

Sumário de Touros ANC/PROMEBO 2019/2020

CHAROLÊS & DEVON



Melhoramento Genético



Carne de Qualidade



Programa de Seleção



Confiança



Resultado



Registro Genealógico



TOUROS **CHAROLÊS** ABS DESTAQUES NO PROMEBO



MAVIA



SOVEREIGN H0216

FINK 8790 OF 2126 GM x RAILE 2250 T082

Facilidade de parto, indicado
para novilhas



VISTA 29CH0218

LT SUNDANCE 2251 PLD x LT LONG DISTANCE 9001 PLD

Charolês moderno, mantém alto
desempenho com precocidade de
acabamento; Mocho homozigoto



@ABSPECPLAN

ABSPECPLAN.COM.BR | (34) 3319-5400

PALAVRA DO PRESIDENTE

Prezado pecuarista,

No Brasil, 2019 começou renovando nossas esperanças em um futuro melhor. Estamos vendo movimentos em busca de mais eficiência por todos os lados. Mudanças maiores e menores, de todos os tipos, muito necessárias para colocar o país de volta nos trilhos do crescimento.

Na ANC não foi diferente: neste ano começou um novo mandato na nossa gestão, com objetivos ousados e o compromisso de consolidarmos os avanços obtidos no período anterior. Entre eles, a finalização do nosso novo software operacional, que irá unificar os bancos de dados de registro e melhoramento, a reformulação dos convênios com as associações promocionais, uma ampla reforma em nossa sede histórica em Pelotas/RS, a formalização de um planejamento estratégico de longo prazo e, se tudo isso der certo, a certificação externa de nossos processos.

No PROMEBO, várias frentes foram trabalhadas. Iniciamos as avaliações de animais ½ sangue Angus x Zebu, com o intuito de disseminar nacionalmente a relevância de nossas informações. Regulamentamos algumas mudanças estruturais importantes, como a redução da lista dos candidatos a dupla marca para os 20% superiores da geração e a opção de emitirmos atestados de performance com DEP's em libras para algumas características. E fizemos outros tantos ajustes menores com o objetivo de tornar nosso processo de geração de dados cada vez mais robusto e confiável.

Esta publicação sumariza todo o nosso esforço dos últimos 12 meses. Esperamos que você desfrute da leitura e utilize os dados para selecionar efetivamente seu rebanho. A pecuária precisa disso, e o Brasil agradece.

Um forte abraço,

Ignacio Tellechea

Presidente

*Associação Nacional de Criadores
Herdbook Collares*



EXPEDIENTE

MINISTÉRIO DA AGRICULTURA, PECUÁRIA E ABASTECIMENTO

Espanada dos Ministérios
Bloco D BRASÍLIA – DF – CEP 70.043-900

ASSOCIAÇÃO NACIONAL DE CRIADORES “HERD-BOOK COLLARES”

Programa de Melhoramento de Bovinos de Carne - PROMEBO®
Rua Anchieta 2043 Pelotas - RS 96015-420
Fon: (53) 3222-4576
Homepage: www.herdbook.org.br
E-mail: herdbook@herdbook.org.br
promebo@herdbook.org.br

PRESIDENTE DA REPÚBLICA FEDERATIVA DO BRASIL JAIR MESSIAS BOLSONARO

MINISTRO DA AGRICULTURA, PECUÁRIA E ABASTECIMENTO

TEREZA CRISTINA CORRÊA DA COSTA DIAS

PRESIDENTE DA ASSOCIAÇÃO NACIONAL DE CRIADORES “HERD-BOOK COLLARES”

IGNÁCIO SILVA TELLECHEA

CONSELHO DELIBERATIVO TÉCNICO

FLÁVIO MONTENEGRO ALVES (*Presidente*)
MARCELO SILVEIRA DA SILVEIRA
MATEUS PIVATO
JAMIL DEUD JÚNIOR
LUCAS TEIXEIRA HAX
ULISSES RODRIGUES AMARAL
LUIZ OTÁVIO AMARO DA SILVEIRA
(*Representante do Ministério da Agricultura, Pecuária e Abastecimento*)
SILVIA FREITAS DE FREITAS (*Superintendente de Registro*)
MÁRCIO SUDATI RODRIGUES (*Superintendente Suplente*)

PROMEBO®

SILVIA FREITAS DE FREITAS (*Coordenadora*)
EDUARDO BARBACHAN DUBREUILH BORBA
LIZANA TERRA

CONSULTORIA TÉCNICA

Laboratório de Bioinformática e Estatística Genômica da Embrapa Pecuária Sul
JAIME TAROUÇO

REVISÃO

SILVIA FREITAS DE FREITAS (*Coordenadora*)
EDUARDO BARBACHAN DUBREUILH BORBA
LIZANA TERRA

REVISÃO TÉCNICA

FERNANDO FLORES CARDOSO
MARCOS IOKOO
LEANDRO LUNARDI CARDOSO

PROJETO GRÁFICO E DIAGRAMAÇÃO CUMULUS AGROCOMUNICAÇÃO

FOTOGRAFIA

GABRIEL OLIVERA (*Agência El Campo*)



(53) 3222.4576

www.herdbook.org.br



(53) 3222.4576

www.promebo.com.br



www.embrapa.br/pecuaria-sul



(51) 3458.3919

www.charoles.org.br



ASSOCIAÇÃO BRASILEIRA
DE CRIADORES DE DEVON

(53) 3227.8556

www.devon.org.br



(51) 99900 4301

www.cumulus.art.br

ÍNDICE

Características avaliadas.....	06
Metodologia de Avaliação Genética	08
Como interpretar o sumário.....	09
Como localizar os touros nas diferentes tabelas	11
Legenda.....	12
Fornecedores de sêmen	13

CHAROLÊS

Relação dos criadores participantes do PROMEBO®	15
Criadores que possuem touros neste sumário	15
Base de dados	16
Diversidade genética	17
Tendências genéticas.....	18
Critérios para apresentação dos touros	18
Lista geral de touros pais da raça Charolês, ordenados pelo nome.....	19
Tabela 1: Touros Charolês ordenados pelo Índice Final	20
Tabela 2: Touros Charolês ordenados somente com Índice Desmama.....	24
Tabelas de Touros Líderes (3 à 20)	26 - 34
Tabela 21: Vacas Charolês ordenadas pelo Índice Final	36
Tabela 22: Touros Jovens Charolês Superiores para acasalamento	38

DEVON

Relação dos criadores participantes do PROMEBO®	41
Criadores que possuem touros neste sumário.....	41
Base de dados	42
Diversidade genética	43
Tendências genéticas.....	44
Critérios para apresentação dos touros	44
Lista geral de touros pais da raça Devon, ordenados pelo nome.....	46
Tabela 1: Touros Devon ordenados pelo Índice Final	48
Tabela 2: Touros Devon ordenados somente com Índice Desmama.....	52
Tabelas de Touros Líderes (3 à 20)	54 - 62
Tabela 21: Vacas Devon ordenadas pelo Índice Final	64
Tabela 22: Touros Jovens Devon Superiores para acasalamento.....	66

CARACTERÍSTICAS AVALIADAS

As estimativas de valor genético das características avaliadas são apresentadas sob a forma de DEPs (**D**iferença **E**sperada na **P**rogênie). Foram geradas DEPs para as seguintes características de interesse econômico:

PESO AO NASCER (PN)

Expressa em kg, a DEP PN é um importante preditor de facilidade de parto. Touros com altas DEPs para PN não são recomendados para novilhas de raças com pequena abertura pélvica. A seleção para PN não deve ser conduzida para os extremos, pois as maiores taxas de sobrevivência perinatal são observadas quando os PN's estão próximos da média.

GANHO DE PESO DO NASCIMENTO A DESMAMA (GND)

As diferenças no desenvolvimento dos terneiros são influenciadas pelas diferenças no potencial de crescimento próprio (direto) e habilidade materna das mães, sendo estas fortemente determinadas pelas variações na produção de leite. Assim, as DEPs para GND são decompostas nos componentes direto e materno.

A DEP **GND direto**, expressa em kg, é um indicativo da capacidade do touro transmitir genes com efeito direto sobre a velocidade de crescimento do nascimento a desmama (205 dias) de sua progênie. DEPs elevadas geralmente são recomendadas para sistemas com boa disponibilidade de alimentos de qualidade.

A DEP **GND materno**, também expressa em kg, é um indicador da capacidade do touro transmitir às suas filhas genes relacionados à habilidade materna, especialmente na produção de leite, resultando em efeito sobre o GND de seus netos.

CONFORMAÇÃO, PRECOCIDADE, MUSCULATURA E TAMANHO (CPMT)

Estas características são importantes para se obterem animais mais equilibrados e produtivos. São avaliadas através de escores visuais com variação de um a cinco, na desmama (205 dias de idade) e no pós-desmama (365 a 550 dias de idade), sempre de forma relativa ao do grupo de contemporâneos do qual o animal pertence. Os

escores mais altos indicam maior expressão da característica.

A **conformação** (C) avalia a quantidade de carne na carcaça. Os escores são atribuídos relacionando-se os atributos de carcaça com o do animal vivo no momento em que é realizada a avaliação. Esta característica é influenciada pelo tamanho (principalmente pelo comprimento) e pelo grau de musculosidade.

A **precocidade** de terminação (P) avalia a capacidade de o animal chegar mais rápido ao grau de acabamento mínimo de carcaça para o abate. Animais com maior profundidade de costelas, maior caixa torácica, de silhueta cheia, com as virilhas preenchidas e em início de deposição de gordura subcutânea, principalmente com evidência de deposição de gordura na base da cauda, indicam maior precocidade de terminação. Animais mais altos, esguios, sem caixa torácica, com silhueta de gazela e extremamente enxutos, são mais tardios. É importante combinar as precocidades de crescimento (ganho de peso) e de terminação para se produzir animais equilibrados e se obter a mesma classe de novilho num menor período de tempo.

A **musculatura** (M) avalia o desenvolvimento da massa muscular como um todo, observada em pontos como antebraço, paleta, lombo, garupa e, principalmente, no traseiro.

O **tamanho** (T) é um indicativo de relação entre altura e comprimento do animal.

DEPs de CPM elevadas e DEPs de T moderadas, são desejáveis para uma maior e mais eficiente produção de carne em sistemas de ciclo curto.

PELAME (Pm)

Avalia-se o comprimento e espessura do pelo. O pelame está relacionado com a capacidade de adaptação do animal ao meio ambiente. Pelo curto e liso caracterizam animais com maior adaptação ao calor. Esta característica é avaliada através de notas de 1 a 3, sendo que a nota 1 é atribuída a animais com pelo curto e liso, a nota 3 é atribuída a animais com pelo longo e lanoso e a nota 2 é atribuída a uma condição intermediária. Portanto DEPs menores e negativas são as desejáveis.

GANHO DE PESO DA DESMAMA AO SOBREANO (GDS)

Expressa em kg, a DEP GDS indica o potencial genético do touro em transmitir genes com efeito direto sobre a velocidade de crescimento de sua progênie, da desmama (205 dias) ao sobreano (550 dias). DEPs elevadas geralmente são desejáveis para sistemas com boa disponibilidade de alimentos de qualidade.

GANHO DE PESO DO NASCIMENTO AO SOBREANO (GNS)

Expressa em kg, a DEP GNS indica o potencial genético do touro em transmitir genes com efeito direto sobre a velocidade de crescimento de sua progênie, do nascimento ao ano ou sobreano (365 ou 550 dias). A DEP GNS é obtida somando-se as DEPs de ganho de peso do nascimento a desmama e ganho de peso da desmama ao sobreano. DEPs elevadas geralmente são desejáveis para sistemas com boa disponibilidade de alimentos de qualidade.

PERÍMETRO ESCROTAL (PE)

Expressa em cm, a DEP para perímetro escrotal (PE) são indicadores de precocidade sexual e também, por ser uma outra medida corporal, da velocidade de crescimento. DEPs elevadas são desejáveis.

RESISTÊNCIA AO CARRAPATO (CARRAPATO)

A DEP para Resistência a Carrapato objetiva identificar animais menos susceptíveis ao carrapato *Rhipicephalus microplus* e, portanto, mais adaptados às condições ambientais em que são criados. A avaliação desta característica é realizada por meio da contagem de fêmeas do carrapato a partir de 4 mm de comprimento em toda a lateral do corpo do animal (dados gerados a partir de 2013) ou na região compreendida entre as faces internas dos membros posteriores, 'entre pernas'. Os dados de contagem nas duas regiões são correlacionados geneticamente e analisados conjuntamente para a geração das DEPs para Resistência ao Carrapato. Com os cuidados na formação de grupos de contemporâneos que permitam uma justa comparação entre os animais e a determinação do momento correto para a avaliação, com uma infestação suficiente que permita se observar variabilidade na contagem de carrapatos, sendo assim possível se discriminar diferenças em resistência genética ao carrapato *R. microplus*. Expressa em número total de carrapatos sobre o animal, a DEP para Resistência a Carrapato indicam o potencial do touro em transmitir genes com efeito direto sobre a resistência ao carrapato. Filhos de um touro com DEP para Resistência ao Carrapato de -5.0 deverão apresentar em média 5 carrapatos a menos que o número médio observado na população. Assim, DEPs menores ou mais negativas são as mais desejáveis.

METODOLOGIA DE AVALIAÇÃO GENÉTICA

A avaliação genética foi realizada pelo Laboratório de Bioinformática e Estatística Genômica da Embrapa Pecuária Sul. O procedimento utilizado inclui os seguintes componentes metodológicos:

(1) ANÁLISE DE CONSISTÊNCIA DOS DADOS

Para a composição do conjunto de dados a ser utilizado na avaliação genética (cálculo das DEPs) foi realizada uma análise crítica completa das informações de pedigree e das medidas de desempenho dos animais, visando a identificação e tratamento de dados fora dos limites aceitos pelo programa, muito discrepantes do grupo de contemporâneos (GC) ou com possíveis erros na coleta dos mesmos. Ainda nesta é verificada a conectabilidade genética de todos GCs com a base principal de dados, para garantir laços genéticos entre todos os animais mantidos na análise consequentemente comparações válidas entre animais criados em ambientes diferentes. Somente os dados aprovados em todos os critérios de consistência foram considerados nas análises subsequentes. Neste passo foi utilizado um conjunto de scripts desenvolvidos no pacote estatístico R.

(2) AVALIAÇÃO GENÉTICA MULTICARACTERÍSTICA

Para a análise genética e cálculo do mérito individual dos animais é utilizada a Metodologia de Modelos Mistos de Henderson, sendo adotado o Modelo Animal, considerando características múltiplas. Este modelo utiliza as informações de parentesco e desempenho dos animais para calcular o seu valor genético, analisando conjuntamente medidas do próprio animal, de seus

pais e de todos os seus parentes conhecidos no pedigree. Além disso, são considerados os efeitos ambientais aos quais estes animais foram submetidos, incluindo o grupo de contemporâneos (fazenda, ano e estação de nascimento, grupo de manejo, sexo e data da avaliação), idade da mãe e do animal, e ainda composição racial e heterose para animais compostos. As características da população também são consideradas através de seus componentes de variância e parâmetros genéticos. Isso permite se comparar diretamente as DEPs de todos animais incluídos na avaliação, mesmo que criados em rebanhos e ambientes diferentes e também de diferentes gerações.

Nas análises, o GND é utilizado como “característica âncora” e todas as demais características de crescimento são avaliadas em conjunto com esse ganho, o que, por meio das associações genéticas, permite aumentar a precisão das avaliações, especialmente nas características limitadas a um determinado sexo (p.ex., perímetro escrotal) e que não são medidas em todos os animais (p. ex., as avaliadas ao sobreano em um grupo que já foi pré-selecionado na fase de desmama). Os respectivos escores de CPMT também foram analisados em conjunto na desmama e no sobreano, assim com se analisam conjuntamente as espessuras de gordura subcutânea na costela (EGS) e na picanha (EP8) e as contagens de carrapato na lateral do corpo e no entrepernas.

As estimativas dos parâmetros genéticos, as avaliações genéticas e a predição das diferenças esperadas nas progênies (DEPs) são obtidas por meio do Software INTERGEN desenvolvido pela Embrapa.

COMO INTERPRETAR O SUMÁRIO

DEP – Diferença Esperada na Progênie

A DEP é uma estimativa da metade do valor genético aditivo de um indivíduo. Para entender conceitualmente a DEP, tomemos como exemplo a característica ganho de peso do nascimento a desmama e consideremos os touros A e B, com DEPs de 10 e 5 kg, respectivamente. A diferença entre as DEPs dos touros A e B é, portanto, de 5 kg. Isto significa que se ambos os touros forem acasalados com grupos semelhantes de vacas e os produtos forem submetidos às mesmas condições ambientais, os produtos do touro A ganharão, em média, 5 kg a mais do nascimento a desmama do que os produtos do touro B. **Para uma correta interpretação deve-se ter sempre em mente que apenas as diferenças entre as DEPs são relevantes, não os valores absolutos.**

BASE GENÉTICA

DEP: as DEPs foram expressas em relação a uma **BASE GENÉTICA MÓVEL**, ou seja, em relação à média da população analisada. **A base é apresentada no rodapé de cada página.**

ÍNDICES

Os índices agregam num único valor o mérito genético total do animal. As ponderações percentuais (ou importância relativa) aplicadas sobre as DEPs padronizadas que compõem os índices foram as seguintes:

ÍNDICE DESMAMA	PONDERAÇÃO (%)
Ganho de peso do nascimento a desmama	50
Conformação na desmama	10
Precocidade na desmama	20
Musculatura na desmama	20

ÍNDICE FINAL	PONDERAÇÃO (%)
Ganho de peso do nascimento a desmama	25
Conformação na desmama	5
Precocidade na desmama	8
Musculatura na desmama	8
Ganho de peso da desmama ao sobreano	25
Conformação no sobreano	5
Precocidade no sobreano	8
Musculatura no sobreano	8
Perímetro escrotal	8

Os fatores de ponderação para as características consideradas no cálculo dos índices desmama e final, foram definidos para uma base igual a 10. Assim, **o índice 10 indica que, em média, o touro foi superior em um desvio-padrão da DEP, em cada uma das características avaliadas.**



PERCENTIL

Indica a posição relativa do animal quanto a sua avaliação genética, DEP, para cada característica avaliada ou índices, considerando o total de touros usados nos rebanho avaliados pelo Promebro nos últimos seis anos (desde 2012) dentro de cada raça. Tem a finalidade de se classificar de forma rápida e objetiva as DEPs e os índices de um determinado touro em relação aos demais touros participantes da análise. O percentil varia de 1 a 100%. Por exemplo: um touro com percentil 5% em uma dada característica indica que ele está entre os 5% melhores desta avaliação. Esses percentis tem interpretação análoga a das DECAS anteriormente usadas, sendo mais discriminativos. Por exemplo, a classe DECA 1 envolve os percentis entre 1 e 10% melhores; a DECA 2, os percentis entre os 11 e os 20% melhores e assim por diante.

ACURÁCIA

As acurácias apresentadas neste sumário foram calculadas conforme recomendado pela BIF (Federação do Melhoramento de Bovinos de Corte dos EUA). Cada DEP tem um valor de acurácia que pode variar de 0 a 1. Esse valor é baseado na quantidade e na qualidade dos dados utilizados para calcular a DEP, indicando a probabilidade de uma possível mudança nessa DEP quando mais informações estiverem disponíveis. Acurácias próximas a 1 indicam que pouca mudança na DEP é esperada, mas acurácias próximas a 0 indicam a possibilidade de mudança significativas. Em relação às acurácias teóricas usadas em sumários anteriores, as acurácias BIF são mais conservadoras e requerem um maior número de filhos para atingir um determinado nível de acurácia (Ver tabela exemplo abaixo), dando mais segurança aos usuários que buscam previsibilidade ao escolher touros de alta acurácia. Como as DEPs já incorporam todas as informações disponíveis, elas podem ser comparadas de forma justa, sem ajustes por acurácia. É fundamental ter sempre em mente que a seleção deve ser realizada com base nas DEPs e nos índices e não nas acurácias. As acurácias apenas devem ser usadas como fator de definição da intensidade de uso de determinado touro.

Tabela. Acurácia teórica e acurácia da BIF de acordo com o número de filhos avaliados

Acurácia teórica	Acurácia BIF	Número de filhos ¹
0,60	0,20	11
0,70	0,29	18
0,80	0,40	34
0,90	0,56	81
0,95	0,69	176
0,99	0,86	936
0,995	0,90	1886
0,999	0,96	9486

¹Para uma característica com herdabilidade de 0,20

COMO LOCALIZAR OS TOUROS NAS DIFERENTES TABELAS

Para encontrar os touros nas Tabelas 1 e 2 do Sumário, localize-o inicialmente pelo Nome na **Lista de Referência**. Esta lista mostra todos os touros e está ordenada pelo Nome. Os touros com Índice Final na Lista de Referência possuem avaliação completa para todas as características consideradas nos Índices Desmama e Final. Os touros com Índice Desmama, por sua vez, são os touros jovens e os de avaliação somente no último ano, que até o momento só possuem

avaliação completa para as características da desmama. O Índice Final ou o Índice Desmama da Lista de Referência pode ser usado para localizar o touro nas Tabelas 1 e 2 conforme a seguinte orientação:

- Touros com Índice Final: Serão encontrados na Tabela 1.
- Touros somente com Índice Desmama: Serão encontrados na Tabela 2.

LEGENDA

Código	Descrição
NOME DO TOURO	Nome do touro
APELIDO DO TOURO	Apelido do touro
REGISTRO DO TOURO	Registro do touro na ANC-HBC
ANO NASC	Ano de nascimento do touro
VAR	M=mocha
PEL	Pelagem: P=preta V=vermelha
CAT	PO=puro de origem, PC=puro controlado, LA=livro aberto
CRIADOR	Código do criador do touro
CIA	Código para identificação do fornecedor de sêmen (*)
CLAS AC	Classe de acurácia
REB DESM	Número de rebanhos na desmama
NF DESM	Número de filhos avaliados na desmama
AC DESM	Acurácia da DEP ganho de peso do nascimento a desmama
DEP	Diferença esperada na progênie
D	DECA (0 indica DECA 10)
PN	Peso ao nascer
GND	Ganho de peso do nascimento à desmama
C DESM	Conformação na desmama
P DESM	Precocidade na desmama
M DESM	Musculatura na desmama
T DESM	Tamanho na desmama
Pm DESM	Pelame na desmama
ÍNDICE DESMAMA	Índice Desmame
REB SOBR	Número de rebanhos no sobreano
NF SOBR	Número de filhos avaliados no sobreano
AC SOBR	Acurácia da DEP ganho de peso da desmama ao sobreano
GDS	Ganho de peso da desmama ao sobreano
GNS	Ganho de peso do nascimento ao sobreano
C SOBR	Conformação no sobreano
P SOBR	Precocidade no sobreano
M SOBR	Musculatura no sobreano
T SOBR	Tamanho no sobreano
Pm SOBR	Pelame no sobreano
PE	Perímetro escrotal
AOL	Área de olho de lombo
EGS	Espessura de gordura subcutânea medida entre a 12ª e 13ª costela
EP8	Espessura de gordura subcutânea medida na picanha
GIM	Gordura Intramuscular
ÍNDICE CARÇAÇA	Índice Bioeconômico de Carçaça
ÍNDICE FINAL	Índice Final

FORNECEDORES DE SÊMEN

Cód.	Empresa	Site	Telefone
A	ABS PECPLAN	www.abspecplan.com.br	(34) 3366.5177
B	CENTRAL BELA VISTA	www.centralbelavista.com.br	(14) 3883.1039
C	ARAUCÁRIA	www.argen.com.br	(43) 3315-3528
D	CIADO	www.ciado.com	(29) 2442.0307
G	GENEX	www.genexbrasil.com.br	(16) 3368.3800
I	LAS LILAS	www.laslilas.com	(54-11) 4315.1010
K	SOLUCAO GENETICA	www.solucaogenetica.com.br	(55) 3352.5051
L	CRV LAGOA	www.crvlagoa.com.br	(16) 2105.2299
M	SELECT SIRES	www.selectsires.com.br	(51) 3222.9688
N	AG BRASIL	www.agbrasil.com.br	(16) 3632.7700
P	PROGEN	www.progen.agr.br	(53) 3243.1199
Q	GERA	www.ciado.com.ar	(53) 3243.1546
R	RENASCER	www.renascerbiotecnologia.com.br	(55) 999.993.141
T	ALTA GENETICS	www.altagenetics.com.br	(34) 3318.7777
X	SEMEX	www.semex.com.br	(11) 4589.6200
Y	CORT GENÉTICA BRASIL	www.cortgeneticabrasil.com	(55) 3414.0198
Z	CB GENETICS	www.casabrancaagropastoril.com.br	(35) 3452-0828



AGÊNCIA
elCAMPO
WWW.AGENCIAELCAMPO.COM.BR
FOTOGRAFIA: GABRIEL OLIVERA



DNM CONSULTORIA E REPRODUÇÃO ANIMAL
M.V. Daniel Narciso Medeiros (CRV - SC 8800) M.V. Luiza Ramos Ribeiro (CRV - SC 8802)
- Consultoria Veterinária em Bovino e Ovinocultura
- Clínica e Cirurgia de Ruminantes
- Diagnósticos de Gestação
- Exames de AIE e Miorrio
- Exames Andrológicos e Ginecológico
- Exames de Brucelose e Tuberculose
- Inseminação Artificial (IA e IATF)
- Transferência de Embriões (TE e TETF)
+55 (49) 99901.829
dnmreproducaoconsultoria@gmail.com

NATHÃ
CARVALHO
Consultoria | Marketing | Eventos
☎ (55) 9 9921 6509
nathascarvalho@hotmail.com

Charolês

**CRIE E CRUZE COM CHAROLÊS!
+ PESO, + LUCRO!**



PRECOCE



PESADO



MODERNO



EFICIENTE



PRODUTIVO



ASSOCIAÇÃO BRASILEIRA DE CRIADORES DE CHAROLÊS

Parque de Exposições Assis Brasil - Pavilhão do Gado de Corte

BR 116 - Km13 - CEP 93270-710 - Esteio (RS)

Fone/Fax: (51) 3458 3919

charoles@charoles.org.br - www.charoles.org.br



RELAÇÃO DOS CRIADORES DE CHAROLÊS PARTICIPANTES DO PROMEBO®

ANDRÉ CORRÊA BERTA

Rua Cel. Aurélio Bitencourt 219 apto 501
Porto Alegre RS - CEP 90430-080
Fone: (51) 3328.3593 / (51) 999.841.111
Email: charolesfigueira@terra.com.br

JOSÉ CARLOS FERREIRA TROIS

BR 285 Km 634 - Fazenda Querência - Cx Postal 85
São Borja RS - CEP 97670-000
Fone: (55) 3431.2327 / (55) 999.620.549
Email: josetrois@hotmail.com

PARC. RURAL VERA GOMES & OUTROS

Gen. Sampaio 930 apto. 22
Alegrete RS - CEP 97541-260
Fone: (55) 3422.1394 / (55) 3422.3837
(55) 3422.3689 / (55) 999.765.992
Email: estanciasabrito@terra.com.br
andregomes1955@gmail.com

SUC. CESAR JACQUES CEZAR

Rua Franciosi, 68
Vacaria RS - CEP: 95200-000
(54) 3232-1868 / (54) 99973-1025
cesarcezar@uol.com.br

CRIADORES QUE POSSUEM TOUROS NESTE SUMÁRIO

CÓDIGO	NOME DO CRIADOR
18756	ANDRÉ CORREA BERTA
770	COND. AGROPECUÁRIO ESTÂNCIA DA FIGUEIRA
790	JAMIL DEUD
560	JOSÉ CARLOS FERREIRA TROIS
1546	PARC. RURAL ADOLPHO GUERRA GOMES E FILHOS
1639	SUC. ERNANI KURTZ DE OLIVEIRA
12652	HIJOS DE RICARDO GRANDIO S.A.
15394	SUC. CESAR JACQUES CEZAR
21140	PARC. RURAL VERA GOMES & OUTROS

BASE DE DADOS

Os números totais de grupos contemporâneos, touros, vacas e produtos, para cada característica avaliada, são apresentados na Tabela que segue abaixo.

Número de rebanhos, grupos contemporâneos (GC's), touros, vacas e produtos, em cada característica avaliada

Característica avaliada	Reb	GC's	Touros	Vacas	Produtos
Peso ao Nascer	43	473	530	5992	11270
Ganho de peso do Nascimento a Desmama	68	1162	1026	12885	22393
Conformação a Desmama	40	685	593	6472	10978
Precocidade a Desmama	26	566	504	4915	8419
Musculatura a Desmama	29	602	524	5409	9247
Tamanho a Desmama	28	594	515	5320	9091
Pelame a Desmama	4	25	28	154	208
Conformação ao Sobreano	27	533	419	4208	7154
Precocidade ao Sobreano	21	437	368	3355	5693
Musculatura ao Sobreano	23	466	382	3645	6219
Tamanho ao Sobreano	23	447	380	3528	6057
Pelame ao Sobreano	4	25	28	154	208
Ganho de Peso da Desmama ao Sobreano	45	962	718	7879	13158
Perímetro Escrotal	14	113	129	1123	1653

DIVERSIDADE GENÉTICA DO CHAROLÊS

A Tabela abaixo apresenta os desvios-padrão (dp) e os valores mínimos e máximos das DEPs dos touros pais, obtidos para as características avaliadas e para os índices.

Identifique as características que devem ser melhoradas em seu rebanho e utilize as informações contidas nesse sumário como ferramenta para atingir de forma mais eficiente seus objetivos.

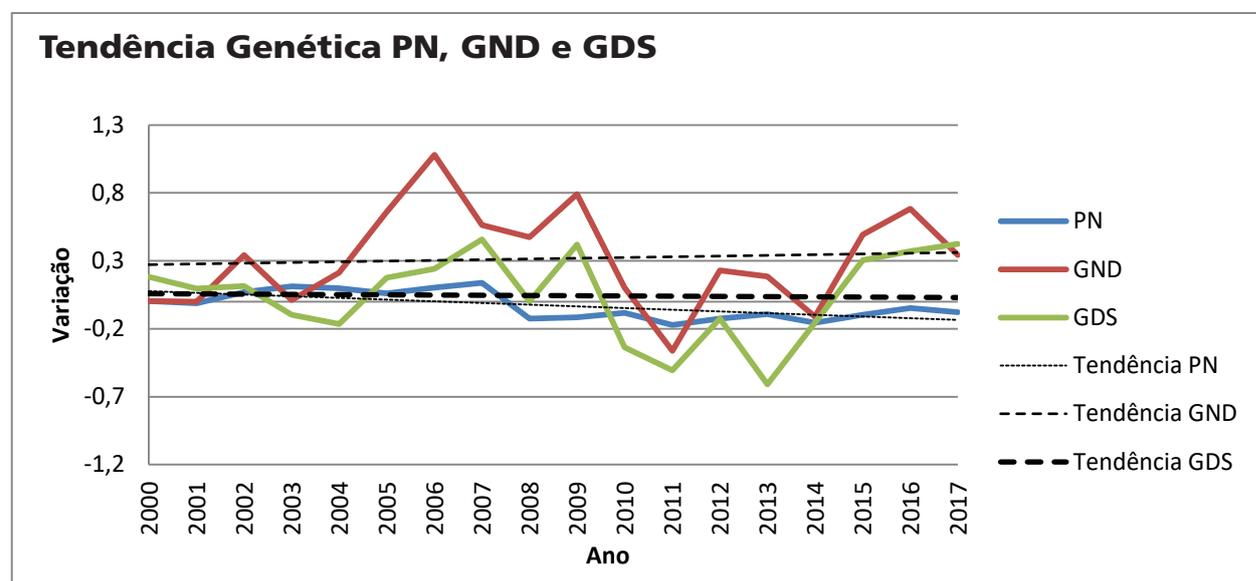
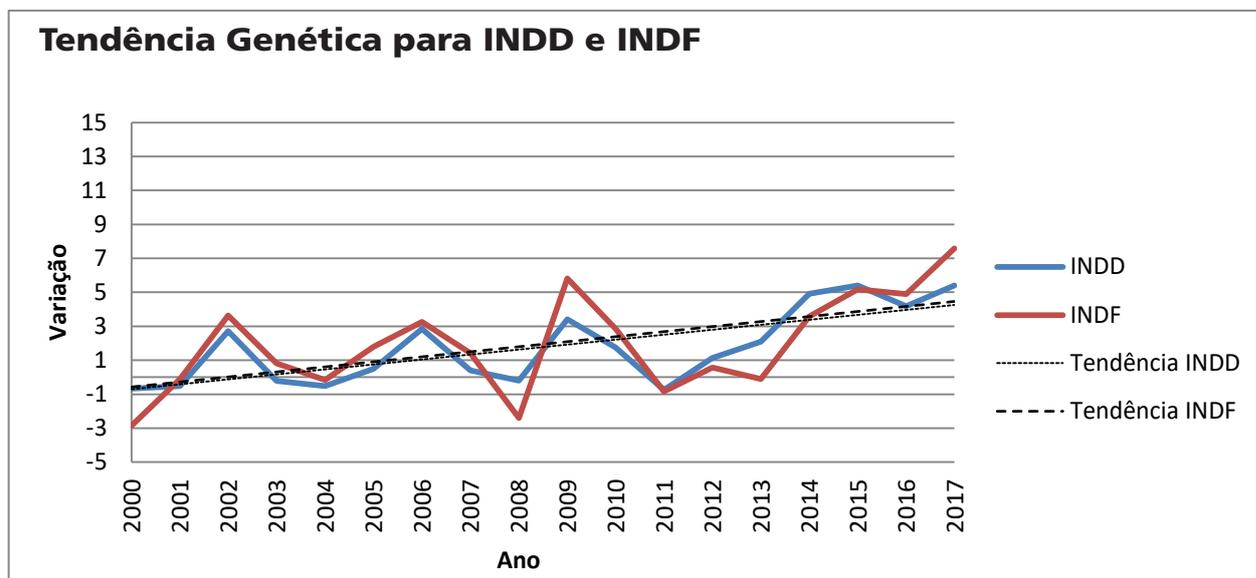
Desvios-padrão e valores mínimos e máximos das DEPs e índices.

Característica avaliada	Méd.	D. Pad.	Mín.	Máx.
DEP Peso ao Nascer	-0,06	0,55	-2,39	2,26
DEP Ganho de peso do Nascimento a Desmama DIRETO	0,22	3,33	-12,61	14,88
DEP Ganho de peso do Nascimento a Desmama MATERNO	0,19	1,12	-7,29	4,49
DEP Ganho de peso da Desmama ao Sobreano	0,06	1,9	-7,71	8,3
DEP Ganho de peso do Nascimento ao Sobreano	0,28	5,08	-17,72	23,18
DEP Conformação a Desmama	0,03	0,09	-0,27	0,35
DEP Conformação ao Sobreano	0,03	0,1	-0,29	0,41
DEP Precocidade a Desmama	0,03	0,11	-0,42	0,49
DEP Precocidade ao Sobreano	0,03	0,11	-0,4	0,43
DEP Musculatura a Desmama	0,03	0,1	-0,34	0,43
DEP Musculatura ao Sobreano	0,04	0,11	-0,37	0,46
DEP Tamanho a Desmama	0,01	0,12	-0,49	0,4
DEP Tamanho ao Sobreano	0,01	0,12	-0,51	0,44
DEP Pelame a Desmama	0	0,02	-0,13	0,1
DEP Pelame ao Sobreano	0	0,02	-0,13	0,11
DEP Perímetro Escrotal	0,02	0,27	-1,36	1,22

TENDÊNCIAS GENÉTICAS DO CHAROLÊS

Nos gráficos abaixo são apresentadas as tendências genéticas para os Índices Desmama e Final, para as DEPs de Peso ao Nascer (PN), Ganho de Peso do Nascimento à Desmama (GND), Ganho de Peso da Desmama ao Sobreano (GDS), Conformação (C), Precocidade (P), Musculatura (M),

tamanho (T). As tendências genéticas são representadas pelas médias dos índices e DEPs de todos os produtos avaliados no programa por ano de nascimento e, portanto, indicam a evolução genética da população por meio das decisões de seleção feitas pelos criadores.



CRITÉRIOS PARA APRESENTAÇÃO

São apresentados nesta edição do sumário, touros com produção a partir de 2013 e no mínimo 20 filhos avaliados na fase de desmama e que tenham ao menos 1 filho avaliado e/ou avaliação própria ao sobreano ou tenham filhos

somente em 2018.

Ao todo são listados 46 touros Charolês, sendo 41 com avaliação completa na desmama e no sobreano, 05 com avaliação somente na desmama, além dos 09 Touros Jovens.

LISTA GERAL DE TOUROS PAIS DA RAÇA CHAROLÊS ORDENADOS PELO NOME

NOME DO TOURO	APELIDO DO TOURO	REGISTRO DO TOURO	ANO NASC	VAR	CAT	CRIADOR	CIA	NOME DO PAI DO TOURO	REGISTRO DO PAI DO TOURO	ÍNDICE	%	D/F
BALDRIDGE KOJACK 29K		IA-334	2000	M	IMP			BALDRIDGE FASTTRACK 82F	AMN.447863	11,37	33	F
BR JOTABE FLAMBEAU	BR JOTABE FLAMBEA	C225289	2010	M	PC	18756		LT BLUEGRASS 4017P	IA-351A	23,92	9	F
 CEZAR BIGBEM 1121 MAGNO		O0126118	2016	M	PO	15394		WC BIG BEN 9036 P	IA-403	-2,47	70	D
 CEZAR VALUE 997 JALISCO #		O0122377	2015	M	PO	15394		LCOC POLLED VALUE P063S	IA-387	-40,08	99	D
 COBRA SC	COBRA SC	IA-389	2007	A	IMP			UT DE REVE	F.7121283916	-3,96	78	F
EC NO DOUBT 2022 P		IA-368A	2004	M	IMP			M6 GRID MAKER 104 PET	AMN.633377	24,77	9	F
EPSOM		IA-210	1989	A	IMP			COLIBRI	F.5887116022	7,01	42	F
EXCLUSIF		IA-212	1989	A	IMP			TILL	F.5882101816	12,74	26	F
 GRANDIO DANTE D1843		O038673	1983	A	PO			GRANDIO OVIDIO O822	A.5213	4,19	52	F
ICARE		IA-220	1993	A	IMP			GRIMALDI	F.8991100066	25,79	6	F
INDIANA		IA-222	1993	A	IMP			TREPIDENT	F.8582101412	28,54	4	F
IOTA		IA-236	1993	A	IMP			BLASON	F.4286100325	12,15	28	F
 JOTABE 5305 BR	JOTABE 5305 BR	O116855	2013	M	PO	18756		OAKDALE DUKE 9003P	IA-366A	-24	98	F
 JOTABE 5314 BR	JOTABE 5314 BR	O116492	2013	M	PO	18756		OAKDALE DUKE 9003P	IA-366A	-4,44	79	F
 JOTABE 5567		O122051	2015	M	PO	18756		WC BIG BEN 9036 P	IA-403	-3,7	75	F
 JOTABÊ COGNAC #		O106396	2007	M	PO	770		BALDRIDGE KOJACK 29K	IA-334	-17,15	95	F
 JOTABÊ FELIX #	BR JOTABE FELIX	C225288	2010	M	PC	18756		LT BLUEGRASS 4017P	IA-351A	-9,01	84	F
 JOTABE INTIMIDATOR 5357 BR	JOTABE INTIMIDATO	O117925	2013	M	PO	18756		LT STAGECOACH 8068 POLLED	IA-384A	-4,49	80	F
LT BLUEGRASS 4017P		IA-351A	2004	M	IMP			LT ASSERTION 1277P	AMN.620193	11,36	29	F
LT BRIDGER 9191 POLLED		IA-412	2009	A	IMP		G	LT EASY BLEND 5125 POLLED	AMN.705113	16,91	18	F
OAKDALE DUKE 9003P		IA-366A	1998	M	IMP			VCR SIR DUKE 135 POLLED	AMN.335048	11,02	32	F
 OBUS 2511 DE SANTO IZIDRO		O104400	2006	M	PO	1639		AZZAM 1689 MINISTRO	O076470	-3,19	75	F
OMEGA		IA-135	1978	A	IMP			JAPON	F.7174133432	20,74	13	F
 ORGANDI 2533 DE SANTO IZIDRO		O104411	2006	M	PO	1639		AZZAM 1689 MINISTRO	O076470	16,76	20	F
 PACHÁ 2555 DE SANTO IZIDRO		O105696	2007	M	PO	1639		AZZAM 1689 MINISTRO	O076470	16,86	19	F
 PANDA 2559 DE SANTO IZIDRO		O105698	2007	M	PO	1639		AZZAM 1689 MINISTRO	O076470	10,87	32	F
 QUERÊNCIA 1323 DE TROIS		O072153	1997	D	PO	560		ROUGHDYKE PREMIUM	IA-109	17,8	17	F
 QUERÊNCIA 1423 DE TROIS		O074939	1998	D	PO	560		GRANDIO DANTE D1843	O038673	-27,97	99	F
 QUERENCIA 2409 DE TROIS	QUERENCIA 2409 DE	O113754	2012	M	PO	560		EC NO DOUBT 2022 P	IA-368A	-1,8	69	F
 SABRITO ALEMÃO MALICIEUX PALADIN	SABRITO ALEMAO MA	O112575	2011	D	PO	1546		MALICIEUX	IA-254	0,97	60	F
 SABRITO AMIGO MALICIEUX PALADIN	SABRITO AMIGO MAL	O112576	2011	D	PO	1546		MALICIEUX	IA-254	3,01	55	F
 SABRITO APOLO SIDNEY DEZOITO	SABRITO APOLO SID	O112572	2011	M	PO	1546		SIDNEY	IA-363	33,56	3	F
 SABRITO BISPO MALICIEUX JACQUARD	SABRITO BISPO MAL	O114363	2012	D	PO	1546		MALICIEUX	IA-254	10,7	34	F
 SABRITO CAPITAL VIRGIL SIDNEY	SABRITO CAPITAL V	O116752	2013	M	PO	1546		VIRGIL SC	IA-376	19,42	14	F
 SABRITO CORONEL VIRGIL EXCLUSIF	SABRITO CORONEL V	O116761	2013	M	PO	1546		VIRGIL SC	IA-376	-11,44	90	F
 SABRITO ENGENHO COBRA EXCLUSIF		O0120986	2015	M	PO	21140		COBRA SC	IA-389	-20,16	96	D
 SABRITO ESLAVO UTOPIQUE MALICIEUX		O0120984	2015	M	PO	21140		UTOPIQUE	IA-397	-1,29	66	D
 SABRITO ESTILO MALICIEUX PINAY		O0120976	2015	M	PO	21140		MALICIEUX	IA-254	-12,36	91	D
 SABRITO HINDÚ PALADIN JACQUARD		O107173	2008	M	PO	1546		PALADIN	IA-260	5,86	45	F
 SABRITO ÍCARO JAGUAR RASCAL		O077817	1999	A	PO	21140		JAGUAR	IA-200	17,2	18	F
 SABRITO ÍMPAR JACQUARD DEZOITO		O108730	2009	M	PO	1546		JACQUARD	IA-240	-34,01	99	F
 SABRITO ÍTALO PALADIN EXCLUSIF		O108735	2009	M	PO	1546		PALADIN	IA-260	-6,49	80	F
 SANTA TECLA 954 INCÓGNITO 04		O098160	2004	M	PO	790		SANTA TECLA 525 FISCAL	O086998	1,84	58	F
SUMO		IA-372	2001	A	IMP		C	LE REBEL	F.3695100770	-11,14	89	F
TATTENHALL GASCON		IA-63	1971	A	IMP			APOLLON	I.36	10,51	35	F
WC BIG BEN 9036 P	WC BIG BEN 9036 P	IA-403	2009	M	IMP			LT BLUEGRASS 4017P	AMN.686569	8,59	36	F

 *Touro Nacional* **DIF = Tipo de índice: D = Índice DESMAMA | F = Índice FINAL**

TABELA 1: TOUROS CHAROLÊS ORDENADOS PELO ÍNDICE FINAL

NOME DO TOURO	APELIDO DO TOURO	REGISTRO DO TOURO	ANO NASC	VAR	CAT	CRIADOR	CIA	REB DESM	NF DESM	PN			GND Direto			GND Materno			NETOS GND
										DEP	AC	%	DEP	AC	%	DEP	AC	%	
SABRITO APOLO SIDNEY DEZOITO		O112572	2011	M	PO	1546		2	231	0,64	0,57	83	1,76	0,55	40	-1,51	0,11	98	24
INDIANA		IA-222	1993	A	IMP			5	131	-0,05	0,57	50	6,55	0,55	9	2,22	0,26	7	116
ICARE		IA-220	1993	A	IMP			3	30	0,53	0,28	80	9,47	0,41	3	0,69	0,08	30	12
EC NO DOUBT 2022 P		IA-368A	2004	M	IMP			7	166	-0,07	0,64	46	6,62	0,63	9	-1,26	0,16	98	40
BR JOTABE FLAMBEAU		C225289	2010	M	PC	18756		2	97	-0,24	0,57	29	3,74	0,57	23	0,8	0,19	27	34
OMEGA		IA-135	1978	A	IMP			4	71	-1,33	0,49	3	5,11	0,51	17	-0,48	0,12	89	31
SABRITO CAPITAL VIRGIL SIDNEY		O116752	2013	M	PO	1546		1	26	0,12	0,36	68	1,71	0,33	41				
QUERÊNCIA 1323 DE TROIS		O072153	1997	D	PO	560		1	38	0,01	0,5	56	5,72	0,48	14	2,53	0,15	4	34
SABRITO ÍCARO JAGUAR RASCAL		O077817	1999	A	PO	21140		1	236	1,17	0,65	98	4,07	0,63	21	-7,29	0,32	99	193
LT BRIDGER 9191 POLLED		IA-412	2009	A	IMP		G	1	27	0,93	0,38	93	2,11	0,36	35				
PACHÁ 2555 DE SANTO IZIDRO		O105696	2007	M	PO	1639		1	28				2,62	0,37	30				
ORGANDI 2533 DE SANTO IZIDRO		O104411	2006	M	PO	1639		1	24				2,23	0,36	33				
BALDRIDGE KOJACK 29K		IA-334	2000	M	IMP			4	41	-1,94	0,42	1	7,1	0,44	8	1,99	0,05	9	10
EXCLUSIF		IA-212	1989	A	IMP			5	60	0,7	0,54	84	5,5	0,53	15	0,09	0,15	52	29
IOTA		IA-236	1993	A	IMP			2	26	1,08	0,41	97	5,74	0,38	13	1,03	0,13	20	37
LT BLUEGRASS 4017P		IA-351A	2004	M	IMP			8	447	-1,29	0,66	3	1,35	0,74	46	3,8	0,42	1	277
OAKDALE DUKE 9003P		IA-366A	1998	M	IMP			2	30	-0,95	0,44	9	0,77	0,42	54	-0,07	0,09	76	22
PANDA 2559 DE SANTO IZIDRO		O105698	2007	M	PO	1639		1	40				0,67	0,42	56				
SABRITO BISPO MALICIEUX JACQUARD		O114363	2012	D	PO	1546		1	34	-1,12	0,38	5	1,25	0,37	49	0,69	0,03	29	1
TATTENHALL GASCON		IA-63	1971	A	IMP			2	31	-0,08	0,4	43	-0,63	0,41	68	0,69	0,03	29	5
WC BIG BEN 9036 P		IA-403	2009	M	IMP			2	64	-0,11	0,5	40	3,25	0,49	26	0,32	0,14	40	17
EPSOM		IA-210	1989	A	IMP			3	25	0,75	0,42	89	-0,04	0,4	62	1,02	0,07	21	12
SABRITO HINDÚ PALADIN JACQUARD		O107173	2008	M	PO	1546		1	73	-0,41	0,52	21	-1,02	0,51	73	0,03	0,13	54	37
GRANDIO DANTE D1843		O038673	1983	A	PO	12652		9	160	0,97	0,53	94	2,44	0,65	32	1,16	0,31	18	115
SABRITO AMIGO MALICIEUX PALADIN		O112576	2011	D	PO	1546		1	52	-0,27	0,48	26	-3,82	0,45	90	2,57	0,1	3	20
SANTA TECLA 954 INCÓGNITO 04		O098160	2004	M	PO	790		2	37				0,55	0,41	57	0,44	0,04	36	6
SABRITO ALEMÃO MALICIEUX PALADIN		O112575	2011	D	PO	1546		2	88	-0,27	0,49	26	0,2	0,48	60	1,14	0,04	18	4
QUERENCIA 2409 DE TROIS		O113754	2012	M	PO	560		2	41	0,44	0,43	79	0,49	0,41	59				
OBUS 2511 DE SANTO IZIDRO		O104400	2006	M	PO	1639		1	26				-0,31	0,39	64	1,09	0,02	20	1
JOTABE 5567		O122051	2015	M	PO	18756		1	31	-0,37	0,44	23	0,8	0,42	53				
COBRA SC		IA-389	2007	A	IMP			2	20	0,16	0,33	69	-1,04	0,3	74				
JOTABE 5314 BR		O116492	2013	M	PO	18756		2	84	-0,75	0,57	13	-6,68	0,56	98	1,02	0,08	22	8
JOTABE INTIMIDATOR 5357 BR		O117925	2013	M	PO	18756		2	22	0,78	0,37	89	-0,27	0,34	63	0,73	0,04	28	1
SABRITO ÍTALO PALADIN EXCLUSIF		O108735	2009	M	PO	1546		3	117	0,48	0,47	80	-1,45	0,46	76	-0,61	0,17	90	51
JOTABÊ FELIX #		C225288	2010	M	PC	18756		2	57	-0,99	0,54	8	-4,51	0,52	93	1,31	0,13	15	12

Para qualificar na listagem, por ordem de Índice Final, os touros devem atender os seguintes requisitos:

- 1) Deve possuir um Índice Final (INDF);
- 2) Deve ter 20 ou mais filhos avaliados à desmama;
- 3) Deve possuir ao menos um filho há 6 (seis) anos no máximo, e este deverá ter informação para GND ou PN ou GDS;
- 4) Deve ter ao menos um filho avaliado ao sobreano ou peso ajustado ao sobreano.

	C DESM		P DESM		M DESM		T DESM		PM DESM		ÍNDICE		REB SOBR	NF SOBR	GDS			GNS			C SOBR		P SOBR		M SOBR		T SOBR		Pm SOBR		PE			ÍNDICE	
	DEP	%	DEP	%	DEP	%	DEP	%	DEP	%	DESM	%			DEP	AC	%	DEP	%	DEP	%	DEP	%	DEP	%	DEP	%	DEP	%	DEP	AC	%	FINAL	%	
0,3	1	0,4	1	0,35	2	0,08	32	0		31,84	3	2	212	2,42	0,31	18	4,18	28	0,38	1	0,36	1	0,37	2	0,1	25			-0,19	0,42	88	33,56	3		
0,06	35	0,18	6	0,2	5	0,01	54	0	88	28,07	4	2	95	5,29	0,24	4	11,84	7	0,05	38	0,16	6	0,2	9	0	57			-0,42	0,42	98	28,54	4		
0,01	57	0,12	15	-0,04	75	0,05	43	0		24,63	7	3	14	4,7	0,12	6	14,17	3	0,02	53	0,12	18	0	60	0,07	34						25,79	6		
0,16	6	0,07	32	-0,02	70	0,24	4	0,08	99	19,58	13	4	107	5,87	0,28	3	12,48	6	0,21	3	0,1	20	-0,08	83	0,24	6	0,08	99	0,38	0,41	12	25,04	7		
0,17	4	0,17	7	0,27	3	-0,02	61	-0,02		25,13	6	2	45	0,32	0,25	57	4,05	30	0,16	7	0,16	5	0,29	3	-0,05	75			0,6	0,41	4	23,92	9		
0,12	12	0,07	35	0,15	14	0,11	26	-0,05	1	20,89	12	4	40	2,66	0,18	15	7,77	15	0,12	17	0,05	37	0,14	18	0,1	26	-0,06	1				20,74	13		
-0,05	80	0,2	3	0,25	3	0	55	0		16,82	18	1	25	2,06	0,12	22	3,77	33	-0,03	73	0,25	2	0,33	3	0,02	49			-0,07	0,25	77	19,42	14		
								-0,02		16,26	20	1	16	4,12	0,16	9	9,84	10															17,8	17	
0,16	6	0,19	4	0,2	6	-0,03	68	0		24,09	9	1	227	-0,88	0,46	78	3,19	37	0,09	25	0,1	20	0,14	19	-0,11	89			0,43	0,62	8	17,2	18		
0,01	59	0,14	12	0,07	34	0,21	9	0		10,69	30	1	19	3,03	0,15	12	5,13	24	0,05	39	0,14	9	0,11	25	0,26	4			0,6	0,22	3	16,91	18		
0,1	22	0,1	19	0,16	10	0,08	33	0		15,88	22	1	11	1,32	0,1	34	3,95	31	0,12	15	0,11	19	0,21	7	0,09	30						16,86	19		
0,12	15	0,07	29	0,19	6	0,13	22	0		15,56	23	1	11	1,45	0,11	32	3,68	34	0,15	10	0,08	24	0,23	6	0,13	23						16,76	20		
-0,06	84	-0,03	76	0,04	42	0,14	21	0		16,11	21	2	11	2,27	0,14	19	9,37	12	-0,04	78	0,01	61	0,07	35	0,18	14			0,14	0,21	31	14,55	23		
0,1	20	0,01	61	0,11	24	0,21	8	0,04	95	18,33	15	3	20	0,85	0,17	45	6,35	20	0,13	13	-0,02	72	0,07	33	0,28	3	0,04	95	-0,33	0,32	95	12,74	26		
-0,07	88	-0,02	73	-0,02	72	-0,12	91	0,04	96	10,79	29	2	11	3,45	0,12	10	9,19	12	-0,1	93	-0,01	70	-0,01	67	-0,12	90	0,05	98	0,3	0,1	16	12,15	28		
0,14	11	0,09	22	0,18	9	0,1	29	-0,03		13,64	25	6	187	-0,76	0,33	76	0,58	58	0,11	20	0,09	23	0,19	11	0	55			0,16	0,37	26	11,36	29		
0,1	18	0,06	39	0,11	23	0,06	40	0		8,48	36	2	19	1,02	0,14	43	1,79	52	0,11	18	0,03	53	0,14	18	0,07	33						11,02	32		
0,08	28	0,08	26	0,18	9	0,13	23	0		10,67	31	1	16	0,28	0,12	59	0,96	55	0,08	27	0,08	26	0,22	6	0,13	23						10,87	32		
0,11	17	0,07	31	0,1	26	-0,1	89	-0,01		9,54	34	1	33	1,15	0,19	38	2,4	47	0,14	11	0,07	28	0,1	28	-0,1	85			-0,02	0,26	65	10,7	34		
-0,02	70	0,07	32	0,12	19	-0,09	85	0		3,5	52	2	29	1,5	0,19	30	0,87	56	0,02	56	0,13	10	0,18	12	0	55			0,6	0,31	3	10,51	35		
0,05	43	-0,04	78	0,09	29	0,1	27	-0,02		9,82	33	2	35	1,15	0,23	39	4,4	27	0,02	55	-0,06	80	0,05	39	0,03	45			0,25	0,37	20	8,59	36		
0,12	14	0,02	52	0,11	22	0,17	18	-0,05	3	5,98	44	2	6	0,11	0,13	60	0,07	60	0,13	12	0,05	44	0,14	20	0,18	13	-0,05	2	0	0,09	59	7,01	42		
0,08	29	0,1	20	0,08	32	-0,18	96	0		3,6	52	1	70	-1,37	0,27	82	-2,39	78	0,11	19	0,1	22	0,06	36	-0,15	93			0,99	0,43	1	5,86	45		
0,1	23	-0,01	67	0	66	0,21	6	-0,02	8	6,63	43	6	108	0,56	0,33	50	3,01	38	0,06	35	-0,05	79	-0,07	81	0,14	21	-0,02	8	0,11	0,19	37	4,19	52		
0,16	7	0,16	8	0,15	15	-0,1	87	-0,01		2,44	57	1	51	-2,53	0,18	92	-6,35	91	0,18	6	0,23	3	0,24	5	-0,08	82			-0,34	0,29	97	3,01	55		
0,04	47	0,03	50	0,03	44	0,07	36	0		3,42	53	2	8	0,36	0,11	55	0,91	55	0,02	52	-0,04	78	-0,01	64	0,05	37						1,84	58		
0,08	30	0,08	29	0,08	30	0,28	3	-0,01		6,15	43	2	87	-1,56	0,28	83	-1,37	75	0,01	63	0,04	45	0,06	35	0,33	2			-0,25	0,39	91	0,97	60		
-0,04	78	-0,11	92	-0,08	87	-0,04	69	0,08	99	-5,75	80	2	11	1,54	0,14	29	2,03	50	0,01	62	-0,06	81	-0,1	90	0,01	53	0,08	99	0,16	0,19	26	-1,8	69		
0,05	40	0	63	-0,15	98	0,26	3	0		-5,33	79	1	8	0,38	0,11	55	0,07	60	0,06	35	0,03	52	-0,14	95	0,23	7						-3,19	75		
-0,04	78	-0,1	91	-0,05	78	-0,03	65	-0,01		-3,7	73	1	13	0,01	0,14	61	0,82	58	-0,06	82	-0,04	78	-0,06	80	-0,07	80			0,03	0,32	52	-3,7	75		
-0,14	98	0,01	60	0,01	58	-0,04	70	0		-4,98	78	1	2	-0,11	0,1	63	-1,15	72	-0,15	97	0,03	49	0,04	43	-0,03	70						-3,96	78		
0,11	16	0,16	9	0,12	21	-0,08	84	0		-6,49	82	2	55	-3,17	0,22	96	-9,86	98	0,15	9	0,15	8	0,2	9	-0,02	66			-0,1	0,4	82	-4,44	79		
-0,03	75	-0,12	94	0	65	0,07	35	-0,01		-5,11	78	1	2	-0,1	0,11	62	-0,37	63	-0,05	80	-0,11	94	0	63	0,08	31			0,14	0,09	30	-4,49	80		
-0,05	81	-0,15	98	-0,06	80	0,06	40	0,01	90	-10,99	89	3	98	0,44	0,27	53	-1,02	68	-0,01	66	-0,1	91	-0,06	79	0,1	26	0,01	89	0,34	0,41	13	-6,49	80		
-0,09	92	0,1	21	0,11	25	-0,06	76	-0,02		-6,72	83	2	46	-5,11	0,26	99	-9,62	97	-0,08	89	0,12	14	0,11	23	-0,07	81			0,57	0,42	5	-9,01	84		

TABELA 1: TOUROS CHAROLÊS ORDENADOS PELO ÍNDICE FINAL

NOME DO TOURO	APELIDO DO TOURO	REGISTRO DO TOURO	ANO NASC	VAR	CAT	CRIADOR	CIA	REB DESM	NF DESM	PN			GND Direto			GND Materno			NETOS GND
										DEP	AC	%	DEP	AC	%	DEP	AC	%	
SUMO		IA-372	2001	A	IMP		C	2	104	1,05	0,53	95	-1,09	0,52	75	-1,61	0,12	99	33
 SABRITO CORONEL VIRGIL EXCLUSIF		O116761	2013	M	PO	1546		1	28	-1	0,37	7	-3,23	0,35	86				
 JOTABÊ COGNAC #		O106396	2007	M	PO	770		1	146	-0,85	0,61	11	-7,69	0,6	99	0,38	0,24	39	95
 JOTABE 5305 BR		O116855	2013	M	PO	18756		1	26	-1,26	0,45	4	-7,78	0,42	99				
 QUERÊNCIA 1423 DE TROIS		O074939	1998	D	PO	560		2	52	0,58	0,51	81	-4,39	0,5	92	0,66	0,19	32	35
 SABRITO ÍMPAR JACQUARD DEZOITO		O108730	2009	M	PO	1546		1	73	-0,34	0,54	24	-4,42	0,53	92	-0,71	0,14	95	38



C DESM		P DESM		M DESM		T DESM		PM DESM		ÍNDICE		REB	NF	GDS			GNS			C SOBR		P SOBR		M SOBR		T SOBR		Pm SOBR		PE			ÍNDICE	
DEP	%	DEP	%	DEP	%	DEP	%	DEP	%	DESM	%	SOBR	SOBR	DEP	AC	%	DEP	%	DEP	%	DEP	%	DEP	%	DEP	%	DEP	%	DEP	AC	%	FINAL	%	
-0,1	95	-0,17	99	-0,08	88	-0,19	97	0	87	-12,12	90	2	47	-0,2	0,14	66	-1,29	73	-0,08	89	-0,16	99	-0,08	84	-0,19	96	0,02	91	-0,02	0,19	61	-11,14	89	
-0,23	99	-0,07	83	-0,02	72	-0,17	95	0		-14,89	93	1	29	-0,7	0,19	75	-3,93	82	-0,23	99	-0,04	75	0,01	58	-0,2	97			0,31	0,3	15	-11,44	90	
-0,1	93	-0,01	69	-0,13	96	-0,15	92	0		-25,52	99	1	74	-0,83	0,22	77	-8,53	94	-0,04	76	0,05	36	-0,08	85	-0,14	92			0,01	0,35	56	-17,15	95	
-0,03	74	-0,06	81	-0,08	89	-0,2	98	0		-24,1	98	1	10	-3,51	0,14	98	-11,29	99	-0,03	75	-0,11	92	-0,07	82	-0,22	98			-0,28	0,21	93	-24	98	
-0,02	68	-0,18	99	-0,2	99	-0,06	78	-0,03	6	-23,3	98	2	18	-2,52	0,2	91	-6,91	92	-0,08	87	-0,23	99	-0,28	99	-0,14	91	-0,03	5	-0,89	0,2	99	-27,97	99	
-0,13	97	-0,13	95	-0,11	94	-0,27	99	0		-20,8	97	1	68	-7,18	0,32	99	-11,59	99	-0,18	99	-0,23	99	-0,18	99	-0,31	99			-0,73	0,48	99	-34,01	99	



Foto: Nathã Carvalho

TABELA 2: TOUROS CHAROLÊS ORDENADOS PELO ÍNDICE DESMAMA

NOME DO TOURO	APELIDO DO TOURO	REGISTRO DO TOURO	ANO NASC	VAR	CAT	CRIADOR	CIA	REB DESM	NF DESM	PN			GND Direto		
										DEP	AC	%	DEP	AC	%
 SABRITO ESLAVO UTOPIQUE MALICIEUX		O0120984	2015	M	PO	21140		1	10	0,82	0,21	90	-0,79	0,2	72
 CEZAR BIGBEM 1121 MAGNO		O0126118	2016	M	PO	15394		1	18	-0,17	0,27	33	-0,02	0,25	61
 SABRITO ESTILO MALICIEUX PINAY		O0120976	2015	M	PO	21140		1	12	-0,04	0,25	52	-5,48	0,22	95
 SABRITO ENGENHO COBRA EXCLUSIF		O0120986	2015	M	PO	21140		1	22	0,07	0,32	62	-5,94	0,29	96
 CEZAR VALUE 997 JALISCO #		O0122377	2015	M	PO	15394		1	20	0,03	0,22	58	-11,96	0,2	99

Para qualificar na listagem, por ordem de Índice Desmama, os touros devem atender os seguintes requisitos:

- 1) Deve possuir um Índice de Desmama (INDD);
- 2) Deve ter 10 ou mais filhos avaliados à desmama;
- 3) Deve possuir ao menos um filho nascido no ano anterior;
- 4) Não deve possuir filhos nascidos em anos diferentes do ano anterior;
- 5) Não deve existir no sumário de touros pais por INDF.



	GND Materno			NETOS GND	C DESM		P DESM		M DESM		T DESM		PM DESM		ÍNDICE	
	DEP	AC	%		DEP	%	DEP	%	DEP	%	DEP	%	DEP	%	DESM	%
					-0,09	89	0,08	28	0,02	52	-0,11	89			-1,29	66
					0	66	-0,07	85	0	63	0,07	35			-2,47	70
					0	64	0,02	55	0,03	47	-0,23	98			-12,36	91
					-0,07	87	-0,08	86	-0,06	80	-0,24	99			-20,16	96
					-0,16	99	-0,15	99	-0,11	93	-0,23	99			-40,08	99



TABELA 3: TOUROS LÍDERES CHAROLÊS ORDENADOS POR ÍNDICE FINAL

NOME DO TOURO	APELIDO DO TOURO	REGISTRO DO TOURO	ANO NASC	VAR	CAT	CRIADOR	CIA	ÍNDICE		ÍNDICE	
								DESMAMA	%	FINAL	%
SABRITO APOLO SIDNEY DEZOITO		O112572	2011	M	PO	1546		31,84	3	33,56	3
INDIANA		IA-222	1993	A	IMP			28,07	4	28,54	4
ICARE		IA-220	1993	A	IMP			24,63	7	25,79	6
EC NO DOUBT 2022 P		IA-368A	2004	M	IMP			19,58	13	25,04	7
BR JOTABE FLAMBEAU		C225289	2010	M	PC	18756		25,13	6	23,92	9
OMEGA		IA-135	1968	A	IMP			20,89	12	20,74	13
SABRITO CAPITAL VIRGIL SIDNEY		O116752	2013	M	PO	1546		16,82	18	19,42	14
QUERÊNCIA 1323 DE TROIS		O072153	1997	D	PO	560		16,26	20	17,8	17
SABRITO ÍCARO JAGUAR RASCAL		O077817	1999	A	PO	21140		24,09	9	17,2	18
LT BRIDGER 9191 POLLED		IA-412	2009	A	IMP		G	10,69	30	16,91	18
PACHÁ 2555 DE SANTO IZIDRO		O105696	2007	M	PO	1639		15,88	22	16,86	19
ORGANDI 2533 DE SANTO IZIDRO		O104411	2006	M	PO	1639		15,56	23	16,76	20
BALDRIDGE KOJACK 29K		IA-334	2000	M	IMP			16,11	21	14,55	23
EXCLUSIF		IA-212	1989	A	IMP			18,33	15	12,74	26
IOTA		IA-236	1993	A	IMP			10,79	29	12,15	28
LT BLUEGRASS 4017P		IA-351A	2004	M	IMP			13,64	25	11,36	29
OAKDALE DUKE 9003P		IA-366A	1998	M	IMP			8,48	36	11,02	32
PANDA 2559 DE SANTO IZIDRO		O105698	2007	M	PO	1639		10,67	31	10,87	32
SABRITO BISPO MALICIEUX JACQUARD		O114363	2012	D	PO	1546		9,54	34	10,7	34
TATTENHALL GASCON		IA-63	1971	A	IMP			3,5	52	10,51	35

TABELA 4: TOUROS LÍDERES CHAROLÊS ORDENADOS POR ÍNDICE DESMAMA

NOME DO TOURO	APELIDO DO TOURO	REGISTRO DO TOURO	ANO NASC	VAR	CAT	CRIADOR	CIA	ÍNDICE		ÍNDICE	
								DESMAMA	%	FINAL	%
SABRITO APOLO SIDNEY DEZOITO		O112572	2011	M	PO	1546		31,84	3	33,56	3
BR JOTABE FLAMBEAU		C225289	2010	M	PC	18756		25,13	6	23,92	9
SABRITO ÍCARO JAGUAR RASCAL		O077817	1999	A	PO	21140		24,09	9	17,2	18
SABRITO CAPITAL VIRGIL SIDNEY		O116752	2013	M	PO	1546		16,82	18	19,42	14
QUERÊNCIA 1323 DE TROIS		O072153	1997	D	PO	560		16,26	20	17,8	17
PACHÁ 2555 DE SANTO IZIDRO		O105696	2007	M	PO	1639		15,88	22	16,86	19
ORGANDI 2533 DE SANTO IZIDRO		O104411	2006	M	PO	1639		15,56	23	16,76	20
PANDA 2559 DE SANTO IZIDRO		O105698	2007	M	PO	1639		10,67	31	10,87	32
SABRITO BISPO MALICIEUX JACQUARD		O114363	2012	D	PO	1546		9,54	34	10,7	34
GRANDIO DANTE D1843		O038673	1983	A	PO	12652		6,63	43	4,19	52
SABRITO ALEMÃO MALICIEUX PALADIN		O112575	2011	D	PO	1546		6,15	43	0,97	60
SABRITO HINDÚ PALADIN JACQUARD		O107173	2008	M	PO	1546		3,6	52	5,86	45
SANTA TECLA 954 INCÓGNITO 04		O098160	2004	M	PO	790		3,42	53	1,84	58
SABRITO AMIGO MALICIEUX PALADIN		O112576	2011	D	PO	1546		2,44	57	3,01	55
SABRITO ESLAVO UTOPIQUE MALICIEUX		O0120984	2015	M	PO	21140		-1,29	66	-1,57	67
CEZAR BIGBEM 1121 MAGNO		O0126118	2016	M	PO	15394		-2,47	70	-2,7	72
JOTABE 5567		O122051	2015	M	PO	18756		-3,7	73	-3,7	75
JOTABE INTIMIDATOR 5357 BR		O117925	2013	M	PO	18756		-5,11	78	-4,49	80
OBUS 2511 DE SANTO IZIDRO		O104400	2006	M	PO	1639		-5,33	79	-3,19	75
QUERENCIA 2409 DE TROIS		O113754	2012	M	PO	560		-5,75	80	-1,8	69

TABELA 5: TOUROS LÍDERES CHAROLÊS ORDENADOS POR PESO AO NASCER

NOME DO TOURO	APELIDO DO TOURO	REGISTRO DO TOURO	ANO NASC	VAR	CAT	CRIADOR	CIA	PNd			ÍNDICE		ÍNDICE	
								DEP	AC	%	DESMAMA	%	FINAL	%
JOTABE 5305 BR		O116855	2013	M	PO	18756		-1,26	0,45	4	-24,1	98	-24	98
SABRITO BISPO MALICIEUX JACQUARD		O114363	2012	D	PO	1546		-1,12	0,38	5	9,54	34	10,7	34
SABRITO CORONEL VIRGIL EXCLUSIF		O116761	2013	M	PO	1546		-1	0,37	7	-14,89	93	-11,44	90
JOTABÊ FELIX #		C225288	2010	M	PC	18756		-0,99	0,54	8	-6,72	83	-9,01	84
JOTABÊ COGNAC #		O106396	2007	M	PO	770		-0,85	0,61	11	-25,52	99	-17,15	95
JOTABE 5314 BR		O116492	2013	M	PO	18756		-0,75	0,57	13	-6,49	82	-4,44	79
SABRITO HINDÚ PALADIN JACQUARD		O107173	2008	M	PO	1546		-0,41	0,52	21	3,6	52	5,86	45
JOTABE 5567		O122051	2015	M	PO	18756		-0,37	0,44	23	-3,7	73	-3,7	75
SABRITO ÍMPAR JACQUARD DEZOITO		O108730	2009	M	PO	1546		-0,34	0,54	24	-20,8	97	-34,01	99
SABRITO ALEMÃO MALICIEUX PALADIN		O112575	2011	D	PO	1546		-0,27	0,49	26	6,15	43	0,97	60
SABRITO AMIGO MALICIEUX PALADIN		O112576	2011	D	PO	1546		-0,27	0,48	26	2,44	57	3,01	55
BR JOTABE FLAMBEAU		C225289	2010	M	PC	18756		-0,24	0,57	29	25,13	6	23,92	9
CEZAR BIGBEM 1121 MAGNO		O0126118	2016	M	PO	15394		-0,17	0,27	33	-2,47	70	-2,7	72
SABRITO ESTILO MALICIEUX PINAY		O0120976	2015	M	PO	21140		-0,04	0,25	52	-12,36	91	-12,41	92
QUERÊNCIA 1323 DE TROIS		O072153	1997	D	PO	560		0,01	0,50	56	16,26	20	17,8	17
CEZAR VALUE 997 JALISCO #		O0122377	2015	M	PO	15394		0,03	0,22	58	-40,08	99	-39,86	99
SABRITO ENGENHO COBRA EXCLUSIF		O0120986	2015	M	PO	21140		0,07	0,32	62	-20,16	96	-19,92	97
SABRITO CAPITAL VIRGIL SIDNEY		O116752	2013	M	PO	1546		0,12	0,36	68	16,82	18	19,42	14
QUERENCIA 2409 DE TROIS		O113754	2012	M	PO	560		0,44	0,43	79	-5,75	80	-1,8	69
SABRITO ÍTALO PALADIN EXCLUSIF		O108735	2009	M	PO	1546		0,48	0,47	80	-10,99	89	-6,49	80

TABELA 6: TOUROS LÍDERES CHAROLÊS ORDENADOS POR GANHO DE PESO DO NASCIMENTO À DESMAMA

NOME DO TOURO	APELIDO DO TOURO	REGISTRO DO TOURO	ANO NASC	VAR	CAT	CRIADOR	CIA	GNDd			ÍNDICE		ÍNDICE	
								DEP	AC	%	DESMAMA	%	FINAL	%
QUERÊNCIA 1323 DE TROIS		O072153	1997	D	PO	560		5,72	0,48	14	16,26	20	17,8	17
SABRITO ÍCARO JAGUAR RASCAL		O077817	1999	A	PO	21140		4,07	0,63	21	24,09	9	17,2	18
BR JOTABE FLAMBEAU		C225289	2010	M	PC	18756		3,74	0,57	23	25,13	6	23,92	9
PACHÁ 2555 DE SANTO IZIDRO		O105696	2007	M	PO	1639		2,62	0,37	30	15,88	22	16,86	19
GRANDIO DANTE D1843		O038673	1983	A	PO	12652		2,44	0,65	32	6,63	43	4,19	52
ORGANDI 2533 DE SANTO IZIDRO		O104411	2006	M	PO	1639		2,23	0,36	33	15,56	23	16,76	20
SABRITO APOLO SIDNEY DEZOITO		O112572	2011	M	PO	1546		1,76	0,55	40	31,84	3	33,56	3
SABRITO CAPITAL VIRGIL SIDNEY		O116752	2013	M	PO	1546		1,71	0,33	41	16,82	18	19,42	14
SABRITO BISPO MALICIEUX JACQUARD		O114363	2012	D	PO	1546		1,25	0,37	49	9,54	34	10,7	34
JOTABE 5567		O122051	2015	M	PO	18756		0,8	0,42	53	-3,7	73	-3,7	75
PANDA 2559 DE SANTO IZIDRO		O105698	2007	M	PO	1639		0,67	0,42	56	10,67	31	10,87	32
SANTA TECLA 954 INCÓGNITO 04		O098160	2004	M	PO	790		0,55	0,41	57	3,42	53	1,84	58
QUERENCIA 2409 DE TROIS		O113754	2012	M	PO	560		0,49	0,41	59	-5,75	80	-1,8	69
SABRITO ALEMÃO MALICIEUX PALADIN		O112575	2011	D	PO	1546		0,2	0,48	60	6,15	43	0,97	60
CEZAR BIGBEM 1121 MAGNO		O0126118	2016	M	PO	15394		-0,02	0,25	61	-2,47	70	-2,7	72
JOTABE INTIMIDATOR 5357 BR		O117925	2013	M	PO	18756		-0,27	0,34	63	-5,11	78	-4,49	80
OBUS 2511 DE SANTO IZIDRO		O104400	2006	M	PO	1639		-0,31	0,39	64	-5,33	79	-3,19	75
SABRITO ESLAVO UTOPIQUE MALICIEUX		O0120984	2015	M	PO	21140		-0,79	0,20	72	-1,29	66	-1,57	67
SABRITO HINDÚ PALADIN JACQUARD		O107173	2008	M	PO	1546		-1,02	0,51	73	3,6	52	5,86	45
SUMO		IA-372	2001	A	IMP			-1,09	0,52	75	-12,12	90	-11,14	89

TABELA 7: TOUROS LÍDERES CHAROLÉS ORDENADOS POR CONFORMAÇÃO À DESMAMA

NOME DO TOURO	APELIDO DO TOURO	REGISTRO DO TOURO	ANO NASC	VAR	CAT	CRIADOR	CIA	CDd			ÍNDICE		ÍNDICE	
								DEP	AC	%	DESMAMA	%	FINAL	%
SABRITO APOLO SIDNEY DEZOITO		O112572	2011	M	PO	1546		0,3	0,50	1	31,84	3	33,56	3
BR JOTABE FLAMBEAU		C225289	2010	M	PC	18756		0,17	0,49	4	25,13	6	23,92	9
SABRITO ÍCARO JAGUAR RASCAL		O077817	1999	A	PO	21140		0,16	0,59	6	24,09	9	17,2	18
SABRITO AMIGO MALICIEUX PALADIN		O112576	2011	D	PO	1546		0,16	0,40	7	2,44	57	3,01	55
ORGANDI 2533 DE SANTO IZIDRO		O104411	2006	M	PO	1639		0,12	0,28	15	15,56	23	16,76	20
JOTABE 5314 BR		O116492	2013	M	PO	18756		0,11	0,49	16	-6,49	82	-4,44	79
SABRITO BISPO MALICIEUX JACQUARD		O114363	2012	D	PO	1546		0,11	0,30	17	9,54	34	10,7	34
PACHÁ 2555 DE SANTO IZIDRO		O105696	2007	M	PO	1639		0,1	0,30	22	15,88	22	16,86	19
GRANDIO DANTE D1843		O038673	1983	A	PO	12652		0,1	0,42	23	6,63	43	4,19	52
PANDA 2559 DE SANTO IZIDRO		O105698	2007	M	PO	1639		0,08	0,34	28	10,67	31	10,87	32
SABRITO HINDÚ PALADIN JACQUARD		O107173	2008	M	PO	1546		0,08	0,45	29	3,6	52	5,86	45
SABRITO ALEMÃO MALICIEUX PALADIN		O112575	2011	D	PO	1546		0,08	0,42	30	6,15	43	0,97	60
OBUS 2511 DE SANTO IZIDRO		O104400	2006	M	PO	1639		0,05	0,30	40	-5,33	79	-3,19	75
SANTA TECLA 954 INCÓGNITO 04		O098160	2004	M	PO	790		0,04	0,33	47	3,42	53	1,84	58
SABRITO ESTILO MALICIEUX PINAY		O0120976	2015	M	PO	21140		0	0,15	64	-12,36	91	-12,41	92
CEZAR BIGBEM 1121 MAGNO		O0126118	2016	M	PO	15394		0	0,20	66	-2,47	70	-2,7	72
QUERÊNCIA 1423 DE TROIS		O074939	1998	D	PO	560		-0,02	0,22	68	-23,3	98	-27,97	99
JOTABE 5305 BR		O116855	2013	M		18756		-0,03	0,35	74	-24,1	98	-24	98
JOTABE INTIMIDATOR 5357 BR		O117925	2013	M		18756		-0,03	0,26	75	-5,11	78	-4,49	80
QUERENCIA 2409 DE TROIS		O113754	2012	M	PO	560		-0,04	0,32	78	-5,75	80	-1,8	69

TABELA 8: TOUROS LÍDERES CHAROLÉS ORDENADOS POR PRECOCIDADE À DESMAMA

NOME DO TOURO	APELIDO DO TOURO	REGISTRO DO TOURO	ANO NASC	VAR	CAT	CRIADOR	CIA	PDd			ÍNDICE		ÍNDICE	
								DEP	AC	%	DESMAMA	%	FINAL	%
SABRITO APOLO SIDNEY DEZOITO		O112572	2011	M	PO	1546		0,4	0,52	1	31,84	3	33,56	3
SABRITO CAPITAL VIRGIL SIDNEY		O116752	2013	M	PO	1546		0,2	0,31	3	16,82	18	19,42	14
SABRITO ÍCARO JAGUAR RASCAL		O077817	1999	A	PO	21140		0,19	0,61	4	24,09	9	17,2	18
BR JOTABE FLAMBEAU		C225289	2010	M	PC	18756		0,17	0,53	7	25,13	6	23,92	9
SABRITO AMIGO MALICIEUX PALADIN		O112576	2011	D	PO	1546		0,16	0,43	8	2,44	57	3,01	55
JOTABE 5314 BR		O116492	2013	M	PO	18756		0,16	0,52	9	-6,49	82	-4,44	79
PACHÁ 2555 DE SANTO IZIDRO		O105696	2007	M	PO	1639		0,1	0,33	19	15,88	22	16,86	19
SABRITO HINDÚ PALADIN JACQUARD		O107173	2008	M	PO	1546		0,1	0,48	20	3,6	52	5,86	45
JOTABÊ FELIX #		C225288	2010	M	PC	18756		0,1	0,48	21	-6,72	83	-9,01	84
PANDA 2559 DE SANTO IZIDRO		O105698	2007	M	PO	1639		0,08	0,38	26	10,67	31	10,87	32
SABRITO ESLAVO UTOPIQUE MALICIEUX		O0120984	2015	M	PO	21140		0,08	0,16	28	-1,29	66	-1,57	67
SABRITO ALEMÃO MALICIEUX PALADIN		O112575	2011	D	PO	1546		0,08	0,44	29	6,15	43	0,97	60
ORGANDI 2533 DE SANTO IZIDRO		O104411	2006	M	PO	1639		0,07	0,32	29	15,56	23	16,76	20
SABRITO BISPO MALICIEUX JACQUARD		O114363	2012	D	PO	1546		0,07	0,33	31	9,54	34	10,7	34
SANTA TECLA 954 INCÓGNITO 04		O098160	2004	M	PO	790		0,03	0,37	50	3,42	53	1,84	58
SABRITO ESTILO MALICIEUX PINAY		O0120976	2015	M	PO	21140		0,02	0,18	55	-12,36	91	-12,41	92
OBUS 2511 DE SANTO IZIDRO		O104400	2006	M	PO	1639		0	0,33	63	-5,33	79	-3,19	75
GRANDIO DANTE D1843		O038673	1983	A	PO	12652		-0,01	0,39	67	6,63	43	4,19	52
JOTABÊ COGNAC #		O106396	2007	M	PO	770		-0,01	0,57	69	-25,52	99	-17,15	95
JOTABE 5305 BR		O116855	2013	M	PO	18756		-0,06	0,39	81	-24,1	98	-24	98

TABELA 9: TOUROS LÍDERES CHAROLÊS ORDENADOS POR MUSCULATURA À DESMAMA

NOME DO TOURO	APELIDO DO TOURO	REGISTRO DO TOURO	ANO NASC	VAR	CAT	CRIADOR	CIA	MDd			ÍNDICE		ÍNDICE	
								DEP	AC	%	DESMAMA	%	FINAL	%
SABRITO APOLO SIDNEY DEZOITO		O112572	2011	M	PO	1546		0,35	0,49	2	31,84	3	33,56	3
BR JOTABE FLAMBEAU		C225289	2010	M	PC	18756		0,27	0,48	3	25,13	6	23,92	9
SABRITO CAPITAL VIRGIL SIDNEY		O116752	2013	M	PO	1546		0,25	0,28	3	16,82	18	19,42	14
SABRITO ÍCARO JAGUAR RASCAL		O077817	1999	A	PO	21140		0,2	0,58	6	24,09	9	17,2	18
ORGANDI 2533 DE SANTO IZIDRO		O104411	2006	M	PO	1639		0,19	0,27	6	15,56	23	16,76	20
PANDA 2559 DE SANTO IZIDRO		O105698	2007	M	PO	1639		0,18	0,33	9	10,67	31	10,87	32
PACHÁ 2555 DE SANTO IZIDRO		O105696	2007	M	PO	1639		0,16	0,29	10	15,88	22	16,86	19
SABRITO AMIGO MALICIEUX PALADIN		O112576	2011	D	PO	1546		0,15	0,39	15	2,44	57	3,01	55
JOTABE 5314 BR		O116492	2013	M	PO	18756		0,12	0,47	21	-6,49	82	-4,44	79
JOTABÊ FELIX #		C225288	2010	M	PC	18756		0,11	0,44	25	-6,72	83	-9,01	84
SABRITO BISPO MALICIEUX JACQUARD		O114363	2012	D	PO	1546		0,1	0,30	26	9,54	34	10,7	34
SABRITO ALEMÃO MALICIEUX PALADIN		O112575	2011	D	PO	1546		0,08	0,41	30	6,15	43	0,97	60
SABRITO HINDÚ PALADIN JACQUARD		O107173	2008	M	PO	1546		0,08	0,44	32	3,6	52	5,86	45
SANTA TECLA 954 INCÓGNITO 04		O098160	2004	M	PO	790		0,03	0,32	44	3,42	53	1,84	58
SABRITO ESTILO MALICIEUX PINAY		O0120976	2015	M	PO	21140		0,03	0,14	47	-12,36	91	-12,41	92
SABRITO ESLAVO UTOPIQUE MALICIEUX		O0120984	2015	M	PO	21140		0,02	0,12	52	-1,29	66	-1,57	67
CEZAR BIGBEM 1121 MAGNO		O0126118	2016	M	PO	15394		0	0,19	63	-2,47	70	-2,7	72
JOTABE INTIMIDATOR 5357 BR		O117925	2013	M	PO	18756		0	0,25	65	-5,11	78	-4,49	80
GRANDIO DANTE D1843		O038673	1983	A	PO	12652		0	0,37	66	6,63	43	4,19	52
SABRITO CORONEL VIRGIL EXCLUSIF		O116761	2013	M	PO	1546		-0,02	0,29	72	-14,89	93	-11,44	90

TABELA 10: TOUROS LÍDERES CHAROLÊS ORDENADOS POR TAMANHO À DESMAMA

NOME DO TOURO	APELIDO DO TOURO	REGISTRO DO TOURO	ANO NASC	VAR	CAT	CRIADOR	CIA	TDd			ÍNDICE		ÍNDICE	
								DEP	AC	%	DESMAMA	%	FINAL	%
SABRITO ALEMÃO MALICIEUX PALADIN		O112575	2011	D	PO	1546		0,28	0,47	3	6,15	43	0,97	60
OBUS 2511 DE SANTO IZIDRO		O104400	2006	M	PO	1639		0,26	0,37	3	-5,33	79	-3,19	75
GRANDIO DANTE D1843		O038673	1983	A	PO	12652		0,21	0,44	6	6,63	43	4,19	52
ORGANDI 2533 DE SANTO IZIDRO		O104411	2006	M	PO	1639		0,13	0,35	22	15,56	23	16,76	20
PANDA 2559 DE SANTO IZIDRO		O105698	2007	M	PO	1639		0,13	0,41	23	10,67	31	10,87	32
SABRITO APOLO SIDNEY DEZOITO		O112572	2011	M	PO	1546		0,08	0,55	32	31,84	3	33,56	3
PACHÁ 2555 DE SANTO IZIDRO		O105696	2007	M	PO	1639		0,08	0,37	33	15,88	22	16,86	19
JOTABE INTIMIDATOR 5357 BR		O117925	2013	M	PO	18756		0,07	0,33	35	-5,11	78	-4,49	80
CEZAR BIGBEM 1121 MAGNO		O0126118	2016	M	PO	15394		0,07	0,24	35	-2,47	70	-2,7	72
SANTA TECLA 954 INCÓGNITO 04		O098160	2004	M	PO	790		0,07	0,41	36	3,42	53	1,84	58
SABRITO ÍTALO PALADIN EXCLUSIF		O108735	2009	M	PO	1546		0,06	0,48	40	-10,99	89	-6,49	80
SABRITO CAPITAL VIRGIL SIDNEY		O116752	2013	M	PO	1546		0	0,35	55	16,82	18	19,42	14
BR JOTABE FLAMBEAU		C225289	2010	M	PC	18756		-0,02	0,56	61	25,13	6	23,92	9
JOTABE 5567		O122051	2015	M	PO	18756		-0,03	0,42	65	-3,7	73	-3,7	75
SABRITO ÍCARO JAGUAR RASCAL		O077817	1999	A	PO	21140		-0,03	0,64	68	24,09	9	17,2	18
QUERENCIA 2409 DE TROIS		O113754	2012	M	PO	560		-0,04	0,38	69	-5,75	80	-1,8	69
JOTABÊ FELIX #		C225288	2010	M	PC	18756		-0,06	0,51	76	-6,72	83	-9,01	84
QUERÊNCIA 1423 DE TROIS		O074939	1998	D	PO	560		-0,06	0,26	78	-23,3	98	-27,97	99
JOTABE 5314 BR		O116492	2013	M	PO	18756		-0,08	0,55	84	-6,49	82	-4,44	79
SABRITO AMIGO MALICIEUX PALADIN		O112576	2011	D	PO	1546		-0,1	0,47	87	2,44	57	3,01	55

TABELA 11: TOUROS LÍDERES CHAROLÊS ORDENADOS POR PELAME À DESMAMA

	NOME DO TOURO	APELIDO DO TOURO	REGISTRO DO TOURO	ANO NASC	VAR	CAT	CRIADOR	CIA	PMDd			ÍNDICE		ÍNDICE	
									DEP	AC	%	DESMAMA	%	FINAL	%
	QUERÊNCIA 1423 DE TROIS		O074939	1998	D	PO	560		-0,03	0,15	6	-23,3	98	-27,97	99
	GRANDIO DANTE D1843		O038673	1983	A	PO	12652		-0,02	0,08	8	6,63	43	4,19	52
	SUMO		IA-372	2001	A	IMP			0	0,24	87	-12,12	90	-11,14	89
	SABRITO ÍTALO PALADIN EXCLUSIF		O108735	2009	M	PO	1546		0,01	0,01	90	-10,99	89	-6,49	80
	QUERENCIA 2409 DE TROIS		O113754	2012	M	PO	560		0,08	0,29	99	-5,75	80	-1,8	69

TABELA 12: TOUROS LÍDERES CHAROLÊS ORDENADOS POR HABILIDADE MATERNA PARA GND

	NOME DO TOURO	APELIDO DO TOURO	REGISTRO DO TOURO	ANO NASC	VAR	CAT	CRIADOR	CIA	GNDm			ÍNDICE		ÍNDICE	
									DEP	AC	%	DESMAMA	%	FINAL	%
	SABRITO AMIGO MALICIEUX PALADIN		O112576	2011	D	PO	1546		2,57	0,10	3	2,44	57	3,01	55
	QUERÊNCIA 1323 DE TROIS		O072153	1997	D	PO	560		2,53	0,15	4	16,26	20	17,8	17
	JOTABÊ FELIX #		C225288	2010	M	PC	18756		1,31	0,13	15	-6,72	83	-9,01	84
	JOTABE 5567		O122051	2015	M	PO	18756		1,17	0,05	17	-3,7	73	-3,7	75
	GRANDIO DANTE D1843		O038673	1983	A	PO	12652		1,16	0,31	18	6,63	43	4,19	52
	SABRITO ALEMÃO MALICIEUX PALADIN		O112575	2011	D	PO	1546		1,14	0,04	18	6,15	43	0,97	60
	OBUS 2511 DE SANTO IZIDRO		O104400	2006	M	PO	1639		1,09	0,02	20	-5,33	79	-3,19	75
	JOTABE 5314 BR		O116492	2013	M	PO	18756		1,02	0,08	22	-6,49	82	-4,44	79
	CEZAR BIGBEM 1121 MAGNO		O0126118	2016	M	PO	15394		0,89	0,04	23	-2,47	70	-2,7	72
	SABRITO CORONEL VIRGIL EXCLUSIF		O116761	2013	M	PO	1546		0,83	0,02	24	-14,89	93	-11,44	90
	BR JOTABE FLAMBEAU		C225289	2010	M	PC	18756		0,8	0,19	27	25,13	6	23,92	9
	JOTABE INTIMIDATOR 5357 BR		O117925	2013	M	PO	18756		0,73	0,04	28	-5,11	78	-4,49	80
	SABRITO BISPO MALICIEUX JACQUARD		O114363	2012	D	PO	1546		0,69	0,03	29	9,54	34	10,7	34
	QUERÊNCIA 1423 DE TROIS		O074939	1998	D	PO	560		0,66	0,19	32	-23,3	98	-27,97	99
	SABRITO CAPITAL VIRGIL SIDNEY		O116752	2013	M	PO	1546		0,57	0,03	33	16,82	18	19,42	14
	SANTA TECLA 954 INCÓGNITO 04		O098160	2004	M	PO	790		0,44	0,04	36	3,42	53	1,84	58
	JOTABÊ COGNAC #		O106396	2007	M	PO	770		0,38	0,24	39	-25,52	99	-17,15	95
	PACHÁ 2555 DE SANTO IZIDRO		O105696	2007	M	PO	1639		0,31	0,00	43	15,88	22	16,86	19
	PANDA 2559 DE SANTO IZIDRO		O105698	2007	M	PO	1639		0,31	0,00	43	10,67	31	10,87	32
	ORGANDI 2533 DE SANTO IZIDRO		O104411	2006	M	PO	1639		0,16	0,02	50	15,56	23	16,76	20

TABELA 13: TOUROS LÍDERES CHAROLÊS ORDENADOS POR GANHO DE PESO DO NASCIMENTO AO SOBREANO

NOME DO TOURO	APELIDO DO TOURO	REGISTRO DO TOURO	ANO NASC	VAR	CAT	CRIADOR	CIA	GNSd			ÍNDICE		ÍNDICE	
								DEP	AC	%	DESMAMA	%	FINAL	%
QUERÊNCIA 1323 DE TROIS		O072153	1997	D	PO	560		9,84		10	16,26	20	17,8	17
SABRITO APOLO SIDNEY DEZOITO		O112572	2011	M	PO	1546		4,18		28	31,84	3	33,56	3
BR JOTABE FLAMBEAU		C225289	2010	M	PC	18756		4,05		30	25,13	6	23,92	9
PACHÁ 2555 DE SANTO IZIDRO		O105696	2007	M	PO	1639		3,95		31	15,88	22	16,86	19
SABRITO CAPITAL VIRGIL SIDNEY		O116752	2013	M	PO	1546		3,77		33	16,82	18	19,42	14
ORGANDI 2533 DE SANTO IZIDRO		O104411	2006	M	PO	1639		3,68		34	15,56	23	16,76	20
SABRITO ÍCARO JAGUAR RASCAL		O077817	1999	A	PO	21140		3,19		37	24,09	9	17,2	18
GRANDIO DANTE D1843		O038673	1983	A	PO	12652		3,01		38	6,63	43	4,19	52
SABRITO BISPO MALICIEUX JACQUARD		O114363	2012	D	PO	1546		2,4		47	9,54	34	10,7	34
QUERENCIA 2409 DE TROIS		O113754	2012	M	PO	560		2,03		50	-5,75	80	-1,8	69
PANDA 2559 DE SANTO IZIDRO		O105698	2007	M	PO	1639		0,96		55	10,67	31	10,87	32
SANTA TECLA 954 INCÓGNITO 04		O098160	2004	M	PO	790		0,91		55	3,42	53	1,84	58
JOTABE 5567		O122051	2015	M	PO	18756		0,82		58	-3,7	73	-3,7	75
OBUS 2511 DE SANTO IZIDRO		O104400	2006	M	PO	1639		0,07		60	-5,33	79	-3,19	75
JOTABE INTIMIDATOR 5357 BR		O117925	2013	M	PO	18756		-0,37		63	-5,11	78	-4,49	80
SABRITO ÍTALO PALADIN EXCLUSIF		O108735	2009	M	PO	1546		-1,02		68	-10,99	89	-6,49	80
SUMO		IA-372	2001	A	IMP		C	-1,29		73	-12,12	90	-11,14	89
SABRITO ALEMÃO MALICIEUX PALADIN		O112575	2011	D	PO	1546		-1,37		75	6,15	43	0,97	60
SABRITO HINDÚ PALADIN JACQUARD		O107173	2008	M	PO	1546		-2,39		78	3,6	52	5,86	45
SABRITO CORONEL VIRGIL EXCLUSIF		O116761	2013	M	PO	1546		-3,93		82	-14,89	93	-11,44	90

TABELA 14: TOUROS LÍDERES CHAROLÊS ORDENADOS POR GANHO DE PESO DA DESMAMA AO SOBREANO

NOME DO TOURO	APELIDO DO TOURO	REGISTRO DO TOURO	ANO NASC	VAR	CAT	CRIADOR	CIA	GDSd			ÍNDICE		ÍNDICE	
								DEP	AC	%	DESMAMA	%	FINAL	%
QUERÊNCIA 1323 DE TROIS		O072153	1997	D	PO	560		4,12	0,16	9	16,26	20	17,8	17
SABRITO APOLO SIDNEY DEZOITO		O112572	2011	M	PO	1546		2,42	0,31	18	31,84	3	33,56	3
SABRITO CAPITAL VIRGIL SIDNEY		O116752	2013	M	PO	1546		2,06	0,12	22	16,82	18	19,42	14
QUERENCIA 2409 DE TROIS		O113754	2012	M	PO	560		1,54	0,14	29	-5,75	80	-1,8	69
ORGANDI 2533 DE SANTO IZIDRO		O104411	2006	M	PO	1639		1,45	0,11	32	15,56	23	16,76	20
PACHÁ 2555 DE SANTO IZIDRO		O105696	2007	M	PO	1639		1,32	0,10	34	15,88	22	16,86	19
SABRITO BISPO MALICIEUX JACQUARD		O114363	2012	D	PO	1546		1,15	0,19	38	9,54	34	10,7	34
GRANDIO DANTE D1843		O038673	1983	A	PO	12652		0,56	0,33	50	6,63	43	4,19	52
SABRITO ÍTALO PALADIN EXCLUSIF		O108735	2009	M	PO	1546		0,44	0,27	53	-10,99	89	-6,49	80
OBUS 2511 DE SANTO IZIDRO		O104400	2006	M	PO	1639		0,38	0,11	55	-5,33	79	-3,19	75
SANTA TECLA 954 INCÓGNITO 04		O098160	2004	M	PO	790		0,36	0,11	55	3,42	53	1,84	58
BR JOTABE FLAMBEAU		C225289	2010	M	PC	18756		0,32	0,25	57	25,13	6	23,92	9
PANDA 2559 DE SANTO IZIDRO		O105698	2007	M	PO	1639		0,28	0,12	59	10,67	31	10,87	32
JOTABE 5567		O122051	2015	M	PO	18756		0,01	0,14	61	-3,7	73	-3,7	75
JOTABE INTIMIDATOR 5357 BR		O117925	2013	M	PO	18756		-0,1	0,11	62	-5,11	78	-4,49	80
SUMO		IA-372	2001	A	IMP		C	-0,2	0,14	66	-12,12	90	-11,14	89
SABRITO CORONEL VIRGIL EXCLUSIF		O116761	2013	M	PO	1546		-0,7	0,19	75	-14,89	93	-11,44	90
JOTABÊ COGNAC #		O106396	2007	M	PO	770		-0,83	0,22	77	-25,52	99	-17,15	95
SABRITO ÍCARO JAGUAR RASCAL		O077817	1999	A	PO	21140		-0,88	0,46	78	24,09	9	17,2	18
SABRITO HINDÚ PALADIN JACQUARD		O107173	2008	M	PO	1546		-1,37	0,27	82	3,6	52	5,86	45

TABELA 15: TOUROS LÍDERES CHAROLÊS ORDENADOS POR CONFORMAÇÃO AO SOBREANO

NOME DO TOURO	APELIDO DO TOURO	REGISTRO DO TOURO	ANO NASC	VAR	CAT	CRIADOR	CIA	CSd			ÍNDICE		ÍNDICE	
								DEP	AC	%	DESMAMA	%	FINAL	%
SABRITO APOLO SIDNEY DEZOITO		O112572	2011	M	PO	1546		0,38	0,49	1	31,84	3	33,56	3
SABRITO AMIGO MALICIEUX PALADIN		O112576	2011	D	PO	1546		0,18	0,41	6	2,44	57	3,01	55
BR JOTABE FLAMBEAU		C225289	2010	M	PC	18756		0,16	0,46	7	25,13	6	23,92	9
JOTABE 5314 BR		O116492	2013	M	PO	18756		0,15	0,46	9	-6,49	82	-4,44	79
ORGANDI 2533 DE SANTO IZIDRO		O104411	2006	M	PO	1639		0,15	0,26	10	15,56	23	16,76	20
SABRITO BISPO MALICIEUX JACQUARD		O114363	2012	D	PO	1546		0,14	0,31	11	9,54	34	10,7	34
PACHÁ 2555 DE SANTO IZIDRO		O105696	2007	M	PO	1639		0,12	0,27	15	15,88	22	16,86	19
SABRITO HINDÚ PALADIN JACQUARD		O107173	2008	M	PO	1546		0,11	0,46	19	3,6	52	5,86	45
SABRITO ÍCARO JAGUAR RASCAL		O077817	1999	A	PO	21140		0,09	0,60	25	24,09	9	17,2	18
PANDA 2559 DE SANTO IZIDRO		O105698	2007	M	PO	1639		0,08	0,31	27	10,67	31	10,87	32
OBUS 2511 DE SANTO IZIDRO		O104400	2006	M	PO	1639		0,06	0,26	35	-5,33	79	-3,19	75
GRANDIO DANTE D1843		O038673	1983	A	PO	12652		0,06	0,41	35	6,63	43	4,19	52
SANTA TECLA 954 INCÓGNITO 04		O098160	2004	M	PO	790		0,02	0,29	52	3,42	53	1,84	58
QUERENCIA 2409 DE TROIS		O113754	2012	M	PO	560		0,01	0,29	62	-5,75	80	-1,8	69
SABRITO ALEMÃO MALICIEUX PALADIN		O112575	2011	D	PO	1546		0,01	0,42	63	6,15	43	0,97	60
SABRITO ÍTALO PALADIN EXCLUSIF		O108735	2009	M	PO	1546		-0,01	0,42	66	-10,99	89	-6,49	80
SABRITO CAPITAL VIRGIL SIDNEY		O116752	2013	M	PO	1546		-0,03	0,29	73	16,82	18	19,42	14
JOTABE 5305 BR		O116855	2013	M	PO	18756		-0,03	0,32	75	-24,1	98	-24	98
JOTABÊ COGNAC #		O106396	2007	M	PO	770		-0,04	0,48	76	-25,52	99	-17,15	95
JOTABE INTIMIDATOR 5357 BR		O117925	2013	M	PO	18756		-0,05	0,22	80	-5,11	78	-4,49	80

TABELA 16: TOUROS LÍDERES CHAROLÊS ORDENADOS POR PRECOCIDADE AO SOBREANO

NOME DO TOURO	APELIDO DO TOURO	REGISTRO DO TOURO	ANO NASC	VAR	CAT	CRIADOR	CIA	PSd			ÍNDICE		ÍNDICE	
								DEP	AC	%	DESMAMA	%	FINAL	%
SABRITO APOLO SIDNEY DEZOITO		O112572	2011	M	PO	1546		0,36	0,50	1	31,84	3	33,56	3
SABRITO CAPITAL VIRGIL SIDNEY		O116752	2013	M	PO	1546		0,25	0,30	2	16,82	18	19,42	14
SABRITO AMIGO MALICIEUX PALADIN		O112576	2011	D	PO	1546		0,23	0,42	3	2,44	57	3,01	55
BR JOTABE FLAMBEAU		C225289	2010	M	PC	18756		0,16	0,47	5	25,13	6	23,92	9
JOTABE 5314 BR		O116492	2013	M	PO	18756		0,15	0,47	8	-6,49	82	-4,44	79
JOTABÊ FELIX #		C225288	2010	M	PC	18756		0,12	0,45	14	-6,72	83	-9,01	84
PACHÁ 2555 DE SANTO IZIDRO		O105696	2007	M	PO	1639		0,11	0,28	19	15,88	22	16,86	19
SABRITO ÍCARO JAGUAR RASCAL		O077817	1999	A	PO	21140		0,1	0,61	20	24,09	9	17,2	18
SABRITO HINDÚ PALADIN JACQUARD		O107173	2008	M	PO	1546		0,1	0,47	22	3,6	52	5,86	45
ORGANDI 2533 DE SANTO IZIDRO		O104411	2006	M	PO	1639		0,08	0,28	24	15,56	23	16,76	20
PANDA 2559 DE SANTO IZIDRO		O105698	2007	M	PO	1639		0,08	0,33	26	10,67	31	10,87	32
SABRITO BISPO MALICIEUX JACQUARD		O114363	2012	D	PO	1546		0,07	0,32	28	9,54	34	10,7	34
JOTABÊ COGNAC #		O106396	2007	M	PO	770		0,05	0,48	36	-25,52	99	-17,15	95
SABRITO ALEMÃO MALICIEUX PALADIN		O112575	2011	D	PO	1546		0,04	0,43	45	6,15	43	0,97	60
OBUS 2511 DE SANTO IZIDRO		O104400	2006	M	PO	1639		0,03	0,28	52	-5,33	79	-3,19	75
SABRITO CORONEL VIRGIL EXCLUSIF		O116761	2013	M	PO	1546		-0,04	0,32	75	-14,89	93	-11,44	90
SANTA TECLA 954 INCÓGNITO 04		O098160	2004	M	PO	790		-0,04	0,31	78	3,42	53	1,84	58
JOTABE 5567		O122051	2015	M	PO	18756		-0,04	0,34	78	-3,7	73	-3,7	75
GRANDIO DANTE D1843		O038673	1983	A	PO	12652		-0,05	0,36	79	6,63	43	4,19	52
QUERENCIA 2409 DE TROIS		O113754	2012	M	PO	560		-0,06	0,30	81	-5,75	80	-1,8	69

TABELA 17: TOUROS LÍDERES CHAROLÊS ORDENADOS POR MUSCULATURA AO SOBREANO

NOME DO TOURO	APELIDO DO TOURO	REGISTRO DO TOURO	ANO NASC	VAR	CAT	CRIADOR	CIA	MSd			ÍNDICE		ÍNDICE	
								DEP	AC	%	DESMAMA	%	FINAL	%
SABRITO APOLO SIDNEY DEZOITO		O112572	2011	M	PO	1546		0,37	0,49	2	31,84	3	33,56	3
SABRITO CAPITAL VIRGIL SIDNEY		O116752	2013	M	PO	1546		0,33	0,29	3	16,82	18	19,42	14
BR JOTABE FLAMBEAU		C225289	2010	M	PC	18756		0,29	0,45	3	25,13	6	23,92	9
SABRITO AMIGO MALICIEUX PALADIN		O112576	2011	D	PO	1546		0,24	0,40	5	2,44	57	3,01	55
ORGANDI 2533 DE SANTO IZIDRO		O104411	2006	M	PO	1639		0,23	0,25	6	15,56	23	16,76	20
PANDA 2559 DE SANTO IZIDRO		O105698	2007	M	PO	1639		0,22	0,30	6	10,67	31	10,87	32
PACHÁ 2555 DE SANTO IZIDRO		O105696	2007	M	PO	1639		0,21	0,26	7	15,88	22	16,86	19
JOTABE 5314 BR		O116492	2013	M	PO	18756		0,2	0,46	9	-6,49	82	-4,44	79
SABRITO ÍCARO JAGUAR RASCAL		O077817	1999	A	PO	21140		0,14	0,60	19	24,09	9	17,2	18
JOTABÊ FELIX #		C225288	2010	M	PC	18756		0,11	0,43	23	-6,72	83	-9,01	84
SABRITO BISPO MALICIEUX JACQUARD		O114363	2012	D	PO	1546		0,1	0,31	28	9,54	34	10,7	34
SABRITO ALEMÃO MALICIEUX PALADIN		O112575	2011	D	PO	1546		0,06	0,42	35	6,15	43	0,97	60
SABRITO HINDÚ PALADIN JACQUARD		O107173	2008	M	PO	1546		0,06	0,45	36	3,6	52	5,86	45
SABRITO CORONEL VIRGIL EXCLUSIF		O116761	2013	M	PO	1546		0,01	0,30	58	-14,89	93	-11,44	90
JOTABE INTIMIDATOR 5357 BR		O117925	2013	M	PO	18756		0	0,21	63	-5,11	78	-4,49	80
SANTA TECLA 954 INCÓGNITO 04		O098160	2004	M	PO	790		-0,01	0,28	64	3,42	53	1,84	58
SABRITO ÍTALO PALADIN EXCLUSIF		O108735	2009	M	PO	1546		-0,06	0,42	79	-10,99	89	-6,49	80
JOTABE 5567		O122051	2015	M	PO	18756		-0,06	0,32	80	-3,7	73	-3,7	75
GRANDIO DANTE D1843		O038673	1983	A	PO	12652		-0,07	0,35	81	6,63	43	4,19	52
JOTABE 5305 BR		O116855	2013	M	PO	18756		-0,07	0,31	82	-24,1	98	-24	98

TABELA 18: TOUROS LÍDERES CHAROLÊS ORDENADOS POR TAMANHO AO SOBREANO

NOME DO TOURO	APELIDO DO TOURO	REGISTRO DO TOURO	ANO NASC	VAR	CAT	CRIADOR	CIA	TSd			ÍNDICE		ÍNDICE	
								DEP	AC	%	DESMAMA	%	FINAL	%
SABRITO ALEMÃO MALICIEUX PALADIN		O112575	2011	D	PO	1546		0,33	0,48	2	6,15	43	0,97	60
OBUS 2511 DE SANTO IZIDRO		O104400	2006	M	PO	1639		0,23	0,33	7	-5,33	79	-3,19	75
GRANDIO DANTE D1843		O038673	1983	A	PO	12652		0,14	0,42	21	6,63	43	4,19	52
ORGANDI 2533 DE SANTO IZIDRO		O104411	2006	M	PO	1639		0,13	0,33	23	15,56	23	16,76	20
PANDA 2559 DE SANTO IZIDRO		O105698	2007	M	PO	1639		0,13	0,38	23	10,67	31	10,87	32
SABRITO APOLO SIDNEY DEZOITO		O112572	2011	M	PO	1546		0,1	0,54	25	31,84	3	33,56	3
SABRITO ÍTALO PALADIN EXCLUSIF		O108735	2009	M	PO	1546		0,1	0,48	26	-10,99	89	-6,49	80
PACHÁ 2555 DE SANTO IZIDRO		O105696	2007	M	PO	1639		0,09	0,34	30	15,88	22	16,86	19
JOTABE INTIMIDATOR 5357 BR		O117925	2013	M	PO	18756		0,08	0,28	31	-5,11	78	-4,49	80
SANTA TECLA 954 INCÓGNITO 04		O098160	2004	M	PO	790		0,05	0,36	37	3,42	53	1,84	58
SABRITO CAPITAL VIRGIL SIDNEY		O116752	2013	M	PO	1546		0,02	0,35	49	16,82	18	19,42	14
QUERENCIA 2409 DE TROIS		O113754	2012	M	PO	560		0,01	0,35	53	-5,75	80	-1,8	69
JOTABE 5314 BR		O116492	2013	M	PO	18756		-0,02	0,53	66	-6,49	82	-4,44	79
BR JOTABE FLAMBEAU		C225289	2010	M	PC	18756		-0,05	0,52	75	25,13	6	23,92	9
JOTABE 5567		O122051	2015	M	PO	18756		-0,07	0,40	80	-3,7	73	-3,7	75
JOTABÊ FELIX #		C225288	2010	M	PC	18756		-0,07	0,49	81	-6,72	83	-9,01	84
SABRITO AMIGO MALICIEUX PALADIN		O112576	2011	D	PO	1546		-0,08	0,47	82	2,44	57	3,01	55
SABRITO BISPO MALICIEUX JACQUARD		O114363	2012	D	PO	1546		-0,1	0,37	85	9,54	34	10,7	34
SABRITO ÍCARO JAGUAR RASCAL		O077817	1999	A	PO	21140		-0,11	0,65	89	24,09	9	17,2	18
QUERÊNCIA 1423 DE TROIS		O074939	1998	D	PO	560		-0,14	0,25	91	-23,3	98	-27,97	99

TABELA 19: TOUROS LÍDERES CHAROLÊS ORDENADOS POR PELAME AO SOBREANO

NOME DO TOURO	APELIDO DO TOURO	REGISTRO DO TOURO	ANO NASC	VAR	CAT	CRIADOR	CIA	PMSd			ÍNDICE		ÍNDICE	
								DEP	AC	%	DESMAMA	%	FINAL	%
QUERÊNCIA 1423 DE TROIS		O074939	1998	D	PO	560		-0,03	0,15	5	-23,3	98	-27,97	99
GRANDIO DANTE D1843		O038673	1983	A	PO	12652		-0,02	0,07	8	6,63	43	4,19	52
SABRITO ÍTALO PALADIN EXCLUSIF		O108735	2009	M	PO	1546		0,01	0,01	89	-10,99	89	-6,49	80
SUMO		IA-372	2001	A	IMP		C	0,02	0,22	91	-12,12	90	-11,14	89
QUERENCIA 2409 DE TROIS		O113754	2012	M	PO	560		0,08	0,25	99	-5,75	80	-1,8	69

TABELA 20: TOUROS LÍDERES CHAROLÊS ORDENADOS POR PERÍMETRO ESCROTAL

NOME DO TOURO	APELIDO DO TOURO	REGISTRO DO TOURO	ANO NASC	VAR	CAT	CRIADOR	CIA	PEd			ÍNDICE		ÍNDICE	
								DEP	AC	%	DESMAMA	%	FINAL	%
SABRITO HINDÚ PALADIN JACQUARD		O107173	2008	M	PO	1546		0,99	0,43	1	3,6	52	5,86	45
BR JOTABE FLAMBEAU		C225289	2010	M	PC	18756		0,6	0,41	4	25,13	6	23,92	9
JOTABÊ FELIX #		C225288	2010	M	PC	18756		0,57	0,42	5	-6,72	83	-9,01	84
SABRITO ÍCARO JAGUAR RASCAL		O077817	1999	A	PO	21140		0,43	0,62	8	24,09	9	17,2	18
SABRITO ÍTALO PALADIN EXCLUSIF		O108735	2009	M	PO	1546		0,34	0,41	13	-10,99	89	-6,49	80
SABRITO CORONEL VIRGIL EXCLUSIF		O116761	2013	M	PO	1546		0,31	0,30	15	-14,89	93	-11,44	90
QUERENCIA 2409 DE TROIS		O113754	2012	M	PO	560		0,16	0,19	26	-5,75	80	-1,8	69
JOTABE INTIMIDATOR 5357 BR		O117925	2013	M	PO	18756		0,14	0,09	30	-5,11	78	-4,49	80
GRANDIO DANTE D1843		O038673	1983	A	PO	12652		0,11	0,19	37	6,63	43	4,19	52
JOTABE 5567		O122051	2015	M	PO	18756		0,03	0,32	52	-3,7	73	-3,7	75
JOTABÊ COGNAC #		O106396	2007	M	PO	770		0,01	0,35	56	-25,52	99	-17,15	95
SUMO		IA-372	2001	A	IMP		C	-0,02	0,19	61	-12,12	90	-11,14	89
SABRITO BISPO MALICIEUX JACQUARD		O114363	2012	D	PO	1546		-0,02	0,26	65	9,54	34	10,7	34
SABRITO CAPITAL VIRGIL SIDNEY		O116752	2013	M	PO	1546		-0,07	0,25	77	16,82	18	19,42	14
JOTABE 5314 BR		O116492	2013	M	PO	18756		-0,1	0,40	82	-6,49	82	-4,44	79
SABRITO APOLO SIDNEY DEZOITO		O112572	2011	M	PO	1546		-0,19	0,42	88	31,84	3	33,56	3
SABRITO ALEMÃO MALICIEUX PALADIN		O112575	2011	D	PO	1546		-0,25	0,39	91	6,15	43	0,97	60
JOTABE 5305 BR		O116855	2013	M	PO	18756		-0,28	0,21	93	-24,1	98	-24	98
SABRITO AMIGO MALICIEUX PALADIN		O112576	2011	D	PO	1546		-0,34	0,29	97	2,44	57	3,01	55
SABRITO ÍMPAR JACQUARD DEZOITO		O108730	2009	M	PO	1546		-0,73	0,48	99	-20,8	97	-34,01	99



VACAS LÍDERES

A listagem das Vacas Líderes no PROMEBO®, novidade no Sumário deste ano, é publicada com o objetivo de valorizar os ventres que tenham comprovado destaque através de suas respectivas progênes. Dela constam apenas as melhores vacas em atividade, dentro de todos os rebanhos Charolês que participam do programa.

Para constar nessa listagem as fêmeas deverão cumprir os seguintes requisitos:

TABELA 21: VACAS CHAROLÊS ORDENADAS PELO ÍNDICE FINAL

NOME DA VACA	REGISTRO	TAT	NASC	CRIADOR	PAI DA VACA		MÃE DA VACA		NF DESM	NF SOBR	PN		GND direto		C DESM		P DESM	
					NOME	REGISTRO	NOME	REGISTRO			DEP	%	DEP	%	DEP	%	DEP	%
BR SABRITO AGG 3292	C226293	AGG3292	2009	21140	SABRITO FALCAO JACQUARD EXCLUSIF	O101777	BR SABRITO AGG 2439	C50421	4	3	0,3	80	0,53	44	0,12	9	0,09	18
BR SABRITO AGG 3069	PC-B052961	AGG3069	2007	21140	SABRITO CONSUL INDURAIN DIPLOMATE	O94452	BR SABRITO AGG 2179	C46644	3	2	0,06	58	1,55	32	0,07	26	0,06	28
SABRITO ALTA GURI 3602 BR	O113490	3602	2011	21140	SABRITO GURI JACQUARD DEZOITO	O104087	BR SABRITO AGG 2323	C49483	4	3	0,17	71	1,26	35	0,04	36	0,1	17
SABRITO CONFIANCA VIRGIL DEZOITO	O116743	510	2013	21140	VIRGIL SC	IA376	SABRITO GRAUNA DEZOITO EXCLUSIF	O105208	3	2	0,1	64	1,64	30	0	56	-0,01	57
BR FIGUEIRA MCB 4789	C226594	MCB4789	2007	18756	LT BLUEGRASS 4017P	IA351	BR FIGUEIRA MCB3935	C44046	3	2	-0,96	6	1,64	30	0,04	37	0,02	46
SABRITO ATRIZ GURI 3587 BR	O113476	3587	2011	21140	SABRITO GURI JACQUARD DEZOITO	O104087	BR SABRITO AGG 2712	C51080	3	2	0,29	79	0,66	42	0,07	24	0,06	29
BR SABRITO AGG 3247	C225403	AGG3247	2008	21140	SABRITO CONSUL INDURAIN DIPLOMATE	O94452	BR SABRITO AGG 2503	C50434	3	2	-0,01	50	0,92	39	0	55	0,01	48
BR FIGUEIRA MCB 4962	C226580	MCB4962	2008	18756	JOTABE ARAGON TE	O99330	BR FIGUEIRA MCB4012	PCB44076	4	3	0,32	81	0,09	49	0,04	38	0,02	43

- Vacas em atividade, ou seja, com pelo menos uma cria avaliada nas duas últimas safras.
- Devem apresentar no mínimo 1 produto com avaliação genética completa, na desmama e sobreano.
- Apresentarem Índice Desmama positivo (entre as 50% superiores).
- Estarem classificadas entre as 40% superiores para Índice Final.
- Estarem entre as 60% superiores para os ganhos GD e GS.
- Estarem entre as 70% para os escores C, P e M ao desmame e ao sobreano.

As fêmeas da raça Charolês consideradas como realmente superiores na avaliação atualizada, podem ser identificadas nesse Sumário. Aproveite para adicionar em seus rebanhos essa genética diferenciada.

M DESM		T DESM		PEL DESM		ÍNDICE		GDS		GNS		C SOBR		P SOBR		M SOBR		T SOBR		PEL SOBR		PE		AOL		EGS		EP8		GIM		ÍNDICE			
DEP	%	DEP	%	DEP	%	DESM	%	DEP	%	DEP	%	DEP	%	DEP	%	DEP	%	DEP	%	DEP	%	DEP	%	DEP	%	DEP	%	DEP	%	DEP	%	FINAL	%		
0,08	22	-0,04	68	0		8,35	27	1,4	16	1,93	33	0,11	13	0,06	26	0,07	27	-0,05	70			-0,34	92									8,45	26		
0,02	45	0,04	37	0		6,7	31	0,81	25	2,36	28	0,08	21	0,04	35	0,04	39	0,05	31													7,16	29		
0,07	28	0,15	10	0		8,22	27	-0,04	47	1,22	38	0,05	33	0,09	19	0,05	34	0,17	7			0,01	51									6,54	30		
0,02	44	0	52	0		4,07	38	1,26	19	2,9	24	0,01	49	0	53	0,04	39	0,01	47													5,82	32		
0,09	20	0,08	24	-0,02		7,78	28	0,12	43	1,75	34	0,01	52	0,01	50	0,1	19	0,05	33			-0,13	75									5,54	33		
0,07	27	0,04	38	0		6,34	32	-0,33	56	0,33	46	0,08	21	0,06	28	0,07	29	0,08	23			0,03	46									5,27	34		
0	52	0,02	42	0		2,2	44	0,5	33	1,42	37	0,01	52	0	55	0,02	47	0,04	36			0,35	8									3,51	39		
0,11	15	0,04	39	0,01		4,81	36	-0,37	57	-0,29	52	0,03	39	0,02	42	0,1	20	0,06	29			-0,08	68	0,04	48	0	48	0	48	0	48	0	48	3,36	40

TABELA 22: TOUROS JOVENS CHAROLÊS SUPERIORES PARA ACASALAMENTO

TATUAGEM DO TOURO	AFIXO DO TOURO	CRIADOR	REGISTRO DO TOURO	VAR	APELIDO DO PAI	REGISTRO DO PAI	PN		GND Direto		C DESM		P DESM		M DESM	
							DEP	%	DEP	%	DEP	%	DEP	%	DEP	%
 4365		21140	O125367	M		O112572	0,79	95	3,81	18	0,31	1	0,35	2	0,32	2
 4360		21140	O125371	M		O112572	0,68	91	5,79	8	0,28	3	0,31	6	0,23	8
 5877		18756	O125761	M		O122115	-0,79	13	4,15	16	0,24	6	0,35	3	0,22	9
 4293		21140	O125369	D		O112572	0,57	88	3,33	21	0,28	2	0,35	2	0,27	4
 759		18756	O124711	M		IA-368A	0,27	68	8,26	2	0,2	9	0,08	49	0,11	34
 5849		18756	O125736	M		IA-368A	-0,51	26	3,74	19	0,2	8	0,25	12	0,14	29
 4287		21140	O125530	M		O112572	0,4	77	1,82	35	0,26	3	0,17	24	0,21	10
 5869		18756	O125754	M		IA-368A	0,35	73	4,05	16	0,2	8	0,11	39	0,14	31
 5908		18756	O125784	M		IA-412	-1,34	3	1,86	34	0,11	26	0,27	8	0,17	16

Esta listagem de Touros Jovens raça Charolês, conta com todos os touros de 2 (dois) anos, ou seja, da geração 2017, entre os **TOP 20% para Índice Final no PROMEBO**.

Para qualificar na listagem, por ordem de Índice Final, os touros devem atender os seguintes requisitos:

- Terem Índice Final igual ou superior a 15.0;
- Terem Índice Desmama igual ou superior a 10.0;
- Decas de todas as DEPs integrantes do Índice Final positivas (no máximo 5), somente a de perímetro escrotal igual ou inferior a 6;
- Deca dos Índices Desmame e Final do PAI igual ou inferior a 6;
- Deca dos Índices Desmame e Final da MÃE igual ou inferior a 6.

Pm DESM		ÍNDICE		GDS		GNS		C SOBR		P SOBR		M SOBR		T SOBR		Pm SOBR		PE		AOL		EGS		EP8		GIM		ÍNDICE	
DEP	%	DESM	%	DEP	%	DEP	%	DEP	%	DEP	%	DEP	%	DEP	%	DEP	%	DEP	%	DEP	%	DEP	%	DEP	%	DEP	%	FINAL	%
0		34,42	2	3,2	11	7,02	15	0,37	1	0,33	2	0,37	2	0,16	17			0,41	9									38,4	1
0		34,25	2	4,81	3	10,6	6	0,34	2	0,28	5	0,24	10	0,15	18			0,15	35									37,71	2
0,02		30,72	5	3,23	11	7,38	13	0,26	7	0,32	3	0,24	11	0,04	48			0,46	6									33,73	3
0		31,1	5	2,02	25	5,35	22	0,34	2	0,3	4	0,28	5	0,24	6			0,21	28									32,04	6
0,03		28,81	9	5,09	3	13,35	2	0,21	13	0,07	49	0,07	50	0,27	3			0,02	54									29,37	8
0,03		23,59	11	2,9	14	6,64	17	0,23	10	0,27	6	0,15	30	0,11	29			0,35	13									26,99	9
0		20,38	18	1,7	31	3,52	33	0,31	3	0,15	28	0,23	12	0,08	38			0,56	4									23,8	13
0,04		20,42	17	2,93	14	6,98	16	0,21	13	0,13	31	0,12	38	0,1	31			0,44	9									23,3	14
0		19,22	19	1,59	33	3,46	34	0,13	26	0,27	8	0,21	13	0,11	28			0,56	5									22,59	15

Leilão

Estância Sá Brito

ONDE ESTÁ O MELHOR CHAROLÊS

63 ANOS DE SELEÇÃO À CAMPO - BI CAMPEÃ DA PROVA DE AVALIAÇÃO
A CAMPO ABCC/EMBRAPA PECUÁRIA SUL

SÁ BRITO AP 4285
CAMPEÃO PAC - ABCC/EMBRAPA 2019



SÁ BRITO AL 4180
CAMPEÃO PAC - ABCC/EMBRAPA 2018



OFERTA DE TOUROS CHAROLÊS & ÉGUAS CRIOULAS

MARKETING



ASSESSORIA

NATHÁ CARVALHO
Consultoria | Marketing | Gestão

PROGRAMA DE MELHORAMENTO



APOIO




LEILOEIRA



16 DE OUTUBRO 2019
QUARTA-FEIRA - 16 HORAS
PARQUE DE EXPOSIÇÕES DR. LAURO DORNELLES
ALEGRETE - RS

Estância  Sá Brito

(55) 99976 5992
andregomes1955@gmail.com
f Estância Sá Brito / Charolês Sá Brito

CADASTROS PELO SITE www.agendaremates.com.br

DEVON

QUALIDADE E PRODUTIVIDADE



Foto: Alexandre Teixeira

- Alto rendimento de carcaça
- Precocidade sexual e de acabamento
- Excelente marmoreio
- Fertilidade
- Elevada habilidade materna
- Docilidade
- Ganho de peso
- Facilidade de acabamento
- Facilidade de parto
- Reprodutores rústicos e eficientes
- Adaptação a diferentes climas
- Excelente lactação



ASSOCIAÇÃO BRASILEIRA
DE CRIADORES DE DEVON

(53) 3227-8556

devon@terra.com.br

www.devon.org.br

facebook.com/DevonBrasil

Instagram@devon.brasil

RELAÇÃO DOS CRIADORES DE DEVON PARTICIPANTES DO PROMEBO®

CLÁUDIO PLÁCIDO SILVA RIBEIRO

Av. Pres. Vargas, 284 - S.205
Camaquã RS - CEP 96180-000
Fone: (051) 3671.5366 / (51) 99998 2858
Email: cs.ribeiro@terra.com.br
katiahribeiro@yahoo.com.br

GILSON BARRETO HOFFMANN

Rua Buarque De Macedo, 1950
André da Rocha RS - CEP 95310-000
Fone: (54)3242.1051 / (54) 3611.1319
(54) 99972.2512
Email: gilson@cabanhasantalucia.com.br

HELENA CRISTINA BIANCHINI ARAÚJO

Rua Caetano Vieira da Costa, 222/32
Lages SC - CEP 88502-070
Fone: (49) 3222.3254 / (49) 99983.4090
Email: egamborgi@hotmail.com

JOSÉ CARLOS ASSIS BRASIL SENNA

Rua Celestino Cavalheiro, 837
São Gabriel RS - CEP 97.300-000
Fone: (55) 3232.2912 / (55) 99978.4335
Email: henrique.devon@hotmail.com

MARCOS EVALDO PANDOLFI

Rua Waldemar Gutheil, 207
Camaquã RS - CEP 96180-000
Fone: (51) 9599.5838 / (51) 99966.95958
(51) 2125.4500
Email: admlp@lp.com.br
marcospandolfi@lp.com.br
camboata@bol.com.br

REINOLDES ANTÔNIO CHERUBINI

Ernesto Pandolfo, 595
Nova Prata RS - CEP 95320-000
Fone: (54) 3242.1525 / (54) 3242.7941
(54) 3271.2691
(54) 99660.2948 / (54) 99976.9306
Email: fazendasaovalentin@yahoo.com.br
rodrigocherubini@hotmail.com

SUC. DE ARMANDO ADÃO RIBAS

Rua Celestino Cavalheiro, 837
São Gabriel RS - CEP 97300.000
Fone: (55) 3232.2912
(55) 99978.4335
Email: henrique.devon@hotmail.com

SOELY BARRETO HOFFMANN

Av. Buarque De Macedo, 1950 Fundos
André da Rocha RS - CEP 95310-000
Fone: (54) 3611.1273 / (54) 3611.1265
(54) 99918.8384
Email: soelysantalucia@hotmail.com

CRIADORES QUE POSSUEM TOUROS NESTE SUMÁRIO

CÓDIGO	NOME DO CRIADOR
1991	REINOLDES ANTÔNIO CHERUBINI
2021	JOSÉ CARLOS ASSIS BRASIL SENNA
57	JOÃO VIEIRA DE MACEDO NETO
2110	SUC. DE ARMANDO ADÃO RIBAS
1877	CLÁUDIO PLÁCIDO SILVA RIBEIRO

CÓDIGO	NOME DO CRIADOR
1907	MORECY DA COSTA MEDEIROS
2023	NORMELIO RODRIGUES PAIM
17224	SOELY BARRETO HOFFMANN
8745	COND. AGROPECUÁRIO GRUTA AZUL
2127	IVO TADEU BIANCHINI

BASE DE DADOS

Os números totais de grupos contemporâneos, touros, vacas e produtos, para cada característica avaliada, são apresentados na Tabela que segue abaixo.

Número de rebanhos, grupos contemporâneos (GC's), touros, vacas e produtos, em cada característica avaliada

Característica avaliada	Reb	GC's	Touros	Vacas	Produtos
Peso ao Nascer	23	256	356	7033	10798
Ganho de peso do Nascimento a Desmama	33	1521	827	15543	31063
Conformação a Desmama	23	1088	526	8749	17751
Precocidade a Desmama	19	631	363	5497	10401
Musculatura a Desmama	19	631	363	5497	10401
Tamanho a Desmama	19	631	363	5497	10401
Pelame a Desmama	12	109	106	1102	1479
Conformação ao Sobreano	20	1122	462	6173	11089
Precocidade ao Sobreano	18	646	341	4338	6919
Musculatura ao Sobreano	18	646	341	4338	6929
Tamanho ao Sobreano	19	648	343	4350	6937
Pelame ao Sobreano	12	91	105	1056	1386
Ganho de Peso da Desmama ao Sobreano	30	1509	709	10887	18877
Perímetro Escrotal	14	114	171	866	1034

DIVERSIDADE GENÉTICA DO DEVON

A Tabela abaixo apresenta os desvios-padrão (dp) e os valores mínimos e máximos das DEPs dos touros pais, obtidos para as características avaliadas e para os índices.

Identifique as características que devem ser melhoradas em seu rebanho e utilize as informações contidas nesse sumário como ferramenta para atingir de forma mais eficiente seus objetivos.

Desvios-padrão e valores mínimos e máximos das DEPs e índices.

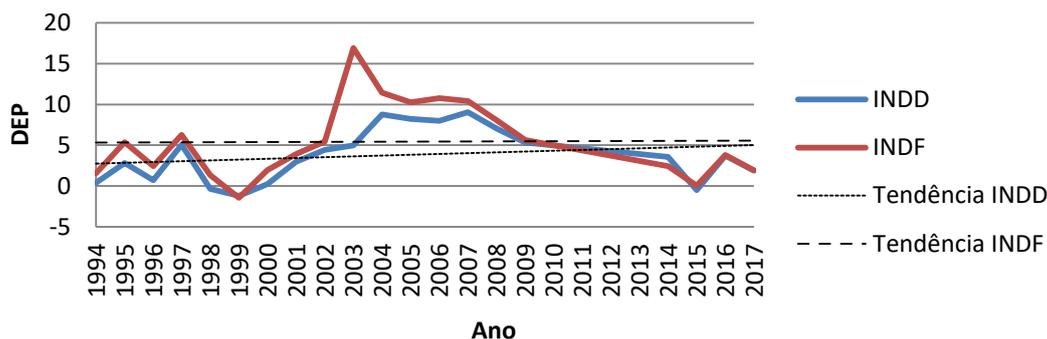
Característica avaliada	Méd.	D. Pad.	Mín.	Máx.
DEP Peso ao Nascer	-0,01	0,25	-1,65	1,94
DEP Ganho de peso do Nascimento a Desmama DIRETO	0,39	3,33	-9,85	16,13
DEP Ganho de peso do Nascimento a Desmama MATERNO	0,08	0,77	-3,81	3,53
DEP Ganho de peso da Desmama ao Sobreano	0,13	2,05	-6,96	8,18
DEP Ganho de peso do Nascimento ao Sobreano	0,52	5,25	-16,14	24,15
DEP Conformação a Desmama	0	0,09	-0,28	0,34
DEP Conformação ao Sobreano	0	0,09	-0,32	0,38
DEP Precocidade a Desmama	0,01	0,11	-0,42	0,45
DEP Precocidade ao Sobreano	0,01	0,1	-0,45	0,37
DEP Musculatura a Desmama	0,01	0,09	-0,32	0,36
DEP Musculatura ao Sobreano	0,01	0,1	-0,41	0,41
DEP Tamanho a Desmama	0	0,12	-0,45	0,48
DEP Tamanho ao Sobreano	0	0,13	-0,47	0,51
DEP Pelame a Desmama	0,01	0,03	-0,24	0,18
DEP Pelame ao Sobreano	0,01	0,04	-0,27	0,2
DEP Perímetro Escrotal	-0,01	0,33	-1,98	1,6

TENDÊNCIAS GENÉTICAS DO DEVON

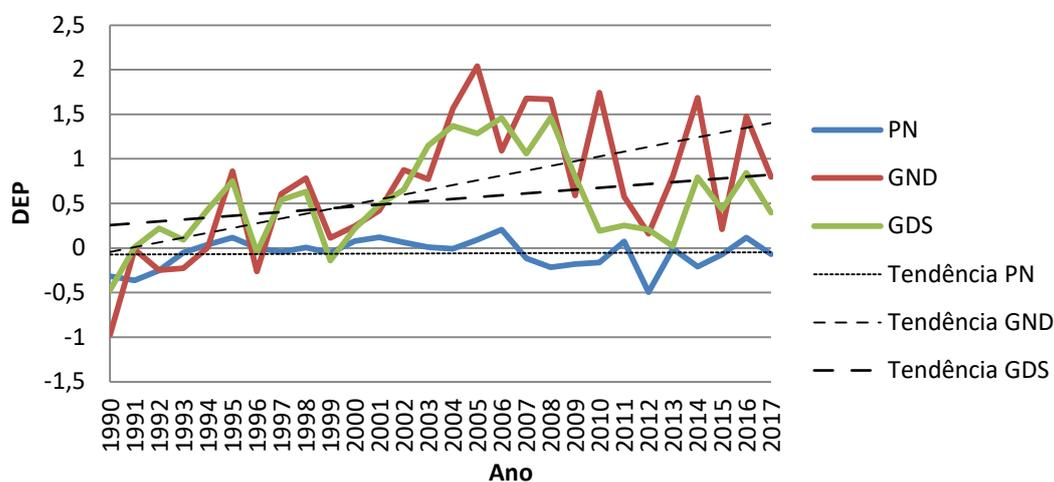
Nos gráficos abaixo são apresentadas as tendências genéticas para os Índices Desmama e Final, para as DEPs de Peso ao Nascer (PN), Ganho de Peso do Nascimento à Desmama (GND), Ganho de Peso da Desmama ao Sobreano (GDS), Conformação (C), Precocidade (P), Musculatura (M),

tamanho (T). As tendências genéticas são representadas pelas médias dos índices e DEPs de todos os produtos avaliados no programa por ano de nascimento e, portanto, indicam a evolução genética da população por meio das decisões de seleção feitas pelos criadores.

Tendência Genética para INDD e INDF



Tendências Genéticas para PN, GND e GDS



CRITÉRIOS PARA APRESENTAÇÃO

São apresentados nesta edição do sumário, touros com produção a partir de 2013 e no mínimo 20 filhos avaliados na fase de desmama e que tenham ao menos 1 filho avaliado e/ou avaliação própria ao sobreano ou tenham filhos

somente em 2018.

Ao todo são listados 47 touros Devon, sendo 35 com avaliação completa na desmama e no sobreano, 4 com avaliação somente na desmama, além dos 23 Touros Jovens.



LISTA GERAL DE TOUROS PAIS DA RAÇA DEVON ORDENADOS PELO NOME

NOME DO TOURO	APELIDO DO TOURO	REGISTRO DO TOURO	ANO NASC	VAR	CAT	CRIADOR	CIA	NOME DO PAI DO TOURO	REGISTRO DO PAI DO TOURO	ÍNDICE	%	D/F
BARNSTAPLE CARLISLE 6		IA-35	1996	A	IMP			BARNSTAPLE MAGELLAN	ATL.15951	3,52	39	F
BELMUR CLAY B13		IA-41	2006	A	IMP			BELMUR BASALT W22	AUS.KJRW22	11,58	24	F
 CABRESTO DE SANTA TERESA		O017072	1980	A	PO	2023		CHAMPSON DIVIDEND 3	O11222	-2,1	57	F
 CANDIDATO STONE832 DE SANTA ALICE 1502		O066014	2016	M	PO	2110		VINHO TINTO STONE DE SANTA ALICE 832	O60711	23,76	9	D
 COMANDANTE SV1623 DE SANTA ALICE 1382		O65918	2015	M	PO	2110		SAO VALENTIN PROGRESSION 1623	O058508	17,9	15	D
 FORDE ABBEY OMEGA		IA-43	2014	A	IMP		C	STONEGROVE HIGH 'N' MIGHTY EX92	I.PM06197	-15,18	89	F
 GARUPÁ 7090-G5686 ROTOKAWA		O050231	2005	M	PO	57		GARUPA 5686-G4924 SERVANT	O040953	15,25	19	F
 GARUPÁ 6142 GRANADA PEDRA		O045056	2002	A	PO	57		GARUPÁ 4920 BOMBINHA MONUMENTO	O037209	9,09	27	F
 GARUPÁ 7118-G4800		O050252	2005	D	PO	57		GARUPÁ 6136 ROTOKAWA SERVANT	O045053	2,19	44	F
 GARUPÁ 7412-G5534 BOMBINHA		O053103	2007	A	PO	57		GARUPÁ 5534-S1470 CAMPEIRO	O040873	5,72	32	F
 HANSNETT HAMILTON		IA-39	2006	A	IMP		C	HANSNETT KAURIVALE	I.04128	-0,14	52	F
 MALEVO TE DE SÃO LUIZ		O060124	2011	M	PO	2127		STONEGROVE HIGH'N MIGHTY	IA-37	-0,94	55	F
 MIRALES DA GRUTA		C064985	2010	M	PC	8745		EVANGÉLICO DA GRUTA 8835	C061775	5,33	34	F
 PALMEIRA 1759		O064996	2013	M	PO	1877		STONEGROVE HIGH'N MIGHTY	IA-37	30,15	6	F
 PALMEIRA 1764		O064995	2013	M	PO	1877		STONEGROVE HIGH'N MIGHTY	IA-37	22,57	10	F
 PALMEIRA CONSORT 391		O033226	1993	A	PO	1877		FAIRNINGTON CONSORT DE S.VALENTIN 627	23427	-6,44	71	F
 PALMEIRA J347		C043839	1990	A	PC	1877		FAIRNINGTON CONSORT DE S.VALENTIN 627	O023457	-10,55	80	F
 PALMEIRA NOYL BOY 558		O037893	1996	A	PO	1877		PALMEIRA NOYL BOY 140	O026232	-7,94	73	F
 PALMEIRA RC 639		O040534	1998	A	PO	1877		RODEIO COLORADO A3-534	O030846	-2,12	58	F
 QUARAÍ DE SANTA ALICE		O055568	2008	M	PO	2110		JARÍ DE SANTA ALICE 444	O045030	-22,6	96	F
 RODEIO COLORADO A3-534		O030846	1991	A	PO	1907		GARUPA 3052-G1441-A3	O026713	2,4	41	F
 ROTOKAWA 425		IA-31	1990	M	IMP			INWARDLEIGH E13	NZ.202200302	18,59	13	F
 ROTOKAWA 667		IA-33	1995	M	IMP			ROKAWA 425	NZ.146790425	34,8	5	F
 ROTOKAWA DE SANTA LÚCIA 1905		O056646	2009	A	PO	17224		ROKAWA 688	IA-32	-29,59	99	F
 SAO VALENTIN CREDITOR 1731		O061546	2013	A	PO	1991		SAO VALENTIN CREDITOR 1590	O057835	26,56	7	F
 SAO VALENTIN PROGRESSION 1623		O058508	2011	M	PO	1991		SAO VALENTIN PROGRESSION 1485	O052783	-10,95	81	F
 SAO VALENTIN PROGRESSION 1626		O058511	2011	A	PO	1991		SAO VALENTIN PROGRESSION 1485	O052783	16,97	16	F
 SAUDADE 398		C054281	1997	M	PC	2021		RODEIO COLORADO A3-534	O030846	-2,77	60	F
 SAUDADE AZUL 4152		O062102	2013	M	PO	2021		SAUDADE SANTA CLARA 2778	O050136	8,84	28	F
 SAUDADE QUARTZO 3890		O061135	2012	M	PO	2021		QUARTZO RC DE SANTA ALICE	O055565	-0,43	53	F
 SAUDADE QUARTZO 4270		O064014	2014	M	PO	2021		QUARTZO RC DE SANTA ALICE	O055565	52,78	1	F
 SAUDADE S KAURIV3486 4824		O66036	2015	M	PO	2021		SAUDADE S HAITITI 3486	O057636	-23,77	98	D
 SAUDADE S KAURIVALE 4066		O061835	2013	M	PO	2021		SAUDADE S HAITITI 3486	O057636	-4,82	68	F
 SAUDADE S KAURIVALE 4094		O061921	2013	M	PO	2021		SAUDADE S HAITITI 3486	O057636	18,62	12	F
 SAUDADE S STA CLARA 3928		O061018	2012	M	PO	2021		SAUDADE S CLARA 2510	O046796	5,47	33	F
 SAUDADE S STA CLARA 4732		O65784	2015	M	PO	2021		SAUDADE S. SANTA CLARA 3600	O058603	-5,67	68	D
 SAUDADE S. HAITITI 03901		O058712	2011	M	PO	2021		SAUDADE KAURIVALE HAITITI 2742	O50101	1,96	46	F
 SAUDADE S. SANTA CLARA 3618		O058610	2011	M	PO	2021		SAUDADE S CLARA 2510	O046796	-3,57	63	F
 SAUDADE S.KAURIVALE 4386		O064156	2014	M	PO	2021		SAUDADE S. HAITITI 3700	O058664	15,65	18	F
 SAUDADE STONEGROVE 3394		O057815	2010	M	PO	2021		STONEGROVE HIGH'N MIGHTY	IA-37	2,23	43	F
 SAUDADE STONEGROVE 3950		O061019	2012	M	PO	2021		STONEGROVE HIGH'N MIGHTY	IA-37	11,52	25	F
 SAUDADE STONEGROVE 4154		O062053	2013	M	PO	2021		STONEGROVE HIGH'N MIGHTY	IA-37	40,97	3	F
 SAUDADE SV EFFINGHAM 3816		O061169	2012	M	PO	2021		SAO VALENTIN EFFINGHAM'S 1492	O052821	6,91	31	F
 STONEGROVE DE SANTA LÚCIA 2043		O059268	2011	A	PO	17224		STONEGROVE HIGH'N MIGHTY	IA-37	0,98	49	F

 *Touro Nacional* **DIF** = Tipo de índice: D = Índice DESMAMA | F = Índice FINAL

LISTA GERAL DE TOUROS PAIS DA RAÇA DEVON ORDENADOS PELO NOME

NOME DO TOURO	APELIDO DO TOURO	REGISTRO DO TOURO	ANO NASC	VAR	CAT	CRIADOR	CIA	NOME DO PAI DO TOURO	REGISTRO DO PAI DO TOURO	ÍNDICE	%	D/F
THORNDALE BARON 4		IA-30	1991	A	IMP			THORNDALE BARON	I.M8613	-3,1	62	F
VASTO QUARTZO DE SANTA ALICE 826		O060717	2012	M	PO	2110	P	QUARTZO RC DE SANTA ALICE	O055565	-14,74	87	F
VERSO 7090 ROTO 688 DE SANTA ALICE 836		O060685	2012	M	PO	2110		GARUPÁ 7090-G5686 ROTOKAWA	O050231	2,05	46	F



TABELA: 1 TOUROS DEVON ORDENADOS PELO ÍNDICE FINAL

NOME DO TOURO	APELIDO DO TOURO	REGISTRO DO TOURO	ANO NASC	VAR	CAT	CRIADOR	CIA	REB DESM	NF DESM	PN			GND Direto			GND Materno			NETOS GND
										DEP	AC	%	DEP	AC	%	DEP	AC	%	
SAUDADE QUARTZO 4270		O064014	2014	M	PO	2021		1	20				12,94	0,35	2				
SAUDADE STONEGROVE 4154		O062053	2013	M	PO	2021		1	29				10,77	0,41	3				
ROKAWA 667		IA-33	1995	M	IMP			6	27	0,9	0,39	99	9,85	0,44	4	-2,08	0,09	98	3
PALMEIRA 1759		O064996	2013	M	PO	1877		2	52				7,11	0,49	10				
SAO VALENTIN CREDITOR 1731		O061546	2013	A	PO	1991		1	37	0,34	0,12	83	12,01	0,3	3				
PALMEIRA 1764		O064995	2013	M	PO	1877		2	20				5,34	0,37	17				
SAUDADE S KAURIVALE 4094		O061921	2013	M	PO	2021		1	25				6,21	0,37	14				
ROKAWA 425		IA-31	1990	M	IMP			9	127	0,41	0,52	90	4,33	0,65	19	-3,81	0,29	99	103
SAO VALENTIN PROGRESSION 1626		O058511	2011	A	PO	1991		4	84	0	0,14	51	3,78	0,57	24	-0,82	0,1	81	10
SAUDADE S.KAURIVALE 4386		O064156	2014	M	PO	2021		1	24				6,21	0,36	13				
GARUPÁ 7090-G5686 ROTOKAWA		O050231	2005	M	PO	57		4	60	0,04	0,19	56	4,09	0,55	21	-1,72	0,1	95	10
BELMUR CLAY B13		IA-41	2006	A	IMP			4	53				1,87	0,53	38	-0,12	0,14	63	35
SAUDADE STONEGROVE 3950		O061019	2012	M	PO	2021		2	22	-0,26	0,16	20	2,86	0,37	31	0,9	0,05	15	4
GARUPÁ 6142 GRANADA PEDRA		O045056	2002	A	PO	57		2	167	0,63	0,31	95	3,22	0,62	27	1,29	0,23	9	32
SAUDADE AZUL 4152		O062102	2013	M	PO	2021		1	22				2,19	0,35	37				
SAUDADE SV EFFINGHAM 3816		O061169	2012	M	PO	2021		2	29	0,07	0,11	58	2,81	0,42	32	-0,76	0,03	79	2
GARUPÁ 7412-G5534 BOMBINHA		O053103	2007	A	PO	57		1	25	-0,5	0,15	6	-1,34	0,42	66	0,74	0,08	18	2
SAUDADE S STA CLARA 3928		O061018	2012	M	PO	2021		2	21	-0,06	0,09	43	3,25	0,36	26				
MIRALES DA GRUTA		C064985	2010	M	PC	8745		1	26	0,09	0,35	62	1,8	0,34	40				
BARNSTAPLE CARLISLE 6		IA-35	1996	A	IMP			7	263	-0,15	0,6	31	0	0,73	55	0,06	0,3	46	103
RODEIO COLORADO A3-534		O030846	1991	A	PO	1907		3	261	-0,48	0,63	7	-0,05	0,73	55	3,53	0,36	1	151
SAUDADE STONEGROVE 3394		O057815	2010	M	PO	2021		2	30	-0,32	0,13	15	-1,44	0,44	69	0,56	0,13	20	30
GARUPÁ 7118-G4800		O050252	2005	D	PO	57		2	45				2,94	0,49	29	0,74	0,11	16	15
VERSO 7090 ROTO 688 DE SANTA ALICE 836		O060685	2012	M	PO	2110		1	24				0,03	0,39	53				
SAUDADE S. HAITITI 03901		O058712	2011	M	PO	2021		3	129				3,05	0,59	28	2,03	0,13	4	27
STONEGROVE DE SANTA LÚCIA 2043		O059268	2011	A	PO	17224		2	20	-0,48	0,08	8	-1,52	0,32	71				
HANSNETT HAMILTON		IA-39	2006	A	IMP		C	2	23	-0,26	0,35	18	2,25	0,31	35	-0,27	0,01	72	2
SAUDADE QUARTZO 3890		O061135	2012	M	PO	2021		1	21	-0,22	0,08	25	-2,31	0,34	80	1,38	0,07	9	2
MALEVO TE DE SÃO LUIZ		O060124	2011	M	PO	2127		4	58	-0,55	0,26	3	-1,26	0,52	65	0,34	0,03	26	1
CABRESTO DE SANTA TERESA		O017072	1980	A	PO	2023		3	116				-2,22	0,58	80	-0,12	0,2	64	66
PALMEIRA RC 639		O040534	1998	A	PO	1877		2	40	0,53	0,43	92	-1,5	0,52	70				
SAUDADE 398		C054281	1997	M	PC	2021		3	41	-0,6	0,48	3	-1,2	0,5	64				
THORNDAL BARON 4		IA-30	1991	A	IMP			5	100	1,21	0,56	99	2,44	0,63	35	-2,8	0,18	99	32
SAUDADE S. SANTA CLARA 3618		O058610	2011	M	PO	2021		1	20				0,28	0,13	52				
SAUDADE S KAURIVALE 4066		O061835	2013	M	PO	2021		1	20				-0,81	0,36	62				

Para qualificar na listagem, por ordem de Índice Final, os touros devem atender os seguintes requisitos:

- 1) Deve possuir um Índice Final (INDF);
- 2) Deve ter 20 ou mais filhos avaliados à desmama;
- 3) Deve possuir ao menos um filho há 6 (seis) anos no máximo, e este deverá ter informação para GND ou PN ou GDS;
- 4) Deve ter ao menos um filho avaliado ao sobreano ou peso ajustado ao sobreano.

	C DESM		P DESM		M DESM		T DESM		PM DESM		ÍNDICE		REB SOBR	NF SOBR	GDS			GNS		C SOBR		P SOBR		M SOBR		T SOBR		Pm SOBR		PE			ÍNDICE		
	DEP	%	DEP	%	DEP	%	DEP	%	DEP	%	DESM	%			DEP	AC	%	DEP	%	DEP	%	DEP	%	DEP	%	DEP	%	DEP	%	DEP	AC	%	FINAL	%	
0,34	1	0,45	1	0,36	1	0,3	5	0,03	75	55,27	1	1	16	6,85	0,13	3	19,79	2	0,38	1	0,37	1	0,41	1	0,29	5	0,03	74	0,96	0,21	3	52,78	1		
0,22	3	0,35	3	0,28	3	0,31	4	-0,01	23	43,69	3	1	17	5,52	0,13	6	16,3	4	0,2	6	0,3	4	0,3	4	0,33	4	0	23	0,84	0,25	4	40,97	3		
0,18	6	0,18	13	0,2	6	0,14	18	-0,01	21	34,28	5	6	22	7,7	0,23	2	17,55	3	0,17	7	0,15	18	0,21	7	0,11	23	0	39	0,24	0,21	29	34,8	5		
0,2	6	0,28	5	0,29	3	0,46	1	-0,01	25	33,56	6	2	51	3,79	0,22	16	10,9	12	0,15	12	0,25	6	0,33	3	0,48	1	-0,01	20	0,08	0,4	47	30,15	6		
0,01	49	0,03	40	-0,02	66	0,17	14	0,03		25,59	7	1	37	6,91	0,12	3	18,92	3	0,01	43	0,01	49	-0,06	74	0,2	12		1,16	0,15	1	26,56	7			
0,15	9	0,25	7	0,15	10	0,33	3	0,05	84	23,74	9	2	19	3,37	0,2	17	8,7	16	0,11	18	0,17	14	0,14	12	0,38	3	0,06	84	0,59	0,35	8	22,57	10		
0,06	29	0,15	19	0,09	19	0,12	23	0,03	72	20,26	12	1	12	2,05	0,11	28	8,26	20	0,1	19	0,19	10	0,13	16	0,13	21	0,04	78	0,38	0,15	18	18,62	12		
0,05	33	0,09	26	0,08	23	0,11	24	-0,05	6	14,01	21	9	87	5,63	0,32	5	9,96	13	0,07	29	0,11	22	0,07	28	0,11	25	-0,03	11	0,36	0,42	20	18,59	13		
0,15	10	0,17	15	0,12	13	0,02	40	0,03	78	17,59	16	4	62	0,12	0,3	52	3,9	34	0,23	4	0,22	6	0,2	8	-0,02	52	0,03	77	0,56	0,45	9	16,97	16		
0,12	15	0,09	26	0,01	52	0,21	9	-0,03	12	16,82	17	1	17	2,67	0,1	24	8,88	15	0,12	14	0,1	27	-0,04	68	0,21	10	-0,03	12	0,54	0,17	10	15,65	18		
0,02	40	0,08	28	0,05	35	0,03	38	0,07	92	11,71	25	2	28	4,59	0,23	10	8,68	18	0,07	29	0,11	26	0,08	25	0,04	35	0,07	90	0,11	0,37	43	15,25	19		
0,04	35	-0,06	72	0,03	43	0	46	-0,04	9	2,96	40	4	36	5,53	0,27	6	7,4	22	0,06	31	0,06	29	0,05	35	0	46	-0,04	8	0,24	0,36	28	11,58	24		
0,03	38	0,09	27	0,02	47	0,09	27	0,08	94	8,39	29	2	18	4,16	0,14	13	7,01	23	0,01	47	0,11	25	0,02	47	0,11	24	0,09	94	0,05	0,3	52	11,52	25		
0,11	17	0,07	29	0,08	24	0,12	22	0,13	99	11,92	23	2	84	-0,32	0,31	60	2,9	39	0,13	13	0,03	40	0,05	37	0,13	23	0,11	98	0,66	0,41	6	9,09	27		
0,06	30	0,13	20	0,03	39	0,08	29	-0,02	18	9,12	27	1	16	2,02	0,11	29	4,21	31	0,06	30	0,08	28	0,04	38	0,05	31	-0,02	15	-0,01	0,23	59	8,84	28		
-0,04	63	0,06	33	-0,01	62	0	45	0,03	69	5,55	33	2	24	2,46	0,17	25	5,27	26	-0,03	68	0	52	0	57	-0,05	65	0,03	69	0,42	0,23	16	6,91	31		
0,07	28	0,16	18	0,13	12	0,12	21	0,03	66	5,08	35	1	24	2,11	0,16	27	0,77	50	0,01	44	0,06	29	0,08	27	0,02	39	0,02	62	-0,12	0,27	71	5,72	32		
-0,08	79	-0,15	94	-0,1	83	-0,11	83	0,01	57	-2,03	61	2	16	5,11	0,12	8	8,36	19	0	53	-0,04	69	-0,04	69	-0,05	66	0,02	60	0,01	0,19	57	5,47	33		
								-0,01	26	5,58	32	1	15	0,22	0,08	49	2,02	43	0,05	34	0,06	30	0,06	34	0,09	28	0	38	0,34	0,04	21	5,33	34		
0,12	12	0,06	32	0,06	29	0,08	29	-0,04	6	4,27	36	6	132	-0,9	0,4	67	-0,9	60	0,11	17	0,03	39	0,13	15	0,04	33	-0,08	5	0,2	0,43	32	3,52	39		
0,07	25	0,03	43	0,01	49	0,04	36	0,01	58	1,11	51	3	175	0,44	0,49	45	0,39	52	0,08	23	0,04	35	0,05	36	0,07	29	0	45				2,4	41		
0,1	20	0,05	36	0,15	9	0,02	41	0,03	68	3,2	38	2	29	-0,54	0,15	62	-1,98	67	0,06	32	0,06	31	0,17	11	0,01	43	0,03	69	-0,22	0,24	80	2,23	43		
-0,08	78	0,01	50	-0,06	75	-0,11	84	0,1	98	2,49	40	2	43	2,79	0,29	23	5,73	26	-0,08	79	-0,04	68	-0,1	82	-0,15	89	0,11	99	-0,17	0,37	76	2,19	44		
-0,06	74	-0,01	58	0,06	28	0	44	0,06	87	-0,15	53	1	9	1,79	0,15	31	1,82	45	-0,02	62	0,01	49	0,08	26	0,02	41	0,05	83	-0,18	0,22	77	2,05	46		
-0,08	80	-0,12	86	-0,1	86	-0,12	86	-0,06	5	-1,75	60	3	115	4,81	0,37	9	7,86	21	0,02	41	-0,08	80	-0,11	83	0,02	40	-0,07	6	-0,66	0,47	98	1,96	46		
0,02	41	0,1	24	0,1	15	0,01	43	0,03	80	1,72	48	2	14	-0,28	0,13	59	-1,8	66	0,03	39	0,11	24	0,13	14	0,03	38		-0,48	0,18	94	0,98	49			
								0		1,33	49	1	4	0,78	0,09	40	3,03	38											-0,1	0,07	68	-0,14	52		
0,09	21	0,19	9	0,06	32	0,2	11	0,03	69	1,92	47	1	21	-2,22	0,14	84	-4,53	83	0,12	15	0,12	21	0,02	49	0,14	18	0,03	67	0,17	0,14	36	-0,43	53		
0,08	24	0,06	32	0,05	33	-0,03	55	0,06	88	0,38	52	3	40	-1,57	0,22	79	-2,83	72	0,05	32	0,05	32	0,04	40	0,01	45	0,07	88	0,18	0,4	34	-0,94	55		
0	53	0,1	25	0,16	7	-0,16	92	0	36	1,62	49	2	55	-3,96	0,27	95	-6,18	87	0,01	48	0,19	9	0,25	6	-0,16	89		-0,4	0,21	89	-2,1	57			
0,07	26	0	52	0,07	26	0,05	34	0	27	-1,1	58	1	24	-1,46	0,27	78	-2,96	74	0,07	28	0	51	0,08	24	0,05	32						-2,12	58		
0,05	32	0,02	43	0,02	46	-0,04	60	0	42	-1,72	59	3	41	-1,21	0,28	74	-2,4	69	0,01	43	0,02	42	0,02	48	0	47	0	24	0,03	0,2	54	-2,77	60		
-0,19	98	-0,19	98	-0,21	99	-0,19	95	0,09	97	-9,85	77	2	64	3,88	0,36	15	6,31	25	-0,19	97	-0,13	92	-0,19	98	-0,19	94	0,1	97	0,47	0,21	12	-3,1	62		
								0,01		-3,7	63	1	9	0,98	0	38	1,26	48																-3,57	63
-0,04	69	-0,01	60	-0,07	75	-0,06	67	0	46	-5,91	69	1	12	-0,86	0,14	66	-1,67	65	-0,01	59	-0,01	57	-0,05	71	-0,04	60	0,01	47	0,31	0,14	23	-4,82	68		

TABELA: 1 TOUROS DEVON ORDENADOS PELO ÍNDICE FINAL

NOME DO TOURO	APELIDO DO TOURO	REGISTRO DO TOURO	ANO NASC	VAR	CAT	CRIADOR	CIA	REB DESM	NF DESM	PN			GND Direto			GND Materno			NETOS GND
										DEP	AC	%	DEP	AC	%	DEP	AC	%	
 PALMEIRA CONSORT 391		O033226	1993	A	PO	1877		2	31	0,34	0,28	85	-0,21	0,48	57	-0,25	0,11	70	21
 PALMEIRA NOYL BOY 558		O037893	1996	A	PO	1877		2	95	-0,17	0,57	27	1,13	0,64	47	-1,68	0,23	95	68
 PALMEIRA J347		C043839	1990	A	PC	1877		2	201	0,42	0,58	91	-0,29	0,71	58	-0,84	0,2	83	44
 SAO VALENTIN PROGRESSION 1623		O058508	2011	M	PO	1991		4	59	-0,19	0,17	26	-1,72	0,54	73	0,08	0,05	45	1
 VASTO QUARTZO DE SANTA ALICE 826		O060717	2012	M	PO	2110	P	5	55	-0,73	0,11	2	-2,06	0,54	77				
 FORDE ABBEY OMEGA		IA-43	2014	A	IMP		C	4	22	0,78	0,05	98	-3,81	0,33	88				
 QUARÁ DE SANTA ALICE		O055568	2008	M	PO	2110		1	47				-7,74	0,28	98	-0,55	0,01	77	11
 ROTOKAWA DE SANTA LÚCIA 1905		O056646	2009	A	PO	17224		1	24	-0,39	0,05	12	-5,9	0,33	95				



C DESM		P DESM		M DESM		T DESM		PM DESM		ÍNDICE		REB	NF	GDS			GNS		C SOBR		P SOBR		M SOBR		T SOBR		Pm SOBR		PE			ÍNDICE		
DEP	%	DEP	%	DEP	%	DEP	%	DEP	%	DESM	%	SOBR	SOBR	DEP	AC	%	DEP	%	DEP	%	DEP	%	DEP	%	DEP	%	DEP	%	DEP	AC	%	FINAL	%	
0	54	-0,13	89	-0,03	68	-0,07	70	0	28	-5,67	69	2	25	-1,18	0,27	72	-1,39	62	-0,01	55	-0,1	85	0,01	52	-0,06	71			-0,12	0,23	69	-6,44	71	
0	52	0,03	39	-0,01	57	-0,09	78	-0,08	4	2,03	45	1	73	-3,48	0,37	92	-2,34	68	-0,06	74	-0,04	69	-0,06	72	-0,11	83	-0,1	3	-0,58	0,27	97	-7,94	73	
-0,14	91	-0,11	84	-0,11	89	-0,06	69	-0,03	11	-10,02	79	2	170	-1,2	0,5	73	-1,49	64	-0,13	91	-0,09	83	-0,09	80	-0,05	63	-0,04	10	-0,04	0,12	60	-10,55	80	
-0,14	92	-0,09	78	-0,07	78	-0,22	98	0,09	95	-11,56	83	3	38	-0,9	0,21	66	-2,62	70	-0,16	94	-0,06	74	-0,07	77	-0,32	99	0,11	98	-0,07	0,39	63	-10,95	81	
-0,14	92	-0,06	71	-0,08	79	-0,01	51	0,03	67	-11,57	83	4	38	-1,96	0,23	83	-4,02	81	-0,11	88	-0,14	93	-0,13	88	-0,02	54	0,03	72	-0,4	0,35	89	-14,74	87	
-0,02	59	-0,1	83	-0,12	92	-0,04	58	0,03	71	-15,96	89	2	8	-2,49	0,1	87	-6,3	88	-0,01	58	-0,07	76	-0,12	86	-0,04	59	0,03	73	-0,13	0,07	72	-15,18	89	
								0,01		-23,14	95	1	15	-4,66	0,08	98	-12,4	98															-22,6	96
-0,23	99	-0,29	99	-0,21	99	-0,21	97	0,01		-31,37	99	1	20	-1,47	0,1	78	-7,37	91	-0,25	99	-0,28	99	-0,24	99	-0,2	95			-0,94	0,29	99	-29,59	99	



TABELA: 2 TOUROS DEVON ORDENADOS PELO ÍNDICE DESMAMA

NOME DO TOURO	APELIDO DO TOURO	REGISTRO DO TOURO	ANO NASC	VAR	CAT	CRIADOR	CIA	REB DESM	NF DESM	PN			GND Direto		
										DEP	AC	%	DEP	AC	%
 CANDIDATO STONE832 DE SANTA ALICE 1502		0066014	2016	M	PO	2110		1	10				6,93	0,25	11
 COMANDANTE SV1623 DE SANTA ALICE 1382		0065918	2015	M	PO	2110		1	11	0,26	0,18	75	7,22	0,32	9
 SAUDADE S STA CLARA 4732		0065784	2015	M	PO	2021		1	10				-0,55	0,33	60
 SAUDADE S KAURIV3486 4824		0066036	2015	M	PO	2021		1	16				-5,88	0,34	94

Para qualificar na listagem, por ordem de Índice Desmama, os touros devem atender os seguintes requisitos:

- 1) Deve possuir um Índice de Desmama (INDD);
- 2) Deve ter 10 ou mais filhos avaliados à desmama;
- 3) Deve possuir ao menos um filho nascido no ano anterior;
- 4) Não deve possuir filhos nascidos em anos diferentes do ano anterior;
- 5) Não deve existir no sumário de touros pais por INDF.

 Touro Nacional



DESDE 1951
TRADIÇÃO E QUALIDADE
EM DEVON MOCHO

VENDA PERMANENTE DE REPRODUTORES E SEMEN



CABANHA SAUDADE



BR 290 KM 436 / 20 KM de São Gabriel (sentido Rosário do Sul-RS) | 55 | 99936.1048/ 99978.4335 | WWW.CABANHASAUDADE.COM.BR |   /CABANHASAUDADE

GND Materno			NETOS GND	C DESM		P DESM		M DESM		T DESM		PM DESM		ÍNDICE	
DEP	AC	%		DEP	%	DEP	%	DEP	%	DEP	%	DEP	%	DESM	%
				0,11	18	0,24	8	0,06	27	0,17	15			23,76	9
				0,12	13	0,02	47	0,02	44	0,09	28	0,05	82	17,9	15
				-0,04	65	-0,08	76	-0,03	69	0,07	31	-0,02	17	-5,67	68
				-0,18	96	-0,11	86	-0,14	95	-0,33	99	0,03	77	-23,77	98



DEVON SANTA ALICE

PRECOCIDADE E EFICIÊNCIA EM DEVON MOCHO

CABANHA
Santa Alice

Cabanha produtora



TABELA 3: TOUROS LÍDERES DEVON ORDENADOS POR ÍNDICE FINAL

	NOME DO TOURO	APELIDO DO TOURO	REGISTRO DO TOURO	ANO NASC	VAR	CAT	CRIADOR	CIA	ÍNDICE		ÍNDICE	
									DESMAMA	%	FINAL	%
	SAUDADE QUARTZO 4270		O064014	2014	M	PO	2021		55,27	1	52,78	1
	SAUDADE STONEGROVE 4154		O062053	2013	M	PO	2021		43,69	3	40,97	3
	ROKAWA 667		IA-33	1995	M	IMP			34,28	5	34,8	5
	PALMEIRA 1759		O064996	2013	M	PO	1877		33,56	6	30,15	6
	SAO VALENTIN CREDITOR 1731		O061546	2013	A	PO	1991		25,59	7	26,56	7
	PALMEIRA 1764		O064995	2013	M	PO	1877		23,74	9	22,57	10
	SAUDADE S KAURIVALE 4094		O061921	2013	M	PO	2021		20,26	12	18,62	12
	ROKAWA 425		IA-31	1990	M	IMP			14,01	21	18,59	13
	SAO VALENTIN PROGRESSION 1626		O058511	2011	A	PO	1991		17,59	16	16,97	16
	SAUDADE S.KAURIVALE 4386		O064156	2014	M	PO	2021		16,82	17	15,65	18
	GARUPÁ 7090-G5686 ROTOKAWA		O050231	2005	M	PO	57		11,71	25	15,25	19
	BELMUR CLAY B13		IA-41	2006	A	IMP			2,96	40	11,58	24
	SAUDADE STONEGROVE 3950		O061019	2012	M	PO	2021		8,39	29	11,52	25
	GARUPÁ 6142 GRANADA PEDRA		O045056	2002	A	PO	57		11,92	23	9,09	27
	SAUDADE AZUL 4152		O062102	2013	M	PO	2021		9,12	27	8,84	28
	SAUDADE SV EFFINGHAM 3816		O061169	2012	M	PO	2021		5,55	33	6,91	31
	GARUPÁ 7412-G5534 BOMBINHA		O053103	2007	A	PO	57		5,08	35	5,72	32
	SAUDADE S STA CLARA 3928		O061018	2012	M	PO	2021		-2,03	61	5,47	33
	MIRALES DA GRUTA		C064985	2010	M	PC	8745		5,58	32	5,33	34
	BARNSTAPLE CARLISLE 6		IA-35	2002	A	IMP			4,27	36	3,52	39

TABELA 4: TOUROS LÍDERES DEVON ORDENADOS POR ÍNDICE DESMAMA

	NOME DO TOURO	APELIDO DO TOURO	REGISTRO DO TOURO	ANO NASC	VAR	CAT	CRIADOR	CIA	ÍNDICE		ÍNDICE	
									DESMAMA	%	FINAL	%
	SAUDADE QUARTZO 4270		O064014	2014	M	PO	2021		55,27	1	52,78	1
	SAUDADE STONEGROVE 4154		O062053	2013	M	PO	2021		43,69	3	40,97	3
	PALMEIRA 1759		O064996	2013	M	PO	1877		33,56	6	30,15	6
	SAO VALENTIN CREDITOR 1731		O061546	2013	A	PO	1991		25,59	7	26,56	7
	CANDIDATO STONE832 DE SANTA ALICE 1502		O066014	2016	M	PO	2110		23,76	9	22,32	11
	PALMEIRA 1764		O064995	2013	M	PO	1877		23,74	9	22,57	10
	SAUDADE S KAURIVALE 4094		O061921	2013	M	PO	2021		20,26	12	18,62	12
	COMANDANTE SV1623 DE SANTA ALICE 1382		O065918	2015	M	PO	2110		17,9	15	15,56	18
	SAO VALENTIN PROGRESSION 1626		O058511	2011	A	PO	1991		17,59	16	16,97	16
	SAUDADE S.KAURIVALE 4386		O064156	2014	M	PO	2021		16,82	17	15,65	18
	GARUPÁ 6142 GRANADA PEDRA		O045056	2002	A	PO	57		11,92	23	9,09	27
	GARUPÁ 7090-G5686 ROTOKAWA		O050231	2005	M	PO	57		11,71	25	15,25	19
	SAUDADE AZUL 4152		O062102	2013	M	PO	2021		9,12	27	8,84	28
	SAUDADE STONEGROVE 3950		O061019	2012	M	PO	2021		8,39	29	11,52	25
	MIRALES DA GRUTA		C064985	2010	M	PC	8745		5,58	32	5,33	34
	SAUDADE SV EFFINGHAM 3816		O061169	2012	M	PO	2021		5,55	33	6,91	31
	GARUPÁ 7412-G5534 BOMBINHA		O053103	2007	A	PO	57		5,08	35	5,72	32
	SAUDADE STONEGROVE 3394		O057815	2010	M	PO	2021		3,2	38	2,23	43
	BELMUR CLAY B13		IA-41	2006	A	IMP			2,96	40	11,58	24
	GARUPÁ 7118-G4800		O050252	2005	D	PO	57		2,49	40	2,19	44

TABELA 5: TOUROS LÍDERES DEVON ORDENADOS POR PESO AO NASCER

NOME DO TOURO	APELIDO DO TOURO	REGISTRO DO TOURO	ANO NASC	VAR	CAT	CRIADOR	CIA	PNd			ÍNDICE		ÍNDICE	
								DEP	AC	%	DESMAMA	%	FINAL	%
VASTO QUARTZO DE SANTA ALICE 826		O060717	2012	M	PO	2110	P	-0,73	0,11	2	-11,57	83	-14,74	87
SAUDADE 398		C054281	1997	M	PC	2021		-0,6	0,48	3	-1,72	59	-2,77	60
MALEVO TE DE SÃO LUIZ		O060124	2011	M	PO	2127		-0,55	0,26	3	0,38	52	-0,94	55
GARUPÁ 7412-G5534 BOMBINHA		O053103	2007	A	PO	57		-0,5	0,15	6	5,08	35	5,72	32
RODEIO COLORADO A3-534		O030846	1991	A	PO	1907		-0,48	0,63	7	1,11	51	2,4	41
STONEGROVE DE SANTA LÚCIA 2043		O059268	2011	A	PO	17224		-0,48	0,08	8	1,72	48	0,98	49
ROTOKAWA DE SANTA LÚCIA 1905		O056646	2009	A	PO	17224		-0,39	0,05	12	-31,37	99	-29,59	99
SAUDADE STONEGROVE 3394		O057815	2010	M	PO	2021		-0,32	0,13	15	3,2	38	2,23	43
SAUDADE STONEGROVE 3950		O061019	2012	M	PO	2021		-0,26	0,16	20	8,39	29	11,52	25
SAUDADE QUARTZO 3890		O061135	2012	M	PO	2021		-0,22	0,08	25	1,92	47	-0,43	53
SAO VALENTIN PROGRESSION 1623		O058508	2011	M	PO	1991		-0,19	0,17	26	-11,56	83	-10,95	81
PALMEIRA NOYL BOY 558		O037893	1996	A	PO	1877		-0,17	0,57	27	2,03	45	-7,94	73
SAUDADE S STA CLARA 3928		O061018	2012	M	PO	2021		-0,06	0,09	43	-2,03	61	5,47	33
SAO VALENTIN PROGRESSION 1626		O058511	2011	A	PO	1991		0	0,14	51	17,59	16	16,97	16
GARUPÁ 7090-G5686 ROTOKAWA		O050231	2005	M	PO	57		0,04	0,19	56	11,71	25	15,25	19
SAUDADE SV EFFINGHAM 3816		O061169	2012	M	PO	2021		0,07	0,11	58	5,55	33	6,91	31
MIRALES DA GRUTA		C064985	2010	M	PC	8745		0,09	0,35	62	5,58	32	5,33	34
COMANDANTE SV1623 DE SANTA ALICE 1382		O65918	2015	M	PO	2110		0,26	0,18	75	17,9	15	15,56	18
SAO VALENTIN CREDITOR 1731		O061546	2013	A	PO	1991		0,34	0,12	83	25,59	7	26,56	7
PALMEIRA CONSORT 391		O033226	1993	A	PO	1877		0,34	0,28	85	-5,67	69	-6,44	71

TABELA 6: TOUROS LÍDERES DEVON ORDENADOS POR GANHO DE PESO DO NASCIMENTO À DESMAMA

NOME DO TOURO	APELIDO DO TOURO	REGISTRO DO TOURO	ANO NASC	VAR	CAT	CRIADOR	CIA	GNDd			ÍNDICE		ÍNDICE	
								DEP	AC	%	DESMAMA	%	FINAL	%
SAUDADE QUARTZO 4270		O064014	2014	M	PO	2021		12,94	0,35	2	55,27	1	52,78	1
SAO VALENTIN CREDITOR 1731		O061546	2013	A	PO	1991		12,01	0,30	3	25,59	7	26,56	7
SAUDADE STONEGROVE 4154		O062053	2013	M	PO	2021		10,77	0,41	3	43,69	3	40,97	3
COMANDANTE SV1623 DE SANTA ALICE 1382		O065918	2015	M	PO	2110		7,22	0,32	9	17,9	15	15,56	18
PALMEIRA 1759		O064996	2013	M	PO	1877		7,11	0,49	10	33,56	6	30,15	6
CANDIDATO STONE832 DE SANTA ALICE 1502		O066014	2016	M	PO	2110		6,93	0,25	11	23,76	9	22,32	11
SAUDADE S.KAURIVALE 4386		O064156	2014	M	PO	2021		6,21	0,36	13	16,82	17	15,65	18
SAUDADE S KAURIVALE 4094		O061921	2013	M	PO	2021		6,21	0,37	14	20,26	12	18,62	12
PALMEIRA 1764		O064995	2013	M	PO	1877		5,34	0,37	17	23,74	9	22,57	10
GARUPÁ 7090-G5686 ROTOKAWA		O050231	2005	M	PO	57		4,09	0,55	21	11,71	25	15,25	19
SAO VALENTIN PROGRESSION 1626		O058511	2011	A	PO	1991		3,78	0,57	24	17,59	16	16,97	16
SAUDADE S STA CLARA 3928		O061018	2012	M	PO	2021		3,25	0,36	26	-2,03	61	5,47	33
GARUPÁ 6142 GRANADA PEDRA		O045056	2002	A	PO	57		3,22	0,62	27	11,92	23	9,09	27
GARUPÁ 7118-G4800		O050252	2005	D	PO	57		2,94	0,49	29	2,49	40	2,19	44
SAUDADE STONEGROVE 3950		O061019	2012	M	PO	2021		2,86	0,37	31	8,39	29	11,52	25
SAUDADE SV EFFINGHAM 3816		O061169	2012	M	PO	2021		2,81	0,42	32	5,55	33	6,91	31
SAUDADE AZUL 4152		O062102	2013	M	PO	2021		2,19	0,35	37	9,12	27	8,84	28
BELMUR CLAY B13		IA-41	2006	A	IMP			1,87	0,53	38	2,96	40	11,58	24
MIRALES DA GRUTA		C064985	2010	M	PC	8745		1,8	0,34	40	5,58	32	5,33	34
PALMEIRA NOYL BOY 558		O037893	1996	A	PO	1877		1,13	0,64	47	2,03	45	-7,94	73

TABELA 7: TOUROS LÍDERES DEVON ORDENADOS POR CONFORMAÇÃO À DESMAMA

NOME DO TOURO	APELIDO DO TOURO	REGISTRO DO TOURO	ANO NASC	VAR	CAT	CRIADOR	CIA	CDd			ÍNDICE		ÍNDICE	
								DEP	AC	%	DESMAMA	%	FINAL	%
SAUDADE QUARTZO 4270		O064014	2014	M	PO	2021		0,34	0,31	1	55,27	1	52,78	1
SAUDADE STONEGROVE 4154		O062053	2013	M	PO	2021		0,22	0,35	3	43,69	3	40,97	3
PALMEIRA 1759		O064996	2013	M	PO	1877		0,2	0,43	6	33,56	6	30,15	6
PALMEIRA 1764		O064995	2013	M	PO	1877		0,15	0,31	9	23,74	9	22,57	10
SAO VALENTIN PROGRESSION 1626		O058511	2011	A	PO	1991		0,15	0,47	10	17,59	16	16,97	16
COMANDANTE SV1623 DE SANTA ALICE 1382		O65918	2015	M	PO	2110		0,12	0,24	13	17,9	15	15,56	18
SAUDADE S.KAURIVALE 4386		O064156	2014	M	PO	2021		0,12	0,31	15	16,82	17	15,65	18
GARUPÁ 6142 GRANADA PEDRA		O045056	2002	A	PO	57		0,11	0,55	17	11,92	23	9,09	27
CANDIDATO STONE832 DE SANTA ALICE 1502		O066014	2016	M	PO	2110		0,11	0,19	18	23,76	9	22,32	11
SAUDADE STONEGROVE 3394		O057815	2010	M	PO	2021		0,1	0,40	20	3,2	38	2,23	43
SAUDADE QUARTZO 3890		O061135	2012	M	PO	2021		0,09	0,30	21	1,92	47	-0,43	53
MALEVO TE DE SÃO LUIZ		O060124	2011	M	PO	2127		0,08	0,45	24	0,38	52	-0,94	55
RODEIO COLORADO A3-534		O030846	1991	A	PO	1907		0,07	0,58	25	1,11	51	2,4	41
PALMEIRA RC 639		O040534	1998	A	PO	1877		0,07	0,42	26	-1,1	58	-2,12	58
GARUPÁ 7412-G5534 BOMBINHA		O053103	2007	A	PO	57		0,07	0,38	28	5,08	35	5,72	32
SAUDADE S KAURIVALE 4094		O061921	2013	M	PO	2021		0,06	0,32	29	20,26	12	18,62	12
SAUDADE AZUL 4152		O062102	2013	M	PO	2021		0,06	0,29	30	9,12	27	8,84	28
SAUDADE 398		C054281	1997	M	PC	2021		0,05	0,43	32	-1,72	59	-2,77	60
BELMUR CLAY B13		IA-41	2006	A	IMP			0,04	0,46	35	2,96	40	11,58	24
SAUDADE STONEGROVE 3950		O061019	2012	M	PO	2021		0,03	0,32	38	8,39	29	11,52	25

TABELA 8: TOUROS LÍDERES DEVON ORDENADOS POR PRECOCIDADE À DESMAMA

NOME DO TOURO	APELIDO DO TOURO	REGISTRO DO TOURO	ANO NASC	VAR	CAT	CRIADOR	CIA	PDd			ÍNDICE		ÍNDICE	
								DEP	AC	%	DESMAMA	%	FINAL	%
SAUDADE QUARTZO 4270		O064014	2014	M	PO	2021		0,45	0,34	1	55,27	1	52,78	1
SAUDADE STONEGROVE 4154		O062053	2013	M	PO	2021		0,35	0,38	3	43,69	3	40,97	3
PALMEIRA 1759		O064996	2013	M	PO	1877		0,28	0,46	5	33,56	6	30,15	6
PALMEIRA 1764		O064995	2013	M	PO	1877		0,25	0,33	7	23,74	9	22,57	10
CANDIDATO STONE832 DE SANTA ALICE 1502		O066014	2016	M	PO	2110		0,24	0,22	8	23,76	9	22,32	11
SAUDADE QUARTZO 3890		O061135	2012	M	PO	2021		0,19	0,33	9	1,92	47	-0,43	53
SAO VALENTIN PROGRESSION 1626		O058511	2011	A	PO	1991		0,17	0,51	15	17,59	16	16,97	16
GARUPÁ 7412-G5534 BOMBINHA		O053103	2007	A	PO	57		0,16	0,40	18	5,08	35	5,72	32
SAUDADE S KAURIVALE 4094		O061921	2013	M	PO	2021		0,15	0,35	19	20,26	12	18,62	12
SAUDADE AZUL 4152		O062102	2013	M	PO	2021		0,13	0,33	20	9,12	27	8,84	28
STONEGROVE DE SANTA LÚCIA 2043		O059268	2011	A	PO	17224		0,1	0,30	24	1,72	48	0,98	49
CABRESTO DE SANTA TERESA		O017072	1980	A	PO	2023		0,1	0,27	25	1,62	49	-2,1	57
SAUDADE S.KAURIVALE 4386		O064156	2014	M	PO	2021		0,09	0,34	26	16,82	17	15,65	18
SAUDADE STONEGROVE 3950		O061019	2012	M	PO	2021		0,09	0,35	27	8,39	29	11,52	25
GARUPÁ 7090-G5686 ROTOKAWA		O050231	2005	M	PO	57		0,08	0,51	28	11,71	25	15,25	19
GARUPÁ 6142 GRANADA PEDRA		O045056	2002	A	PO	57		0,07	0,57	29	11,92	23	9,09	27
MALEVO TE DE SÃO LUIZ		O060124	2011	M	PO	2127		0,06	0,48	32	0,38	52	-0,94	55
SAUDADE SV EFFINGHAM 3816		O061169	2012	M	PO	2021		0,06	0,38	33	5,55	33	6,91	31
SAUDADE STONEGROVE 3394		O057815	2010	M	PO	2021		0,05	0,43	36	3,2	38	2,23	43
PALMEIRA NOYL BOY 558		O037893	1996	A	PO	1877		0,03	0,58	39	2,03	45	-7,94	73

TABELA 9: TOUROS LÍDERES DEVON ORDENADOS POR MUSCULATURA À DESMAMA

NOME DO TOURO	APELIDO DO TOURO	REGISTRO DO TOURO	ANO NASC	VAR	CAT	CRIADOR	CIA	MDd			ÍNDICE		ÍNDICE	
								DEP	AC	%	DESMAMA	%	FINAL	%
SAUDADE QUARTZO 4270		O064014	2014	M	PO	2021		0,36	0,30	1	55,27	1	52,78	1
PALMEIRA 1759		O064996	2013	M	PO	1877		0,29	0,42	3	33,56	6	30,15	6
SAUDADE STONEGROVE 4154		O062053	2013	M	PO	2021		0,28	0,34	3	43,69	3	40,97	3
CABRESTO DE SANTA TERESA		O017072	1980	A	PO	2023		0,16	0,23	7	1,62	49	-2,1	57
SAUDADE STONEGROVE 3394		O057815	2010	M	PO	2021		0,15	0,39	9	3,2	38	2,23	43
PALMEIRA 1764		O064995	2013	M	PO	1877		0,15	0,30	10	23,74	9	22,57	10
GARUPÁ 7412-G5534 BOMBINHA		O053103	2007	A	PO	57		0,13	0,37	12	5,08	35	5,72	32
SAO VALENTIN PROGRESSION 1626		O058511	2011	A	PO	1991		0,12	0,46	13	17,59	16	16,97	16
STONEGROVE DE SANTA LÚCIA 2043		O059268	2011	A	PO	17224		0,1	0,27	15	1,72	48	0,98	49
SAUDADE S KAURIVALE 4094		O061921	2013	M	PO	2021		0,09	0,31	19	20,26	12	18,62	12
GARUPÁ 6142 GRANADA PEDRA		O045056	2002	A	PO	57		0,08	0,53	24	11,92	23	9,09	27
PALMEIRA RC 639		O040534	1998	A	PO	1877		0,07	0,41	26	-1,1	58	-2,12	58
CANDIDATO STONE832 DE SANTA ALICE 1502		O066014	2016	M	PO	2110		0,06	0,18	27	23,76	9	22,32	11
VERSO 7090 ROTO 688 DE SANTA ALICE 836		O060685	2012	M	PO	2110		0,06	0,31	28	-0,15	53	2,05	46
SAUDADE QUARTZO 3890		O061135	2012	M	PO	2021		0,06	0,30	32	1,92	47	-0,43	53
MALEVO TE DE SÃO LUIZ		O060124	2011	M	PO	2127		0,05	0,44	33	0,38	52	-0,94	55
GARUPÁ 7090-G5686 ROTOKAWA		O050231	2005	M	PO	57		0,05	0,46	35	11,71	25	15,25	19
SAUDADE AZUL 4152		O062102	2013	M	PO	2021		0,03	0,29	39	9,12	27	8,84	28
BELMUR CLAY B13		IA-41	2006	A	IMP			0,03	0,45	43	2,96	40	11,58	24
COMANDANTE SV1623 DE SANTA ALICE 1382		O65918	2015	M	PO	2110		0,02	0,23	44	17,9	15	15,56	18

TABELA 10: TOUROS LÍDERES DEVON ORDENADOS POR TAMANHO À DESMAMA

NOME DO TOURO	APELIDO DO TOURO	REGISTRO DO TOURO	ANO NASC	VAR	CAT	CRIADOR	CIA	TDd			ÍNDICE		ÍNDICE	
								DEP	AC	%	DESMAMA	%	FINAL	%
PALMEIRA 1759		O064996	2013	M	PO	1877		0,46	0,49	1	33,56	6	30,15	6
PALMEIRA 1764		O064995	2013	M	PO	1877		0,33	0,37	3	23,74	9	22,57	10
SAUDADE STONEGROVE 4154		O062053	2013	M	PO	2021		0,31	0,41	4	43,69	3	40,97	3
SAUDADE QUARTZO 4270		O064014	2014	M	PO	2021		0,3	0,37	5	55,27	1	52,78	1
SAUDADE S.KAURIVALE 4386		O064156	2014	M	PO	2021		0,21	0,37	9	16,82	17	15,65	18
SAUDADE QUARTZO 3890		O061135	2012	M	PO	2021		0,2	0,36	11	1,92	47	-0,43	53
SAO VALENTIN CREDITOR 1731		O061546	2013	A	PO	1991		0,17	0,22	14	25,59	7	26,56	7
CANDIDATO STONE832 DE SANTA ALICE 1502		O066014	2016	M	PO	2110		0,17	0,24	15	23,76	9	22,32	11
GARUPÁ 7412-G5534 BOMBINHA		O053103	2007	A	PO	57		0,12	0,44	21	5,08	35	5,72	32
GARUPÁ 6142 GRANADA PEDRA		O045056	2002	A	PO	57		0,12	0,60	22	11,92	23	9,09	27
SAUDADE S KAURIVALE 4094		O061921	2013	M	PO	2021		0,12	0,39	23	20,26	12	18,62	12
SAUDADE STONEGROVE 3950		O061019	2012	M	PO	2021		0,09	0,38	27	8,39	29	11,52	25
COMANDANTE SV1623 DE SANTA ALICE 1382		O65918	2015	M	PO	2110		0,09	0,30	28	17,9	15	15,56	18
SAUDADE AZUL 4152		O062102	2013	M	PO	2021		0,08	0,36	29	9,12	27	8,84	28
SAUDADE S STA CLARA 4732		O65784	2015	M	PO	2021		0,07	0,34	31	-5,67	68	-4,38	67
PALMEIRA RC 639		O040534	1998	A	PO	1877		0,05	0,49	34	-1,1	58	-2,12	58
RODEIO COLORADO A3-534		O030846	1991	A	PO	1907		0,04	0,63	36	1,11	51	2,4	41
GARUPÁ 7090-G5686 ROTOKAWA		O050231	2005	M	PO	57		0,03	0,54	38	11,71	25	15,25	19
SAO VALENTIN PROGRESSION 1626		O058511	2011	A	PO	1991		0,02	0,54	40	17,59	16	16,97	16
SAUDADE STONEGROVE 3394		O057815	2010	M	PO	2021		0,02	0,46	41	3,2	38	2,23	43

TABELA 11: TOUROS LÍDERES DEVON ORDENADOS POR PELAME À DESMAMA

NOME DO TOURO	APELIDO DO TOURO	REGISTRO DO TOURO	ANO NASC	VAR	CAT	CRIADOR	CIA	PMDd			ÍNDICE		ÍNDICE	
								DEP	AC	%	DESMAMA	%	FINAL	%
PALMEIRA NOYL BOY 558		O037893	1996	A	PO	1877		-0,08	0,33	4	2,03	45	-7,94	73
BELMUR CLAY B13		IA-41	2006	A	IMP			-0,04	0,40	9	2,96	40	11,58	24
PALMEIRA J347		C043839	1990	A	PC	1877		-0,03	0,05	11	-10,02	79	-10,55	80
SAUDADE S.KAURIVALE 4386		O064156	2014	M	PO	2021		-0,03	0,28	12	16,82	17	15,65	18
SAUDADE S STA CLARA 4732		O65784	2015	M	PO	2021		-0,02	0,20	17	-5,67	68	-4,38	67
SAUDADE AZUL 4152		O062102	2013	M	PO	2021		-0,02	0,27	18	9,12	27	8,84	28
SAUDADE STONEGROVE 4154		O062053	2013	M	PO	2021		-0,01	0,31	23	43,69	3	40,97	3
PALMEIRA 1759		O064996	2013	M	PO	1877		-0,01	0,28	25	33,56	6	30,15	6
MIRALES DA GRUTA		C064985	2010	M	PC	8745		-0,01	0,02	26	5,58	32	5,33	34
PALMEIRA RC 639		O040534	1998	A	PO	1877		0	0,23	27	-1,1	58	-2,12	58
PALMEIRA CONSORT 391		O033226	1993	A	PO	1877		0	0,17	28	-5,67	69	-6,44	71
CABRESTO DE SANTA TERESA		O017072	1980	A	PO	2023		0	0,00	36	1,62	49	-2,1	57
SAUDADE 398		C054281	1997	M	PC	2021		0	0,09	42	-1,72	59	-2,77	60
SAUDADE S KAURIVALE 4066		O061835	2013	M	PO	2021		0	0,27	46	-5,91	69	-4,82	68
SAUDADE S STA CLARA 3928		O061018	2012	M	PO	2021		0,01	0,32	57	-2,03	61	5,47	33
RODEIO COLORADO A3-534		O030846	1991	A	PO	1907		0,01	0,19	58	1,11	51	2,4	41
GARUPÁ 7412-G5534 BOMBINHA		O053103	2007	A	PO	57		0,03	0,36	66	5,08	35	5,72	32
VASTO QUARTZO DE SANTA ALICE 826		O060717	2012	M	PO	2110	P	0,03	0,46	67	-11,57	83	-14,74	87
SAUDADE STONEGROVE 3394		O057815	2010	M	PO	2021		0,03	0,41	68	3,2	38	2,23	43
SAUDADE QUARTZO 3890		O061135	2012	M	PO	2021		0,03	0,31	69	1,92	47	-0,43	53

TABELA 12: TOUROS LÍDERES DEVON ORDENADOS POR HABILIDADE MATERNA PARA GND

NOME DO TOURO	APELIDO DO TOURO	REGISTRO DO TOURO	ANO NASC	VAR	CAT	CRIADOR	CIA	GNDm			ÍNDICE		ÍNDICE	
								DEP	AC	%	DESMAMA	%	FINAL	%
RODEIO COLORADO A3-534		O030846	1991	A	PO	1907		3,53	0,36	1	1,11	51	2,4	41
PALMEIRA RC 639		O040534	1998	A	PO	1877		2,9	0,11	2	-1,1	58	-2,12	58
VASTO QUARTZO DE SANTA ALICE 826		O060717	2012	M	PO	2110	P	2,02	0,06	5	-11,57	83	-14,74	87
SAUDADE 398		C054281	1997	M	PC	2021		1,94	0,08	6	-1,72	59	-2,77	60
PALMEIRA 1764		O064995	2013	M	PO	1877		1,68	0,06	6	23,74	9	22,57	10
SAUDADE QUARTZO 4270		O064014	2014	M	PO	2021		1,44	0,03	8	55,27	1	52,78	1
SAUDADE QUARTZO 3890		O061135	2012	M	PO	2021		1,38	0,07	9	1,92	47	-0,43	53
GARUPÁ 6142 GRANADA PEDRA		O045056	2002	A	PO	57		1,29	0,23	9	11,92	23	9,09	27
SAUDADE S.KAURIVALE 4386		O064156	2014	M	PO	2021		1,26	0,02	10	16,82	17	15,65	18
SAUDADE STONEGROVE 3950		O061019	2012	M	PO	2021		0,9	0,05	15	8,39	29	11,52	25
GARUPÁ 7118-G4800		O050252	2005	D	PO	57		0,74	0,11	16	2,49	40	2,19	44
GARUPÁ 7412-G5534 BOMBINHA		O053103	2007	A	PO	57		0,74	0,08	18	5,08	35	5,72	32
SAUDADE STONEGROVE 3394		O057815	2010	M	PO	2021		0,56	0,13	20	3,2	38	2,23	43
CANDIDATO STONE832 DE SANTA ALICE 1502		O066014	2016	M	PO	2110		0,49	0,03	22	23,76	9	22,32	11
MIRALES DA GRUTA		C064985	2010	M	PC	8745		0,44	0,00	23	5,58	32	5,33	34
MALEVO TE DE SÃO LUIZ		O060124	2011	M	PO	2127		0,34	0,03	26	0,38	52	-0,94	55
PALMEIRA 1759		O064996	2013	M	PO	1877		0,26	0,05	30	33,56	6	30,15	6
SAUDADE STONEGROVE 4154		O062053	2013	M	PO	2021		0,25	0,03	32	43,69	3	40,97	3
STONEGROVE DE SANTA LÚCIA 2043		O059268	2011	A	PO	17224		0,25	0,03	32	1,72	48	0,98	49
SAUDADE S. SANTA CLARA 3618		O058610	2011	M	PO	2021		0,23	0,00	35	-3,7	63	-3,57	63

TABELA 13: TOUROS LÍDERES DEVON ORDENADOS POR GANHO DE PESO DO NASCIMENTO AO SOBREANO

NOME DO TOURO	APELIDO DO TOURO	REGISTRO DO TOURO	ANO NASC	VAR	CAT	CRIADOR	CIA	GNSd			ÍNDICE		ÍNDICE	
								DEP	AC	%	DESMAMA	%	FINAL	%
SAUDADE QUARTZO 4270		O064014	2014	M	PO	2021		19,79		2	55,27	1	52,78	1
SAO VALENTIN CREDITOR 1731		O061546	2013	A	PO	1991		18,92		3	25,59	7	26,56	7
SAUDADE STONEGROVE 4154		O062053	2013	M	PO	2021		16,3		4	43,69	3	40,97	3
PALMEIRA 1759		O064996	2013	M	PO	1877		10,9		12	33,56	6	30,15	6
SAUDADE S.KAURIVALE 4386		O064156	2014	M	PO	2021		8,88		15	16,82	17	15,65	18
PALMEIRA 1764		O064995	2013	M	PO	1877		8,7		16	23,74	9	22,57	10
GARUPÁ 7090-G5686 ROTOKAWA		O050231	2005	M	PO	57		8,68		18	11,71	25	15,25	19
SAUDADE S STA CLARA 3928		O061018	2012	M	PO	2021		8,36		19	-2,03	61	5,47	33
SAUDADE S KAURIVALE 4094		O061921	2013	M	PO	2021		8,26		20	20,26	12	18,62	12
BELMUR CLAY B13		IA-41	2006	A	IMP			7,4		22	2,96	40	11,58	24
SAUDADE STONEGROVE 3950		O061019	2012	M	PO	2021		7,01		23	8,39	29	11,52	25
GARUPÁ 7118-G4800		O050252	2005	D	PO	57		5,73		26	2,49	40	2,19	44
SAUDADE SV EFFINGHAM 3816		O061169	2012	M	PO	2021		5,27		26	5,55	33	6,91	31
SAUDADE AZUL 4152		O062102	2013	M	PO	2021		4,21		31	9,12	27	8,84	28
SAO VALENTIN PROGRESSION 1626		O058511	2011	A	PO	1991		3,9		34	17,59	16	16,97	16
GARUPÁ 6142 GRANADA PEDRA		O045056	2002	A	PO	57		2,9		39	11,92	23	9,09	27
MIRALES DA GRUTA		C064985	2010	M	PC	8745		2,02		43	5,58	32	5,33	34
VERSO 7090 ROTO 688 DE SANTA ALICE 836		O060685	2012	M	PO	2110		1,82		45	-0,15	53	2,05	46
SAUDADE S. SANTA CLARA 3618		O058610	2011	M	PO	2021		1,26		48	-3,7	63	-3,57	63
GARUPÁ 7412-G5534 BOMBINHA		O053103	2007	A	PO	57		0,77		50	5,08	35	5,72	32

TABELA 14: TOUROS LÍDERES DEVON ORDENADOS POR GANHO DE PESO DA DESMAMA AO SOBREANO

NOME DO TOURO	APELIDO DO TOURO	REGISTRO DO TOURO	ANO NASC	VAR	CAT	CRIADOR	CIA	GPDd			ÍNDICE		ÍNDICE	
								DEP	AC	%	DESMAMA	%	FINAL	%
SAO VALENTIN CREDITOR 1731		O061546	2013	A	PO	1991		6,91	0,12	3	25,59	7	26,56	7
SAUDADE QUARTZO 4270		O064014	2014	M	PO	2021		6,85	0,13	3	55,27	1	52,78	1
BELMUR CLAY B13		IA-41	2006	A	IMP			5,53	0,27	6	2,96	40	11,58	24
SAUDADE STONEGROVE 4154		O062053	2013	M	PO	2021		5,52	0,13	6	43,69	3	40,97	3
SAUDADE S STA CLARA 3928		O061018	2012	M	PO	2021		5,11	0,12	8	-2,03	61	5,47	33
GARUPÁ 7090-G5686 ROTOKAWA		O050231	2005	M	PO	57		4,59	0,23	10	11,71	25	15,25	19
SAUDADE STONEGROVE 3950		O061019	2012	M	PO	2021		4,16	0,14	13	8,39	29	11,52	25
PALMEIRA 1759		O064996	2013	M	PO	1877		3,79	0,22	16	33,56	6	30,15	6
PALMEIRA 1764		O064995	2013	M	PO	1877		3,37	0,20	17	23,74	9	22,57	10
GARUPÁ 7118-G4800		O050252	2005	D	PO	57		2,79	0,29	23	2,49	40	2,19	44
SAUDADE S.KAURIVALE 4386		O064156	2014	M	PO	2021		2,67	0,10	24	16,82	17	15,65	18
SAUDADE SV EFFINGHAM 3816		O061169	2012	M	PO	2021		2,46	0,17	25	5,55	33	6,91	31
GARUPÁ 7412-G5534 BOMBINHA		O053103	2007	A	PO	57		2,11	0,16	27	5,08	35	5,72	32
SAUDADE S KAURIVALE 4094		O061921	2013	M	PO	2021		2,05	0,11	28	20,26	12	18,62	12
SAUDADE AZUL 4152		O062102	2013	M	PO	2021		2,02	0,11	29	9,12	27	8,84	28
VERSO 7090 ROTO 688 DE SANTA ALICE 836		O060685	2012	M	PO	2110		1,79	0,15	31	-0,15	53	2,05	46
SAUDADE S. SANTA CLARA 3618		O058610	2011	M	PO	2021		0,98	0,00	38	-3,7	63	-3,57	63
RODEIO COLORADO A3-534		O030846	1991	A	PO	1907		0,44	0,49	45	1,11	51	2,4	41
SAUDADE S STA CLARA 4732		O65784	2015	M	PO	2021		0,36	0,12	46	-5,67	68	-4,38	67
MIRALES DA GRUTA		C064985	2010	M	PC	8745		0,22	0,08	49	5,58	32	5,33	34

TABELA 15: TOUROS LÍDERES DEVON ORDENADOS POR CONFORMAÇÃO AO SOBREANO

NOME DO TOURO	APELIDO DO TOURO	REGISTRO DO TOURO	ANO NASC	VAR	CAT	CRIADOR	CIA	CSd			ÍNDICE		ÍNDICE	
								DEP	AC	%	DESMAMA	%	FINAL	%
SAUDADE QUARTZO 4270		O064014	2014	M	PO	2021		0,38	0,31	1	55,27	1	52,78	1
SAO VALENTIN PROGRESSION 1626		O058511	2011	A	PO	1991		0,23	0,48	4	17,59	16	16,97	16
SAUDADE STONEGROVE 4154		O062053	2013	M	PO	2021		0,2	0,34	6	43,69	3	40,97	3
PALMEIRA 1759		O064996	2013	M	PO	1877		0,15	0,44	12	33,56	6	30,15	6
GARUPÁ 6142 GRANADA PEDRA		O045056	2002	A	PO	57		0,13	0,52	13	11,92	23	9,09	27
SAUDADE S.KAURIVALE 4386		O064156	2014	M	PO	2021		0,12	0,30	14	16,82	17	15,65	18
SAUDADE QUARTZO 3890		O061135	2012	M	PO	2021		0,12	0,31	15	1,92	47	-0,43	53
PALMEIRA 1764		O064995	2013	M	PO	1877		0,11	0,31	18	23,74	9	22,57	10
SAUDADE S KAURIVALE 4094		O061921	2013	M	PO	2021		0,1	0,30	19	20,26	12	18,62	12
RODEIO COLORADO A3-534		O030846	1991	A	PO	1907		0,08	0,58	23	1,11	51	2,4	41
PALMEIRA RC 639		O040534	1998	A	PO	1877		0,07	0,40	28	-1,1	58	-2,12	58
GARUPÁ 7090-G5686 ROTOKAWA		O050231	2005	M	PO	57		0,07	0,45	29	11,71	25	15,25	19
SAUDADE AZUL 4152		O062102	2013	M	PO	2021		0,06	0,28	30	9,12	27	8,84	28
BELMUR CLAY B13		IA-41	2006	A	IMP			0,06	0,44	31	2,96	40	11,58	24
SAUDADE STONEGROVE 3394		O057815	2010	M	PO	2021		0,06	0,40	32	3,2	38	2,23	43
MALEVO TE DE SÃO LUIZ		O060124	2011	M	PO	2127		0,05	0,44	32	0,38	52	-0,94	55
MIRALES DA GRUTA		C064985	2010	M	PC	8745		0,05	0,00	34	5,58	32	5,33	34
STONEGROVE DE SANTA LÚCIA 2043		O059268	2011	A	PO	17224		0,03	0,27	39	1,72	48	0,98	49
SAUDADE 398		C054281	1997	M	PC	2021		0,01	0,44	43	-1,72	59	-2,77	60
SAO VALENTIN CREDITOR 1731		O061546	2013	A	PO	1991		0,01	0,18	43	25,59	7	26,56	7

TABELA 16: TOUROS LÍDERES DEVON ORDENADOS POR PRECOCIDADE AO SOBREANO

NOME DO TOURO	APELIDO DO TOURO	REGISTRO DO TOURO	ANO NASC	VAR	CAT	CRIADOR	CIA	PSd			ÍNDICE		ÍNDICE	
								DEP	AC	%	DESMAMA	%	FINAL	%
SAUDADE QUARTZO 4270		O064014	2014	M	PO	2021		0,37	0,32	1	55,27	1	52,78	1
SAUDADE STONEGROVE 4154		O062053	2013	M	PO	2021		0,3	0,35	4	43,69	3	40,97	3
PALMEIRA 1759		O064996	2013	M	PO	1877		0,25	0,45	6	33,56	6	30,15	6
SAO VALENTIN PROGRESSION 1626		O058511	2011	A	PO	1991		0,22	0,49	6	17,59	16	16,97	16
CABRESTO DE SANTA TERESA		O017072	1980	A	PO	2023		0,19	0,27	9	1,62	49	-2,1	57
SAUDADE S KAURIVALE 4094		O061921	2013	M	PO	2021		0,19	0,32	10	20,26	12	18,62	12
PALMEIRA 1764		O064995	2013	M	PO	1877		0,17	0,33	14	23,74	9	22,57	10
SAUDADE QUARTZO 3890		O061135	2012	M	PO	2021		0,12	0,32	21	1,92	47	-0,43	53
STONEGROVE DE SANTA LÚCIA 2043		O059268	2011	A	PO	17224		0,11	0,29	24	1,72	48	0,98	49
SAUDADE STONEGROVE 3950		O061019	2012	M	PO	2021		0,11	0,33	25	8,39	29	11,52	25
GARUPÁ 7090-G5686 ROTOKAWA		O050231	2005	M	PO	57		0,11	0,46	26	11,71	25	15,25	19
SAUDADE S.KAURIVALE 4386		O064156	2014	M	PO	2021		0,1	0,32	27	16,82	17	15,65	18
SAUDADE AZUL 4152		O062102	2013	M	PO	2021		0,08	0,30	28	9,12	27	8,84	28
GARUPÁ 7412-G5534 BOMBINHA		O053103	2007	A	PO	57		0,06	0,39	29	5,08	35	5,72	32
BELMUR CLAY B13		IA-41	2006	A	IMP			0,06	0,46	29	2,96	40	11,58	24
MIRALES DA GRUTA		C064985	2010	M	PC	8745		0,06	0,00	30	5,58	32	5,33	34
SAUDADE STONEGROVE 3394		O057815	2010	M	PO	2021		0,06	0,42	31	3,2	38	2,23	43
MALEVO TE DE SÃO LUIZ		O060124	2011	M	PO	2127		0,05	0,46	32	0,38	52	-0,94	55
RODEIO COLORADO A3-534		O030846	1991	A	PO	1907		0,04	0,59	35	1,11	51	2,4	41
GARUPÁ 6142 GRANADA PEDRA		O045056	2002	A	PO	57		0,03	0,52	40	11,92	23	9,09	27

TABELA 17: TOUROS LÍDERES DEVON ORDENADOS POR MUSCULATURA AO SOBREANO

NOME DO TOURO	APELIDO DO TOURO	REGISTRO DO TOURO	ANO NASC	VAR	CAT	CRIADOR	CIA	MSd			ÍNDICE		ÍNDICE	
								DEP	AC	%	DESMAMA	%	FINAL	%
SAUDADE QUARTZO 4270		O064014	2014	M	PO	2021		0,41	0,30	1	55,27	1	52,78	1
PALMEIRA 1759		O064996	2013	M	PO	1877		0,33	0,43	3	33,56	6	30,15	6
SAUDADE STONEGROVE 4154		O062053	2013	M	PO	2021		0,3	0,33	4	43,69	3	40,97	3
CABRESTO DE SANTA TERESA		O017072	1980	A	PO	2023		0,25	0,25	6	1,62	49	-2,1	57
SAO VALENTIN PROGRESSION 1626		O058511	2011	A	PO	1991		0,2	0,48	8	17,59	16	16,97	16
SAUDADE STONEGROVE 3394		O057815	2010	M	PO	2021		0,17	0,40	11	3,2	38	2,23	43
PALMEIRA 1764		O064995	2013	M	PO	1877		0,14	0,31	12	23,74	9	22,57	10
STONEGROVE DE SANTA LÚCIA 2043		O059268	2011	A	PO	17224		0,13	0,27	14	1,72	48	0,98	49
SAUDADE S KAURIVALE 4094		O061921	2013	M	PO	2021		0,13	0,30	16	20,26	12	18,62	12
PALMEIRA RC 639		O040534	1998	A	PO	1877		0,08	0,40	24	-1,1	58	-2,12	58
GARUPÁ 7090-G5686 ROTOKAWA		O050231	2005	M	PO	57		0,08	0,44	25	11,71	25	15,25	19
VERSO 7090 ROTO 688 DE SANTA ALICE 836		O060685	2012	M	PO	2110		0,08	0,30	26	-0,15	53	2,05	46
GARUPÁ 7412-G5534 BOMBINHA		O053103	2007	A	PO	57		0,08	0,38	27	5,08	35	5,72	32
MIRALES DA GRUTA		C064985	2010	M	PC	8745		0,06	0,00	34	5,58	32	5,33	34
BELMUR CLAY B13		IA-41	2006	A	IMP			0,05	0,44	35	2,96	40	11,58	24
RODEIO COLORADO A3-534		O030846	1991	A	PO	1907		0,05	0,58	36	1,11	51	2,4	41
GARUPÁ 6142 GRANADA PEDRA		O045056	2002	A	PO	57		0,05	0,51	37	11,92	23	9,09	27
SAUDADE AZUL 4152		O062102	2013	M	PO	2021		0,04	0,28	38	9,12	27	8,84	28
MALEVO TE DE SÃO LUIZ		O060124	2011	M	PO	2127		0,04	0,44	40	0,38	52	-0,94	55
SAUDADE STONEGROVE 3950		O061019	2012	M	PO	2021		0,02	0,32	47	8,39	29	11,52	25

TABELA 18: TOUROS LÍDERES DEVON ORDENADOS POR TAMANHO AO SOBREANO

NOME DO TOURO	APELIDO DO TOURO	REGISTRO DO TOURO	ANO NASC	VAR	CAT	CRIADOR	CIA	TSd			ÍNDICE		ÍNDICE	
								DEP	AC	%	DESMAMA	%	FINAL	%
PALMEIRA 1759		O064996	2013	M	PO	1877		0,48	0,50	1	33,56	6	30,15	6
PALMEIRA 1764		O064995	2013	M	PO	1877		0,38	0,37	3	23,74	9	22,57	10
SAUDADE STONEGROVE 4154		O062053	2013	M	PO	2021		0,33	0,40	4	43,69	3	40,97	3
SAUDADE QUARTZO 4270		O064014	2014	M	PO	2021		0,29	0,37	5	55,27	1	52,78	1
SAUDADE S.KAURIVALE 4386		O064156	2014	M	PO	2021		0,21	0,37	10	16,82	17	15,65	18
SAO VALENTIN CREDITOR 1731		O061546	2013	A	PO	1991		0,2	0,22	12	25,59	7	26,56	7
SAUDADE QUARTZO 3890		O061135	2012	M	PO	2021		0,14	0,37	18	1,92	47	-0,43	53
SAUDADE S KAURIVALE 4094		O061921	2013	M	PO	2021		0,13	0,37	21	20,26	12	18,62	12
GARUPÁ 6142 GRANADA PEDRA		O045056	2002	A	PO	57		0,13	0,57	23	11,92	23	9,09	27
SAUDADE STONEGROVE 3950		O061019	2012	M	PO	2021		0,11	0,38	24	8,39	29	11,52	25
SAUDADE S STA CLARA 4732		O65784	2015	M	PO	2021		0,09	0,32	27	-5,67	68	-4,38	67
MIRALES DA GRUTA		C064985	2010	M	PC	8745		0,09	0,00	28	5,58	32	5,33	34
RODEIO COLORADO A3-534		O030846	1991	A	PO	1907		0,07	0,64	29	1,11	51	2,4	41
SAUDADE AZUL 4152		O062102	2013	M	PO	2021		0,05	0,35	31	9,12	27	8,84	28
PALMEIRA RC 639		O040534	1998	A	PO	1877		0,05	0,47	32	-1,1	58	-2,12	58
GARUPÁ 7090-G5686 ROTOKAWA		O050231	2005	M	PO	57		0,04	0,51	35	11,71	25	15,25	19
STONEGROVE DE SANTA LÚCIA 2043		O059268	2011	A	PO	17224		0,03	0,33	38	1,72	48	0,98	49
GARUPÁ 7412-G5534 BOMBINHA		O053103	2007	A	PO	57		0,02	0,44	39	5,08	35	5,72	32
VERSO 7090 ROTO 688 DE SANTA ALICE 836		O060685	2012	M	PO	2110		0,02	0,36	41	-0,15	53	2,05	46
SAUDADE STONEGROVE 3394		O057815	2010	M	PO	2021		0,01	0,46	43	3,2	38	2,23	43

TABELA 19: TOUROS LÍDERES DEVON ORDENADOS POR PELAME AO SOBREANO

NOME DO TOURO	APELIDO DO TOURO	REGISTRO DO TOURO	ANO NASC	VAR	CAT	CRIADOR	CIA	PMSd			ÍNDICE		ÍNDICE	
								DEP	AC	%	DESMAMA	%	FINAL	%
PALMEIRA NOYL BOY 558		O037893	1996	A	PO	1877		-0,1	0,31	3	2,03	45	-7,94	73
BELMUR CLAY B13		IA-41	2006	A	IMP			-0,04	0,37	8	2,96	40	11,58	24
PALMEIRA J347		C043839	1990	A	PC	1877		-0,04	0,05	10	-10,02	79	-10,55	80
SAUDADE S.KAURIVALE 4386		O064156	2014	M	PO	2021		-0,03	0,30	12	16,82	17	15,65	18
SAUDADE AZUL 4152		O062102	2013	M	PO	2021		-0,02	0,29	15	9,12	27	8,84	28
PALMEIRA 1759		O064996	2013	M	PO	1877		-0,01	0,29	20	33,56	6	30,15	6
SAUDADE STONEGROVE 4154		O062053	2013	M	PO	2021		0	0,33	23	43,69	3	40,97	3
SAUDADE 398		C054281	1997	M	PC	2021		0	0,10	24	-1,72	59	-2,77	60
MIRALES DA GRUTA		C064985	2010	M	PC	8745		0	0,00	38	5,58	32	5,33	34
SAUDADE S STA CLARA 4732		O65784	2015	M	PO	2021		0	0,22	43	-5,67	68	-4,38	67
RODEIO COLORADO A3-534		O030846	1991	A	PO	1907		0	0,19	45	1,11	51	2,4	41
SAUDADE S KAURIVALE 4066		O061835	2013	M	PO	2021		0,01	0,28	47	-5,91	69	-4,82	68
SAUDADE S STA CLARA 3928		O061018	2012	M	PO	2021		0,02	0,34	60	-2,03	61	5,47	33
GARUPÁ 7412-G5534 BOMBINHA		O053103	2007	A	PO	57		0,02	0,39	62	5,08	35	5,72	32
SAUDADE QUARTZO 3890		O061135	2012	M	PO	2021		0,03	0,33	67	1,92	47	-0,43	53
SAUDADE SV EFFINGHAM 3816		O061169	2012	M	PO	2021		0,03	0,38	69	5,55	33	6,91	31
SAUDADE STONEGROVE 3394		O057815	2010	M	PO	2021		0,03	0,43	69	3,2	38	2,23	43
VASTO QUARTZO DE SANTA ALICE 826		O060717	2012	M	PO	2110	P	0,03	0,46	72	-11,57	83	-14,74	87
SAUDADE QUARTZO 4270		O064014	2014	M	PO	2021		0,03	0,33	74	55,27	1	52,78	1
SAUDADE S KAURIV3486 4824		O66036	2015	M	PO	2021		0,03	0,19	76	-23,77	98	-21,11	93

TABELA 20: TOUROS LÍDERES DEVON ORDENADOS POR PERÍMETRO ESCROTAL

NOME DO TOURO	APELIDO DO TOURO	REGISTRO DO TOURO	ANO NASC	VAR	CAT	CRIADOR	CIA	PEd			ÍNDICE		ÍNDICE	
								DEP	AC	%	DESMAMA	%	FINAL	%
SAO VALENTIN CREDITOR 1731		O061546	2013	A	PO	1991		1,16	0,15	1	25,59	7	26,56	7
SAUDADE QUARTZO 4270		O064014	2014	M	PO	2021		0,96	0,21	3	55,27	1	52,78	1
SAUDADE STONEGROVE 4154		O062053	2013	M	PO	2021		0,84	0,25	4	43,69	3	40,97	3
GARUPÁ 6142 GRANADA PEDRA		O045056	2002	A	PO	57		0,66	0,41	6	11,92	23	9,09	27
PALMEIRA 1764		O064995	2013	M	PO	1877		0,59	0,35	8	23,74	9	22,57	10
SAO VALENTIN PROGRESSION 1626		O058511	2011	A	PO	1991		0,56	0,45	9	17,59	16	16,97	16
SAUDADE S.KAURIVALE 4386		O064156	2014	M	PO	2021		0,54	0,17	10	16,82	17	15,65	18
SAUDADE SV EFFINGHAM 3816		O061169	2012	M	PO	2021		0,42	0,23	16	5,55	33	6,91	31
SAUDADE S KAURIVALE 4094		O061921	2013	M	PO	2021		0,38	0,15	18	20,26	12	18,62	12
MIRALES DA GRUTA		C064985	2010	M	PC	8745		0,34	0,04	21	5,58	32	5,33	34
SAUDADE S KAURIVALE 4066		O061835	2013	M	PO	2021		0,31	0,14	23	-5,91	69	-4,82	68
BELMUR CLAY B13		IA-41	2006	A	IMP			0,24	0,36	28	2,96	40	11,58	24
SAUDADE S KAURIV3486 4824		O66036	2015	M	PO	2021		0,19	0,26	32	-23,77	98	-21,11	93
MALEVO TE DE SÃO LUIZ		O060124	2011	M	PO	2127		0,18	0,40	34	0,38	52	-0,94	55
SAUDADE QUARTZO 3890		O061135	2012	M	PO	2021		0,17	0,14	36	1,92	47	-0,43	53
GARUPÁ 7090-G5686 ROTOKAWA		O050231	2005	M	PO	57		0,11	0,37	43	11,71	25	15,25	19
PALMEIRA 1759		O064996	2013	M	PO	1877		0,08	0,40	47	33,56	6	30,15	6
SAUDADE STONEGROVE 3950		O061019	2012	M	PO	2021		0,05	0,30	52	8,39	29	11,52	25
SAUDADE 398		C054281	1997	M	PC	2021		0,03	0,20	54	-1,72	59	-2,77	60
SAUDADE S STA CLARA 3928		O061018	2012	M	PO	2021		0,01	0,19	57	-2,03	61	5,47	33

CABANHA SANTA LÚCIA

84 anos de dedicação a Raça Devon.

Nosso compromisso é produzir animais funcionais e geneticamente superiores.

Cabanha Santa Lúcia.

Tradição em Genética com Tecnologia e qualidade.

Venda permanente de reprodutores e sêmen.



Rua Buarque de Macedo, 1950

CEP: 95.310-000 André da Rocha/RS

(54) 99972.2512 / (54) 99918.8384 / (54) 3611.1273

www.cabanhasantalucia.com.br



CABANHA SANTA LÚCIA
ANDRÉ DA ROCHA / RS
D E V O N

VACAS LÍDERES

A listagem das Vacas Líderes no PROMEBO®, novidade no Sumário deste ano, é publicada com o objetivo de valorizar os ventres que tenham comprovado destaque através de suas respectivas progênes. Dela constam apenas as melhores vacas em atividade, dentro de todos os rebanhos Devon que participam do programa.

Para constar nessa listagem as fêmeas deverão cumprir os seguintes requisitos:

TABELA 21: VACAS DEVON ORDENADAS PELO ÍNDICE FINAL

NOME DA VACA	REGISTRO	TAT	NASC	CRIADOR	PAI DA VACA		MÃE DA VACA		NF DESM	NF SOBR	PN		GND direto	
					NOME	REGISTRO	NOME	REGISTRO			DEP	%	DEP	%
ESTRELA 1316	O058338	1316	2008	1877	PALMEIRA 737	O42997	ESTRELA MR 662	O40554	5	4			-0,15	51
BELIVA SA 649 DE SANTA ALICE 1059	O064036	1059	2014	2110	SEVERINO DE SANTA ALICE 649	O57236	QUERIDA ROTOKAWA DE SANTA ALICE	O55562	2	1			1,2	28
SAUDADE S. HAITITI 3917	O058620	3917	2011	2021	SAUDADE KAURIVALE HAITITI 2742	O50101	SAUDADE G SERVANT 2473	O43734	3	2	0,05	73	1,47	24
ALPARGATA G7090 DE SANTA ALICE 929	O062212	929	2013	2110	GARUPA 7090-G5686 ROTOKAWA	O50231	RITINHA DE SANTA ALICE 633	O56712	2	1			1,24	27
VALENCIA S ROTO667 DE SANTA ALICE 821	O060725	821	2012	2110	SAUDADE ROTOKAWA 3324	O56069	RAPUNZEL DE SANTA ALICE 637	O56716	2	1			-0,04	49
AZUL 7629 ROTOKAWA 688 GRANADA	O054786	7629	2008	57	ROTKAWA 688	IA-32	AZUL 5665 GRANADA MONUMENTO	O040752	2	1			0,08	46
PELOTA DE SANTA ALICE 585	O053588	585	2007	2110	LIBORIO DE SANTA ALICE 490	O47019	MANILIA DE SANTA ALICE 493	O49507	3	2	0,15	88	-0,03	49
SAUDADE AZUL 4309	O061848	4309	2013	2021	SAUDADE SANTA CLARA 2778	O50136	SAUDADE S SANTA CLARA 3821	O57675	2	1			-0,32	55
TOPECA DE SANTA ALICE 711	O059904	711	2011	2110	GARUPA 7090-G5686 ROTOKAWA	O50231	AZUL 6573 KAURIVALE 11 BOMBINHA	O47064	3	2			1,26	27
ESTRELA 1803	O064971	1803	2013	1877	GARUPA 7118-G4800	O50252	ESTRELA 1279	O58328	3	1			0,12	45
ANDORINHA G7090 DE SANTA ALICE 953	O062163	953	2013	2110	GARUPA 7090-G5686 ROTOKAWA	O50231	OLAYA DE SANTA ALICE	O52487	2	1			0,88	33
SAUDADE S S CARLISLE 4081	O061090	4081	2012	2021	SAUDADE S CARLISLE 3326	O56070	SAUDADE S.SANTA CLARA 3529	O55359	2	1			-0,13	51
ESTRELA 1701	O064567	1701	2012	1877	GARUPA 7118-G4800	O50252	ESTRELA 1199	O63270	3	2			1,05	30

- Vacas em atividade, ou seja, com pelo menos uma cria avaliada nas duas últimas safras.
- Devem apresentar no mínimo 1 produto com avaliação genética completa, na desmama e sobreano.
- Apresentarem Índice Desmama positivo (entre as 50% superiores).
- Estarem classificadas entre as 50% superiores para Índice Final.
- Estarem entre as 60% superiores para os ganhos GD e GS.
- Estarem entre as 70% para os escores C, P e M ao desmame e ao sobreano.

As fêmeas da raça Devon consideradas como realmente superiores na avaliação atualizada, podem ser identificadas nesse Sumário. Aproveite para adicionar em seus rebanhos essa genética diferenciada.

C DESM		P DESM		M DESM		T DESM		PEL DESM		ÍNDICE		GDS		GNS		C SOBR		P SOBR		M SOBR		T SOBR		PEL SOBR		PE		ÍNDICE	
DEP	%	DEP	%	DEP	%	DEP	%	DEP	%	DESM	%	DEP	%	DEP	%	DEP	%	DEP	%	DEP	%	DEP	%	DEP	%	DEP	%	FINAL	%
0,06	17	0,07	18	0,12	6	0	44	0,03	90	5	22	-0,39	52	-0,54	51	0,09	11	0,11	7	0,15	4	0,03	30	0,04	91	-0,21	80	4,16	23
-0,02	55	0,07	17	0,04	23	0,05	23	0,01	63	4,56	24	0,27	34	1,46	31	-0,02	58	0,06	21	0,03	32	0,06	21	0,01	66			3,08	27
0,01	35	-0,03	66	0,01	44	-0,06	70	-0,01	22	1,76	35	1,07	19	2,55	22	0,03	29	-0,02	62	0,03	35	-0,03	59	-0,01	22			2,47	29
0,05	19	0,05	26	-0,01	57	0,01	39	0,02	86	3,3	28	0,51	29	1,76	28	0,05	21	0,05	25	-0,02	64	0	42	0,03	87			2,36	29
-0,01	48	0,03	33	0,04	24	-0,01	48	0	26	0,84	39	-0,34	49	-0,38	49	-0,01	49	0,02	39	0,05	25	-0,01	49	-0,01	25	0,48	4	1,35	34
0,04	24	0	49	0,11	7	0,01	38	-0,01	19	3,11	29	-0,35	50	-0,27	48	0,06	18	-0,01	59	0,12	8	0,02	32	-0,03	12			1,31	34
0	42	0,07	20	0,05	21	-0,04	63	0,03	88	2,07	34	-0,2	45	-0,24	47	0	48	0,05	23	0,06	22	-0,04	61	0,03	89	-0,05	52	1,03	36
-0,03	63	0,09	14	0,03	32	-0,07	74	0	26	0,72	40	0,36	32	0,05	43	-0,02	58	0,07	16	0,03	32	-0,07	73	-0,01	27			0,55	38
0,02	32	0,02	37	-0,02	65	0	43	0,02	81	1,88	35	0,28	33	1,54	30	0,02	36	0,02	41	-0,04	70	0	45	0,02	82			0,46	38
0	44	0,04	30	0,04	25	0,13	8	0,02	82	1,37	37	-0,65	59	-0,52	51	0,02	31	0,07	18	0,04	28	0,14	8			-0,02	45	0,44	39
0,01	38	0	46	0,02	37	-0,02	56	-0,01	19	1,61	36	0,09	37	0,97	35	0,01	41	0	50	0,01	42	-0,03	59	-0,01	20			0,21	40
0,01	35	0,01	42	0,04	26	-0,05	67	-0,02	15	0,34	42	0,08	38	-0,04	45	0,03	28	0,01	44	0,04	29	-0,04	62	-0,02	16			0,05	40
0	45	0,04	30	0	46	0,07	17	-0,02	15	2,33	32	-0,34	50	0,71	37	0,01	40	0,03	32	-0,02	59	0,09	14	-0,02	16			-0,27	42

TABELA 22: TOUROS JOVENS DEVON SUPERIORES PARA ACASALAMENTO

TATUAGEM DO TOURO	AFIXO DO TOURO	CRIADOR	REGISTRO DO TOURO	VAR	APELIDO DO PAI	REGISTRO DO PAI	PN		GND Direto		C DESM		P DESM		M DESM	
							DEP	%	DEP	%	DEP	%	DEP	%	DEP	%
5276	SAUDADE	2021	O70065	M		O064014			8,95	3	0,32	1	0,38	1	0,26	2
2010	DE SANTA ALICE	2110	O69646	M		O062224			11,09	1	0,22	3	0,23	8	0,19	7
5272	SAUDADE	2021	O70003	M		O062053			8,43	4	0,26	1	0,38	1	0,29	2
5314	SAUDADE	2021	O70013	M		O062053			9,25	3	0,24	2	0,29	3	0,3	1
1906	DE SANTA ALICE	2110	O69911	M		O063426			8,6	4	0,17	8	0,34	1	0,2	7
1968	DE SANTA ALICE	2110	O69650	M		O062210			7,66	7	0,19	6	0,25	7	0,23	5
1884	SÃO VALENTIN	1991	O69260	A		O061546			9,51	2	0,17	7	0,12	24	0,16	12
1966	DE SANTA ALICE	2110	O69921	M		O063426			8,35	4	0,2	5	0,27	5	0,19	8
5270	SAUDADE	2021	O70001	M		O062053			7,99	5	0,22	3	0,23	8	0,17	9
399	DE SANTA LÚCIA	2057	O70660	M		O063788			7,18	9	0,21	4	0,24	7	0,17	10
1984	DE SANTA ALICE	2110	O69865	M		O060685			7,49	8	0,07	29	0,12	24	0,2	6
2240	PALMEIRA	1877	O70962	M		O064996			3,86	23	0,25	2	0,35	1	0,29	2
5332	SAUDADE	2021	O70084	M		O064014			8	5	0,23	3	0,13	21	0,21	6
5432	SAUDADE	2021	O70246	M		O062053			9,14	3	0,1	17	0,18	12	0,12	16
1938	DE SANTA ALICE	2110	O69637	M		O062224			9,5	2	0,12	14	0,1	29	0,02	43
5286	SAUDADE	2021	O70009	A		O064156			7,68	7	0,18	6	0,14	20	0,11	20
403	DE SANTA LÚCIA	2057	O69931	M		O063788	0,16	74	6,34	12	0,17	8	0,14	19	0,15	13
2280	PALMEIRA	1877	O70968	M		O064996			6,86	11	0,13	13	0,24	8	0,16	11
2270	PALMEIRA	1877	O70929	D		O060124			3,47	27	0,24	2	0,26	6	0,24	4
2609	DE SANTA LÚCIA	2057	O70679	A		O058511			5,33	16	0,13	13	0,13	22	0,12	17
5294	SAUDADE	2021	O70070	M		O062102			4,64	19	0,08	24	0,15	18	0,08	24
2246	PALMEIRA	1877	O72528	M		O060124			3,22	28	0,19	6	0,13	23	0,16	11
5452	SAUDADE	2021	O70314	M		O064156			4,8	18	0,12	14	0,14	19	0,08	25

Esta listagem de Touros Jovens raça Devon, conta com todos os touros de 2 (dois) anos, ou seja, da geração 2017, entre os **TOP 20% para Índice Final no PROMEBÓ**.

Para qualificar na listagem, por ordem de Índice Final, os touros devem atender os seguintes requisitos:

- Terem Índice Final igual ou superior a 15.0;
- Terem Índice Desmama igual ou superior a 10.0;
- Decas de todas as DEPs integrantes do Índice Final positivas (no máximo 5), somente a de perímetro escrotal igual ou inferior a 6;
- Deca dos Índices Desmame e Final do PAI igual ou inferior a 6;
- Deca dos Índices Desmame e Final da MÃE igual ou inferior a 6.

	Pm DESM		ÍNDICE		GDS		GNS		C SOBR		P SOBR		M SOBR		T SOBR		Pm SOBR		PE		AOL		EGS		EP8		GIM		ÍNDICE		
	DEP	%	DESM	%	DEP	%	DEP	%	DEP	%	DEP	%	DEP	%	DEP	%	DEP	%	DEP	%	DEP	%	DEP	%	DEP	%	DEP	%	DEP	%	FINAL
0	39		41,37	1	4,42	5	13,38	4	0,36	1	0,34	1	0,29	3	0,26	7	0	38	1,36	1									41,26	1	
0,01	60		38,53	2	7,72	1	18,81	1	0,25	3	0,22	8	0,22	7	0,33	2	0,02	61	0,67	6									39,95	1	
-0,01	16		40,09	2	4,03	6	12,47	5	0,27	2	0,34	1	0,32	2	0,34	2	-0,01	17	1,11	2									38,74	2	
-0,01	20		39,51	2	4,42	5	13,67	3	0,24	4	0,27	3	0,34	1	0,21	11	-0,01	21	0,18	32									35,67	2	
0,01	43		35,2	3	4,14	6	12,74	4	0,21	6	0,33	1	0,25	5	0,12	24	0,01	42	1,07	2									35,22	2	
0,02	66		31,91	5	4,72	3	12,38	5	0,23	5	0,22	7	0,26	5	0,23	9	0,02	62	0,32	22									31,03	4	
0,01			30,43	6	4,94	3	14,44	2	0,2	7	0,11	24	0,17	14	0,29	5			1,11	2									30,93	4	
0	34		32,84	4	3,3	12	11,65	7	0,24	4	0,3	2	0,24	6	0,3	3	0	29	0,43	16									30,7	4	
-0,01	18		31,15	5	3,81	8	11,79	6	0,22	5	0,22	8	0,18	11	0,23	10	-0,01	18	0,64	6									29,51	5	
0			29,17	6	2,69	16	9,87	11	0,25	3	0,23	6	0,21	8	0,33	2			0,88	3									28,09	6	
0,13	99		25,6	9	6,73	1	14,22	2	0,11	20	0,12	22	0,24	6	0,18	14	0,15	99	0,13	38									27,94	6	
0,03	81		29,12	7	1,41	31	5,27	26	0,24	4	0,31	1	0,35	1	0,38	1	0,03	74	0,58	8									27,25	7	
0,01	58		29,98	6	3,92	7	11,92	6	0,25	3	0,1	28	0,23	6	0,23	10	0,02	58	0,2	30									27,18	7	
-0,01	14		29,06	7	4,36	5	13,5	3	0,1	22	0,14	18	0,12	20	0,26	6	-0,01	15	0,66	6									26,86	8	
0,01	55		24,9	10	6,16	1	15,66	2	0,14	14	0,11	25	0,02	45	0,17	16	0,01	53	0,49	13									25,94	8	
-0,02	9		25,4	9	3,34	12	11,02	8	0,2	7	0,15	15	0,09	25	0,28	6	-0,02	10	0,56	9									23,8	10	
-0,01			23,7	11	2,54	17	8,88	13	0,2	6	0,16	15	0,17	14	0,28	5			0,57	9									22,56	11	
-0,08	3		27,09	8	2,47	18	9,33	12	0,11	18	0,22	7	0,17	13	0,44	1	-0,09	3	0,02	53									22,54	11	
-0,03	6		24,33	10	0,99	38	4,45	30	0,26	2	0,25	4	0,27	4	0,32	3	-0,04	6	0,23	27									21,79	12	
0,02			19,68	14	2,09	24	7,42	17	0,18	8	0,16	13	0,18	11	0,07	36			0,41	16									19,41	13	
-0,02	9		16,67	18	3,68	9	8,32	15	0,09	25	0,12	23	0,1	24	0,02	46	-0,02	9	0,21	29									17,23	15	
0,08	95		17,14	17	0,68	42	3,9	33	0,23	5	0,12	23	0,16	14	0,07	34	0,09	95	0,78	4									16,47	16	
-0,02	9		17,48	17	2,15	22	6,95	18	0,11	18	0,15	15	0,05	35	0,24	9	-0,02	10	0,06	47									15,13	18	

DEVON SELECT SIRES

DE0111

Dinamite

DINAMITE DA TUPI 111

Reservado grande campeão de Palermo 2019



Pai:
Dinamite Unapproachable de
Santa Lúcia 1855

Mãe: Thor Baron da Tupi 66

PRODUCT OF USA

SELECT SIRES



@selectsiresbr



select.siresdobrasil.7

Rua São Nicolau, 230 - pavilhão 6B | Bairro: Santa Maria Goretti
CEP: 91030-230 | Porto Alegre | RS - Fone: 55 51 3222.9688
selectsires@selectsires.com.br | www.selectsires.com.br

SELECT SIRES DO BRASIL



SEU SUCESSO

DEPENDE DE UMA OPERAÇÃO COM ALTO GRAU DE
EFICIÊNCIA.

VOCÊ DEVE ESPERAR A MESMA PERFORMANCE DE
SEUS EQUIPAMENTOS.



Sistemas de Pesagem, Identificação Eletrônica e Cercas Elétricas

DATAMARS

51 3337 9470 - www.trutest.com.br



(55) 99978 4335
henrique.devon@hotmail.com



DESDE 1951
(55) 99936 1048
www.cabanhasaudade.com.br

CABANHA SEIVAL
VENDA PERMANENTE
DE REPRODUTORES




(55) 3281 4833 | (55) 99972 3379
cabanhaseival@farrapo.com.br



(54) 99972 2512 | (54) 99918 8384
www.cabanhasantalucia.com.br

Estância  Sá Brito



(55) 99976 5992
andregomes1955@gmail.com



A Datamars brand

(51) 3337 9470
www.trutest.com.br



(34) 3319 5400
www.abspecplan.com.br



(55) 3414 0198
www.cortgeneticabrasil.com



www.progen.agr.br
www.altagenetics.com.br



SELECT SIRES DO BRASIL

(51) 3222 9688
www.selectsires.com.br



REGIONAL POR EXCELÊNCIA

www.radiosul.net



www.cumulus.art.br



C.O.R.T.

GENÉTICA BRASIL

LÍDER NACIONAL NA IATF

MATRIZ: Uruguiana-RS - Br 472, Km 581

Cort Genética Brasil

cortgeneticabrasilrs

atendimento@cortgeneticabrasil.com

www.cortgeneticabrasil.com

55 3414-0198 - 3414-0164 (55) 9 9682-9820

FILIAIS:

Cuiabá-MT

(65) 9 9999-2145

Campo Grande-MS

(67) 9 8126-0098

DISTRIBUIDOR:

TECNOFORTE
ESTRUTURAS DE MANEJO PECUÁRIO



DEVON



BORDÔ

HBB PO 67505 **BENEDICTUS NETO 2486**

IA-37 STONEGROVE
HIGH'N MIGHTY

— THORNDALE ASSIRATI EX92
— STONEGROVE FANCIE

BENEDICTUS 1518 MIRTA

— SV 1400 CONSORT 1518
— BENEDICTUS LUANA 1949

- Touro totalmente a campo, utilizado no plantel da Santa Maria;
- Bordô é mocho dominante adaptado, funcional de tamanho moderado, apresenta uma carcaça moderna e bem equilibrada;
- Reprodutor indicado para planteis que desejam introduzir o caráter mocho ou no cruzamento industrial para hibridismo e qualificação da carne.

CHAROLÈS



APOLO

HBB 0112572

SABRITO APOLO SIDNEY DEZOITO

IA-363 - SIDNEY — IGLOO MIC
— FONTAINE

SABRITO FIGURA
INDURIAN JAGUAR

— CEZAR INDURAIN OURO DEZOITO
— SABRITO JAZIDA JAGUAR IDEALISTE

- Apolo foi reservado campeão Júnior na Expointer 2012 e reservado campeão touro jovem na Expointer 2014.

No Promebo com mais de 200 filhos testados é dos touros com os melhores índices de desmama e final. Seus filhos Sabrito AP 3894 e Sabrito AP 4127 conquistaram o prêmio Supremacia Genética do Promebo nos anos de 2016 e 2017. E em 2019 outro filho, Sabrito AP 4285 melhor touro do PAC ABCC Embrapa pecuária Sul, com um Ganho médio diário à campo de 1,557 kg/dia.



Filho

"SáBrito AP 4285", 1º lugar na PAC



ALTA & PROGEN

PARCERIA QUE REVOLUCIONA A PECUÁRIA BRASILEIRA

Uma parceria pautada na eficiência, solidez e credibilidade, proporcionando aos clientes e produtor rural uma robusta segurança quando o assunto é genética!

A Progen Inseminação Artificial está localizada no Rio Grande do Sul e fornece uma genética adaptada, com touros selecionados nos principais sumários de avaliação genética do país.



Rod. RS 630, Km 04 • Caixa Postal 22 • CEP 96450-000 • Dom Pedrito/RS
Fone/Fax: (53) 3243 1199 • www.progen.agr.br • progen@progen.agr.br